

浙江捷昌线性驱动科技股份有限公司

审计报告及财务报表

二〇二三年度

您可使用手机“扫一扫”或进入此码用于证明该审计报告是否由具有执业许可的会计师事务所出具，  
注册会计师行业统一监管平台 (<http://acc.mof.gov.cn>) 进行查验。  
报告编码：沪24UHPU68G7



# 浙江捷昌线性驱动科技股份有限公司

## 审计报告及财务报表

(2023年01月01日至2023年12月31日止)

	目录	页次
一、	审计报告	1-5
二、	财务报表	
	合并资产负债表和母公司资产负债表	1-4
	合并利润表和母公司利润表	5-6
	合并现金流量表和母公司现金流量表	7-8
	合并所有者权益变动表和母公司所有者权益变动表	9-12
	财务报表附注	1-109





## 审计报告

信会师报字[2024]第 ZF10275 号

浙江捷昌线性驱动科技股份有限公司全体股东：

### 一、 审计意见

我们审计了浙江捷昌线性驱动科技股份有限公司（以下简称捷昌驱动）财务报表，包括 2023 年 12 月 31 日的合并及母公司资产负债表，2023 年度的合并及母公司利润表、合并及母公司现金流量表、合并及母公司所有者权益变动表以及相关财务报表附注。

我们认为，后附的财务报表在所有重大方面按照企业会计准则的规定编制，公允反映了捷昌驱动 2023 年 12 月 31 日的合并及母公司财务状况以及 2023 年度的合并及母公司经营成果和现金流量。

### 二、 形成审计意见的基础

我们按照中国注册会计师审计准则的规定执行了审计工作。审计报告的“注册会计师对财务报表审计的责任”部分进一步阐述了我们在这些准则下的责任。按照中国注册会计师职业道德守则，我们独立于捷昌驱动，并履行了职业道德方面的其他责任。我们相信，我们获取的审计证据是充分、适当的，为发表审计意见提供了基础。

### 三、 关键审计事项

关键审计事项是我们根据职业判断，认为对本期财务报表审计最为重要的事项。这些事项的应对以对财务报表整体进行审计并形成审计意见为背景，我们不对这些事项单独发表意见。



我们在审计中识别出的关键审计事项汇总如下：

关键审计事项	该事项在审计中是如何应对的
<p><b>(一) 收入确认</b></p> <p>捷昌驱动主要从事线性驱动系统的研发、生产和销售业务，2023 年度营业收入为 303,399.10 万元。捷昌驱动关于营业收入确认的时点披露情况详见合并报表附注三(二十三)。</p> <p>由于收入是捷昌驱动的关键业绩指标之一，从而存在管理层通过不恰当的收入确认以达到特定目标或预期的固有风险，我们将捷昌驱动收入确认识别为关键审计事项。</p>	<p>针对收入确认，我们实施的主要审计程序如下：</p> <p>1、了解捷昌驱动销售与收款相关内部控制，并对收入确认相关关键控制点执行了控制测试；2、对收入和成本执行分析程序，主要产品本期收入、成本、毛利率与上期比较等分析程序；3、按照抽样原则选择报告期的样本，内销业务检查至销售订单、入账记录及客户签收记录，外销业务检查至销售订单、入账记录、报关单及装箱单等单据；4、从海关部门查询捷昌驱动外销数据，并与账面外销收入核对；5、检查捷昌驱动收入确认是否与披露的会计政策一致；6、对营业收入执行截止测试，确认捷昌驱动的收入确认是否记录在正确的会计期间；7、按照抽样原则选择客户样本，询证报告期内的应收账款余额及销售额。</p>
<p><b>(二) 存货存在性</b></p> <p>如合并报表附注五(八)所述，截止 2023 年 12 月 31 日捷昌驱动存货余额为 75,845.77 万元，占捷昌驱动总资产的比例为 11.31%。捷昌驱动有大量存货结余且需要维持适当水平的存货以满足未来的订单需求。由于存货分布于境内及境外多个业务分部，关于存货的存在性存在重大错报风险，我们已识别捷昌驱动存货的存在性为关键审计事项。</p>	<p>针对存货存在性，我们实施的主要审计程序如下：</p> <p>1、了解捷昌驱动存货管理相关的内部控制，包括采购、仓储管理和销售等，并对存货管理相关关键控制点执行控制测试；2、了解有关存货存放地点的情况，是否存在因仓库变动而未将存货纳入盘点范围的情况发生；3、在存货盘点现场实施监盘，评价管理层用以记录和控制存货盘点结果的指令和程序并观察管理层制定的盘点程序的执行情况，检查存货并执行抽盘。</p>
<p><b>(三) 商誉减值</b></p> <p>商誉减值的会计政策详情及分析详见合并财务报表附注五(十七)所述。</p> <p>截止 2023 年 12 月 31 日，捷昌驱动合并财务报表中商誉的账面余额为人民币 22,623.87 万元，占捷昌驱动总资产的比例为 3.37%。上述商誉是捷昌驱动因收购 Logic Endeavor Group GmbH 形成的。</p> <p>由于商誉对合并财务报表的重要性，同时在确定是否应计提减值时涉及重大的管理层判断和估计，特别在预测未来现金流量方面包括对预测收入、长期平均增长率和利润率以及确定恰当的折现率所作的假设，这些关键假设具有固有不确定性且可能受到管理层偏向的影响。因此，我们将评估合并财务报表中商誉的减值识别为关键审计事项。</p>	<p>针对商誉的减值测试，我们实施的主要审计程序如下：</p> <p>1、基于我们对捷昌驱动业务的了解和企业会计准则的规定，评价管理层对各资产及资产组的识别以及如何将商誉和其他资产分配至各资产组；2、利用捷昌驱动聘请的资产评估师的工作，基于企业会计准则的要求，评价预计未来现金流量现值时采用的方法和假设；3、通过将关键参数，包括预测收入、长期平均增长率及利润率与相关子公司的过往业绩、董事会批准的财务预算、行业研究报告等进行比较，复核管理层在预计未来现金流量现值时采用的假设和关键判断；4、基于同行业可比公司的市场数据重新计算折现率，并将我们的计算结果与管理层计算预计未来现金流量现值时采用的折现率进行比较，以评价其计算预计未来现金流量现值时采用的折现率。</p>



#### 四、 其他信息

捷昌驱动管理层（以下简称管理层）对其他信息负责。其他信息包括捷昌驱动 2023 年年度报告中涵盖的信息，但不包括财务报表和我们的审计报告。

我们对财务报表发表的审计意见不涵盖其他信息，我们也不对其他信息发表任何形式的鉴证结论。

结合我们对财务报表的审计，我们的责任是阅读其他信息，在此过程中，考虑其他信息是否与财务报表或我们在审计过程中了解到的情况存在重大不一致或者似乎存在重大错报。

基于我们已执行的工作，如果我们确定其他信息存在重大错报，我们应当报告该事实。在这方面，我们无任何事项需要报告。

#### 五、 管理层和治理层对财务报表的责任

管理层负责按照企业会计准则的规定编制财务报表，使其实现公允反映，并设计、执行和维护必要的内部控制，以使财务报表不存在由于舞弊或错误导致的重大错报。

在编制财务报表时，管理层负责评估捷昌驱动的持续经营能力，披露与持续经营相关的事项（如适用），并运用持续经营假设，除非计划进行清算、终止运营或别无其他现实的选择。

治理层负责监督捷昌驱动的财务报告过程。

#### 六、 注册会计师对财务报表审计的责任

我们的目标是对财务报表整体是否不存在由于舞弊或错误导致的重大错报获取合理保证，并出具包含审计意见的审计报告。合理保证是高水平的保证，但并不能保证按照审计准则执行的审计在某一重大错报存在时总能发现。错报可能由于舞弊或错误导致，如果合理预期错报单独或汇总起来可能影响财务报表使用者依据财务报表作出的经济决策，则通常认为错报是重大的。



在按照审计准则执行审计工作的过程中，我们运用职业判断，并保持职业怀疑。同时，我们也执行以下工作：

（一）识别和评估由于舞弊或错误导致的财务报表重大错报风险，设计和实施审计程序以应对这些风险，并获取充分、适当的审计证据，作为发表审计意见的基础。由于舞弊可能涉及串通、伪造、故意遗漏、虚假陈述或凌驾于内部控制之上，未能发现由于舞弊导致的重大错报的风险高于未能发现由于错误导致的重大错报的风险。

（二）了解与审计相关的内部控制，以设计恰当的审计程序。

（三）评价管理层选用会计政策的恰当性和作出会计估计及相关披露的合理性。

（四）对管理层使用持续经营假设的恰当性得出结论。同时，根据获取的审计证据，就可能对捷昌驱动持续经营能力产生重大疑虑的事项或情况是否存在重大不确定性得出结论。如果我们得出结论认为存在重大不确定性，审计准则要求我们在审计报告中提请报表使用者注意财务报表中的相关披露；如果披露不充分，我们应当发表非无保留意见。我们的结论基于截至审计报告日可获得的信息。然而，未来的事项或情况可能导致捷昌驱动不能持续经营。

（五）评价财务报表的总体列报（包括披露）、结构和内容，并评价财务报表是否公允反映相关交易和事项。

（六）就捷昌驱动中实体或业务活动的财务信息获取充分、适当的审计证据，以对合并财务报表发表审计意见。我们负责指导、监督和执行集团审计，并对审计意见承担全部责任。

我们与治理层就计划的审计范围、时间安排和重大审计发现等事项进行沟通，包括沟通我们在审计中识别出的值得关注的内部控制缺陷。

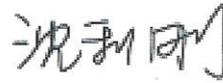
我们还就已遵守与独立性相关的职业道德要求向治理层提供声明，并与治理层沟通可能被合理认为影响我们独立性的所有关系和其他事项，以及相关的防范措施（如适用）。



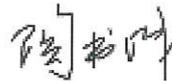
从与治理层沟通过的事项中，我们确定哪些事项对本期财务报表审计最为重要，因而构成关键审计事项。我们在审计报告中描述这些事项，除非法律法规禁止公开披露这些事项，或在极少数情形下，如果合理预期在审计报告中沟通某事项造成的负面后果超过在公众利益方面产生的益处，我们确定不应在审计报告中沟通该事项。



中国注册会计师：沈利刚  
(项目合伙人)



中国注册会计师：陶书成



中国·上海

二〇二四年四月二十二日



浙江捷昌线性驱动科技股份有限公司  
合并资产负债表  
2023年12月31日  
(除特别注明外, 金额单位均为人民币元)

资产	附注五	期末余额	上年年末余额
流动资产:			
货币资金	(一)	2,117,273,442.95	2,484,409,541.42
结算备付金			
拆出资金			
交易性金融资产	(二)	8,863,781.75	1,514,699.38
衍生金融资产			
应收票据	(三)	34,602,005.72	1,230,000.00
应收账款	(四)	452,665,769.06	408,203,371.84
应收款项融资	(五)	19,095,661.03	1,000,000.00
预付款项	(六)	13,181,714.94	10,621,557.24
应收保费			
应收分保账款			
应收分保合同准备金			
其他应收款	(七)	36,981,955.47	38,152,669.98
买入返售金融资产			
存货	(八)	740,332,938.84	802,703,333.12
合同资产	(九)	22,723,611.26	
持有待售资产			
一年内到期的非流动资产	(十)	834,795,277.56	
其他流动资产	(十一)	57,682,455.88	78,236,437.02
流动资产合计		4,338,198,614.46	3,826,071,610.00
非流动资产:			
发放贷款和垫款			
债权投资			
其他债权投资			
长期应收款			
长期股权投资			
其他权益工具投资			
其他非流动金融资产	(十二)	10,000,000.00	10,000,000.00
投资性房地产			
固定资产	(十三)	1,584,078,625.97	1,421,130,444.08
在建工程	(十四)	59,542,986.46	181,004,959.03
生产性生物资产			
油气资产			
使用权资产	(十五)	37,281,458.97	46,593,915.45
无形资产	(十六)	216,352,870.67	239,547,143.18
开发支出			
商誉	(十七)	135,489,384.47	213,679,201.88
长期待摊费用	(十八)	7,995,226.09	6,353,256.79
递延所得税资产	(十九)	96,699,009.06	72,804,841.27
其他非流动资产	(二十)	222,658,509.25	843,522,255.97
非流动资产合计		2,370,098,070.94	3,034,636,017.65
资产总计		6,708,296,685.40	6,860,707,627.65

后附财务报表附注为财务报表的组成部分。

公司负责人:

胡仁昌  
胡仁昌印

主管会计工作负责人:

强房宏  
强房宏印

会计机构负责人:

强房宏印



浙江捷昌线性驱动科技股份有限公司  
合并资产负债表(续)  
2023年12月31日  
(除特别注明外, 金额单位均为人民币元)

负债和所有者权益	附注五	期末余额	上年年末余额
流动负债:			
短期借款	(二十二)	949,127,846.57	1,251,338,866.25
向中央银行借款			
拆入资金			
交易性金融负债	(二十三)	4,495,850.00	2,340,600.00
衍生金融负债			
应付票据	(三十四)	207,396,701.37	146,343,414.29
应付账款	(三十五)	448,796,035.41	431,491,303.54
预收款项			
合同负债	(二十六)	33,867,001.41	35,905,275.62
卖出回购金融资产款			
吸收存款及同业存放			
代理买卖证券款			
代理承销证券款			
应付职工薪酬	(二十七)	101,577,908.11	89,417,523.89
应交税费	(二十八)	58,610,755.52	37,975,600.18
其他应付款	(二十九)	52,113,096.33	63,941,539.34
应付手续费及佣金			
应付分保账款			
持有待售负债			
一年内到期的非流动负债	(三十)	381,650,045.08	156,968,494.87
其他流动负债	(三十一)	16,643,296.50	1,128,157.51
<b>流动负债合计</b>		<b>2,254,278,536.30</b>	<b>2,216,850,775.49</b>
非流动负债:			
保险合同准备金			
长期借款	(三十二)	201,103,726.22	530,127,464.05
应付债券			
其中: 优先股			
永续债			
租赁负债	(三十三)	32,251,092.16	39,927,591.72
长期应付款			
长期应付职工薪酬			
预计负债	(三十四)	26,687,996.45	25,474,858.35
递延收益	(三十五)	46,056,605.71	32,558,747.70
递延所得税负债	(十九)	19,186,328.59	43,712,878.97
其他非流动负债			
<b>非流动负债合计</b>		<b>325,285,749.13</b>	<b>671,801,540.79</b>
<b>负债合计</b>		<b>2,579,564,285.43</b>	<b>2,888,652,316.28</b>
所有者权益:			
股本	(三十六)	384,595,355.00	384,226,985.00
其他权益工具			
其中: 优先股			
永续债			
资本公积	(三十七)	2,288,330,698.53	2,288,014,052.02
减: 库存股	(三十八)	36,088,915.40	51,569,889.27
其他综合收益	(三十九)	-25,896,923.70	-60,939,581.71
专项储备			
盈余公积	(四十)	192,297,677.50	161,556,882.78
一般风险准备			
未分配利润	(四十一)	1,327,371,278.78	1,252,154,167.06
归属于母公司所有者权益合计		4,130,609,170.71	3,973,442,615.88
少数股东权益		-1,876,770.74	-1,387,304.51
<b>所有者权益合计</b>		<b>4,128,732,399.97</b>	<b>3,972,055,311.37</b>
<b>负债和所有者权益总计</b>		<b>6,708,296,685.40</b>	<b>6,860,707,627.65</b>

后附财务报表附注为财务报表的组成部分。

公司负责人

主管会计工作负责人:

会计机构负责人:

胡仁  
昌印

报表 第 2 页

强房  
宏印


强房  
宏印



浙江捷昌线性驱动科技股份有限公司  
 母公司资产负债表  
 2023年12月31日  
 (除特别注明外, 金额单位均为人民币元)

资产	附注十七	期末余额	上年年末余额
流动资产:			
货币资金		1,364,180,723.24	1,783,212,455.99
交易性金融资产			
衍生金融资产			
应收票据		191,632,380.72	430,030,000.00
应收账款	(一)	796,684,862.94	604,465,738.35
应收款项融资		18,495,661.03	1,000,000.00
预付款项		8,938,091.97	7,563,188.66
其他应收款	(二)	395,332,330.58	319,205,771.31
存货		209,524,072.86	204,475,769.08
合同资产		22,723,611.26	
持有待售资产			
一年内到期的非流动资产		834,795,277.56	
其他流动资产		40,441,205.48	49,212,742.75
流动资产合计		3,882,748,217.64	3,399,165,666.14
非流动资产:			
债权投资			
其他债权投资			
长期应收款			
长期股权投资	(三)	1,183,378,511.52	983,043,359.64
其他权益工具投资			
其他非流动金融资产		10,000,000.00	10,000,000.00
投资性房地产			
固定资产		621,756,398.42	501,022,756.76
在建工程		19,477,565.44	107,663,237.89
生产性生物资产			
油气资产			
使用权资产		2,264,381.16	1,103,322.60
无形资产		70,071,456.01	74,149,759.28
开发支出			
商誉			
长期待摊费用		2,050,631.47	2,403,924.27
递延所得税资产		11,042,515.39	15,413,654.84
其他非流动资产		211,415,333.49	841,189,539.78
非流动资产合计		2,131,456,792.90	2,535,989,555.06
资产总计		6,014,205,010.54	5,935,155,221.20

后附财务报表附注为财务报表的组成部分。

公司负责人:  主管会计工作负责人: 

会计机构负责人: 



浙江捷昌线性驱动科技股份有限公司  
母公司资产负债表（续）  
2023年12月31日  
（除特别注明外，金额单位均为人民币元）

负债和所有者权益	附注十七	期末余额	上年年末余额
<b>流动负债：</b>			
短期借款		701,099,408.31	777,097,214.18
交易性金融负债			
衍生金融负债			
应付票据		290,560,397.90	451,630,605.40
应付账款		252,016,222.70	172,987,269.29
预收款项			
合同负债		16,077,940.97	14,131,751.25
应付职工薪酬		53,771,524.93	46,218,258.95
应交税费		27,525,909.71	10,144,690.82
其他应付款		464,689,103.74	601,399,373.98
持有待售负债			
一年内到期的非流动负债		2,608,903.61	4,171,370.95
其他流动负债		12,589,794.58	971,814.51
<b>流动负债合计</b>		<b>1,820,939,206.45</b>	<b>2,078,752,349.33</b>
<b>非流动负债：</b>			
长期借款		100,000,000.00	
应付债券			
其中：优先股			
永续债			
租赁负债		1,155,477.55	
长期应付款			
长期应付职工薪酬			
预计负债			
递延收益		31,250,639.12	24,459,280.40
递延所得税负债			2,145,662.56
其他非流动负债			
<b>非流动负债合计</b>		<b>132,406,116.67</b>	<b>26,604,942.96</b>
<b>负债合计</b>		<b>1,953,345,323.12</b>	<b>2,105,357,292.29</b>
<b>所有者权益：</b>			
股本		384,595,355.00	384,226,985.00
其他权益工具			
其中：优先股			
永续债			
资本公积		2,286,776,077.16	2,286,462,834.80
减：库存股		36,088,915.40	51,569,889.27
其他综合收益			
专项储备			
盈余公积		192,297,677.50	161,556,882.78
未分配利润		1,233,279,493.16	1,049,121,115.60
<b>所有者权益合计</b>		<b>4,060,859,687.42</b>	<b>3,829,797,928.91</b>
<b>负债和所有者权益总计</b>		<b>6,014,205,010.54</b>	<b>5,935,155,221.20</b>

后附财务报表附注为财务报表的组成部分。

公司负责人：

主管会计工作负责人：

会计机构负责人：



浙江捷昌线性驱动科技股份有限公司  
合并利润表  
2023年度  
(除特别注明外, 金额单位均为人民币元)

项目	附注五	本期金额	上期金额
一、营业总收入			
其中: 营业收入		3,033,991,040.54	3,006,591,845.65
利息收入	(四十二)	3,033,991,040.54	3,006,591,845.65
已赚保费			
手续费及佣金收入			
二、营业总成本			
其中: 营业成本		2,772,794,033.75	2,690,124,185.86
利息支出	(四十二)	2,149,295,161.37	2,198,366,537.33
手续费及佣金支出			
退保金			
赔付支出净额			
提取保险责任准备金净额			
保单红利支出			
分保费用			
税金及附加	(四十三)	19,340,716.26	14,042,275.66
销售费用	(四十四)	173,397,488.30	157,204,122.79
管理费用	(四十五)	222,735,335.17	199,588,036.28
研发费用	(四十六)	208,188,646.15	224,468,171.25
财务费用	(四十七)	-163,313.50	-103,544,957.45
其中: 利息费用		47,157,778.73	40,454,715.67
利息收入		59,750,682.67	60,893,855.32
加: 其他收益	(四十八)	53,635,435.27	45,614,952.97
投资收益(损失以“-”号填列)	(四十九)	8,841,877.09	21,317,127.29
其中: 对联营企业和合营企业的投资收益			
以摊余成本计量的金融资产终止确认收益			
汇兑收益(损失以“-”号填列)			
净敞口套期收益(损失以“-”号填列)			
公允价值变动收益(损失以“-”号填列)	(五十)	5,312,094.08	-2,340,600.00
信用减值损失(损失以“-”号填列)	(五十一)	-2,628,660.04	-2,518,449.52
资产减值损失(损失以“-”号填列)	(五十二)	-104,985,476.61	-8,066,756.76
资产处置收益(损失以“-”号填列)	(五十三)	-1,295,401.67	-4,539,927.35
三、营业利润(亏损以“-”号填列)		220,076,874.91	365,934,006.42
加: 营业外收入	(五十四)	2,445,279.84	1,141,731.51
减: 营业外支出	(五十五)	3,229,347.23	2,090,890.93
四、利润总额(亏损总额以“-”号填列)		219,292,807.52	364,984,847.00
减: 所得税费用	(五十六)	14,821,077.91	40,963,872.25
五、净利润(净亏损以“-”号填列)		204,471,729.61	324,020,974.75
(一) 按经营持续性分类			
1. 持续经营净利润(净亏损以“-”号填列)		204,471,729.61	324,020,974.75
2. 终止经营净利润(净亏损以“-”号填列)			
(二) 按所有权归属分类			
1. 归属于母公司股东的净利润(净亏损以“-”号填列)		205,962,500.74	327,751,652.94
2. 少数股东损益(净亏损以“-”号填列)		-1,490,771.13	-3,730,678.19
六、其他综合收益的税后净额		35,042,658.01	-4,188,189.38
归属于母公司所有者的其他综合收益的税后净额		35,042,658.01	-4,186,939.44
(一) 不能重分类进损益的其他综合收益			
1. 重新计量设定受益计划变动额			
2. 权益法下不能转损益的其他综合收益			
3. 其他权益工具投资公允价值变动			
4. 企业自身信用风险公允价值变动			
(二) 将重分类进损益的其他综合收益		35,042,658.01	-4,186,939.44
1. 权益法下可转损益的其他综合收益			
2. 其他债权投资公允价值变动			
3. 金融资产重分类计入其他综合收益的金额			
4. 其他债权投资信用减值准备			
5. 现金流量套期储备			
6. 外币财务报表折算差额			
7. 其他		35,042,658.01	-4,186,939.44
归属于少数股东的其他综合收益的税后净额			
七、综合收益总额		239,514,387.62	319,832,785.37
归属于母公司所有者的综合收益总额		241,005,158.75	323,564,713.50
归属于少数股东的综合收益总额		-1,490,771.13	-3,731,928.13
八、每股收益:			
(一) 基本每股收益(元/股)	(五十七)	0.54	0.86
(二) 稀释每股收益(元/股)	(五十七)	0.54	0.86

后附财务报表附注为财务报表的组成部分。

公司负责人:

胡仁昌  
昌胡  
印仁

主管会计工作负责人:

强房  
印宏

会计机构负责人:


强房  
印宏



浙江捷昌线性驱动科技股份有限公司  
 母公司利润表  
 2023 年度  
 (除特别注明外, 金额单位均为人民币元)

项目	附注十七	本期金额	上期金额
一、营业收入	(四)	2,077,318,118.18	1,938,491,251.99
减：营业成本	(四)	1,569,729,467.52	1,574,423,030.47
税金及附加		12,546,111.87	8,035,610.19
销售费用		56,491,450.74	51,901,865.59
管理费用		70,708,305.83	62,819,237.21
研发费用		92,679,572.79	111,484,772.49
财务费用		-29,787,705.31	-29,921,533.15
其中：利息费用		24,465,902.97	30,230,099.13
利息收入		54,586,895.96	60,040,931.75
加：其他收益		33,595,423.09	21,783,404.91
投资收益（损失以“-”号填列）	(五)	29,732,866.08	29,235,093.29
其中：对联营企业和合营企业的投资收益			
以摊余成本计量的金融资产终止确认收益			
净敞口套期收益（损失以“-”号填列）			
公允价值变动收益（损失以“-”号填列）			
信用减值损失（损失以“-”号填列）		-610,643.65	8,224,244.22
资产减值损失（损失以“-”号填列）		-1,167,742.43	-2,043,322.98
资产处置收益（损失以“-”号填列）		979,737.69	174,822.98
二、营业利润（亏损以“-”号填列）		367,480,555.52	217,122,511.61
加：营业外收入		497,403.20	391,649.10
减：营业外支出		258,789.47	2,063,271.34
三、利润总额（亏损总额以“-”号填列）		367,719,169.25	215,450,889.37
减：所得税费用		52,815,402.67	19,724,120.82
四、净利润（净亏损以“-”号填列）		314,903,766.58	195,726,768.55
（一）持续经营净利润（净亏损以“-”号填列）		314,903,766.58	195,726,768.55
（二）终止经营净利润（净亏损以“-”号填列）			
五、其他综合收益的税后净额			
（一）不能重分类进损益的其他综合收益			
1. 重新计量设定受益计划变动额			
2. 权益法下不能转损益的其他综合收益			
3. 其他权益工具投资公允价值变动			
4. 企业自身信用风险公允价值变动			
（二）将重分类进损益的其他综合收益			
1. 权益法下可转损益的其他综合收益			
2. 其他债权投资公允价值变动			
3. 金融资产重分类计入其他综合收益的金额			
4. 其他债权投资信用减值准备			
5. 现金流量套期储备			
6. 外币财务报表折算差额			
7. 其他			
六、综合收益总额		314,903,766.58	195,726,768.55

后附财务报表附注为财务报表的组成部分。

公司负责人： 

主管会计工作负责人： 

会计机构负责人： 



浙江捷昌线性驱动科技股份有限公司  
合并现金流量表  
2023年度  
(除特别注明外, 金额单位均为人民币元)

项目	附注五	本期金额	上期金额
<b>一、经营活动产生的现金流量</b>			
销售商品、提供劳务收到的现金			
客户存款和同业存放款项净增加额		3,039,785,340.39	3,289,539,709.60
向中央银行借款净增加额			
向其他金融机构拆入资金净增加额			
收到原保险合同保费取得的现金			
收到再保业务现金净额			
保户储金及投资款净增加额			
收取利息、手续费及佣金的现金			
拆入资金净增加额			
回购业务资金净增加额			
代理买卖证券收到的现金净额			
收到的税费返还		143,570,701.77	125,587,731.99
收到其他与经营活动有关的现金	(五十八)	139,415,580.43	134,299,563.90
经营活动现金流入小计		3,322,771,622.59	3,549,427,005.49
购买商品、接受劳务支付的现金		1,626,169,998.32	2,281,870,561.80
客户贷款及垫款净增加额			
存放中央银行和同业款项净增加额			
支付原保险合同赔付款项的现金			
拆出资金净增加额			
支付利息、手续费及佣金的现金			
支付保单红利的现金			
支付给职工以及为职工支付的现金		654,995,273.87	589,331,633.20
支付的各项税费		129,768,937.08	133,484,108.65
支付其他与经营活动有关的现金	(五十八)	236,377,103.92	225,327,867.63
经营活动现金流出小计		2,647,311,313.19	3,230,014,171.28
<b>经营活动产生的现金流量净额</b>		<b>675,460,309.40</b>	<b>319,412,834.21</b>
<b>二、投资活动产生的现金流量</b>			
收回投资收到的现金		70,000,000.00	71,222,520.74
取得投资收益收到的现金		3,712,500.09	938,501.23
处置固定资产、无形资产和其他长期资产收回的现金净额		11,203,733.85	10,421,319.17
收到其他与投资活动有关的现金	(五十八)	770,000,000.00	78,018,592.38
投资活动现金流入小计		854,916,233.94	160,600,933.52
购建固定资产、无形资产和其他长期资产支付的现金		269,807,350.10	412,201,238.17
投资支付的现金		270,890,988.99	58,722,344.22
质押贷款净增加额			
取得子公司及其他营业单位支付的现金净额			
支付其他与投资活动有关的现金			
投资活动现金流出小计		540,698,339.09	470,923,582.39
<b>投资活动产生的现金流量净额</b>		<b>314,217,894.85</b>	<b>-310,322,648.87</b>
<b>三、筹资活动产生的现金流量</b>			
吸收投资收到的现金		6,709,500.19	36,950,868.47
其中：子公司吸收少数股东投资收到的现金		1,000,000.00	
取得借款收到的现金		1,087,650,477.65	1,305,938,901.37
收到其他与筹资活动有关的现金			
筹资活动现金流入小计		1,094,359,977.84	1,342,889,769.84
偿还债务支付的现金		1,516,954,288.07	925,326,270.10
分配股利、利润或偿付利息支付的现金		141,163,703.61	115,387,445.40
其中：子公司支付给少数股东的股利、利润			
支付其他与筹资活动有关的现金	(五十八)	11,413,233.08	10,542,706.52
筹资活动现金流出小计		1,669,531,224.76	1,051,256,422.02
<b>筹资活动产生的现金流量净额</b>		<b>-575,171,246.92</b>	<b>291,633,347.82</b>
<b>四、汇率变动对现金及现金等价物的影响</b>		<b>12,499,466.20</b>	<b>-34,588,118.57</b>
<b>五、现金及现金等价物净增加额</b>		<b>427,006,423.53</b>	<b>266,135,414.59</b>
加：期初现金及现金等价物余额		1,639,600,613.16	1,373,465,198.57
<b>六、期末现金及现金等价物余额</b>		<b>2,066,607,036.69</b>	<b>1,639,600,613.16</b>

后附财务报表附注为财务报表的组成部分。

公司负责人：胡仁昌 主管会计工作负责人：强宏印

会计机构负责人：强宏印

胡仁昌  
印

强宏印  
印

强宏印  
印



浙江捷昌线性驱动科技股份有限公司  
 母公司现金流量表  
 2023年度  
 (除特别注明外, 金额单位均为人民币元)

项目	本期金额	上期金额
<b>一、经营活动产生的现金流量</b>		
销售商品、提供劳务收到的现金	2,272,523,929.01	2,057,595,524.81
收到的税费返还	11,779,525.12	9,436,372.77
收到其他与经营活动有关的现金	96,799,413.85	102,342,791.79
经营活动现金流入小计	2,381,102,867.98	2,169,374,689.37
购买商品、接受劳务支付的现金	1,568,108,289.79	1,479,109,211.35
支付给职工以及为职工支付的现金	228,482,010.61	209,400,597.16
支付的各项税费	78,812,060.44	43,286,306.46
支付其他与经营活动有关的现金	98,806,540.87	94,221,879.22
经营活动现金流出小计	1,974,208,901.71	1,826,017,994.19
<b>经营活动产生的现金流量净额</b>	<b>406,893,966.27</b>	<b>343,356,695.18</b>
<b>二、投资活动产生的现金流量</b>		
收回投资收到的现金	70,000,000.00	71,222,520.74
取得投资收益收到的现金	3,712,500.09	938,501.23
处置固定资产、无形资产和其他长期资产收回的现金净额	3,436,785.86	1,102,883.35
处置子公司及其他营业单位收到的现金净额		
收到其他与投资活动有关的现金	791,198,966.15	86,448,396.25
投资活动现金流入小计	868,348,252.10	159,712,301.57
购建固定资产、无形资产和其他长期资产支付的现金	140,863,459.42	175,165,405.93
投资支付的现金	451,346,203.39	318,980,252.50
取得子公司及其他营业单位支付的现金净额		
支付其他与投资活动有关的现金	86,993,845.12	248,202,156.31
投资活动现金流出小计	679,203,507.93	742,347,814.74
<b>投资活动产生的现金流量净额</b>	<b>189,144,744.17</b>	<b>-582,635,513.17</b>
<b>三、筹资活动产生的现金流量</b>		
吸收投资收到的现金	5,709,500.19	36,950,868.47
取得借款收到的现金	862,094,281.66	814,317,214.18
收到其他与筹资活动有关的现金	76,061,952.76	357,960,054.15
筹资活动现金流入小计	943,865,734.61	1,209,228,136.80
偿还债务支付的现金	841,500,000.00	548,720,000.00
分配股利、利润或偿付利息支付的现金	122,537,461.52	114,312,101.58
支付其他与筹资活动有关的现金	197,033,242.37	210,246,705.71
筹资活动现金流出小计	1,161,070,703.89	873,278,807.29
<b>筹资活动产生的现金流量净额</b>	<b>-217,204,969.28</b>	<b>335,949,329.51</b>
<b>四、汇率变动对现金及现金等价物的影响</b>		
<b>五、现金及现金等价物净增加额</b>	<b>378,833,741.16</b>	<b>96,670,511.52</b>
加: 期初现金及现金等价物余额	970,707,274.28	874,036,762.76
<b>六、期末现金及现金等价物余额</b>	<b>1,349,541,015.44</b>	<b>970,707,274.28</b>

后附财务报表附注为财务报表的组成部分。

公司负责人:

胡仁昌  


主管会计工作负责人:

强房宏  


会计机构负责人:

强房宏  




浙江捷昌线性驱动科技股份有限公司  
合并所有者权益变动表  
2023年度  
(除特别注明外, 金额单位均为人民币元)



项目	归属于母公司所有者权益											小计	少数股东权益	所有者权益合计
	股本		其他权益工具		资本公积	减: 库存股	其他综合收益	专项储备	盈余公积	一般风险准备	未分配利润			
	优先股	永续债	其他											
一、上年年末余额	384,226,985.00				2,288,014,052.02	51,569,889.27	-60,939,581.71		161,556,882.78		1,252,154,167.06	3,973,442,615.88	-1,387,304.51	3,972,055,311.37
加: 会计政策变更														
前期差错更正														
同一控制下企业合并														
其他														
二、本年年初余额	384,226,985.00				2,288,014,052.02	51,569,889.27	-60,939,581.71		161,556,882.78		1,252,154,167.06	3,973,442,615.88	-1,387,304.51	3,972,055,311.37
三、本期增减变动金额(减少以“-”号填列)	368,370.00				316,646.51	-15,480,973.87	35,042,658.01		30,740,794.72		75,217,111.72	157,166,554.83	-489,466.23	156,677,088.60
(一) 综合收益总额							35,042,658.01				205,962,500.74	241,005,158.75	-1,489,466.23	239,515,692.52
(二) 所有者投入和减少资本	368,370.00				316,646.51	-15,480,973.87						16,165,990.38	1,000,000.00	17,165,990.38
1. 所有者投入的普通股	368,370.00				3,848,982.33	4,217,352.33							1,000,000.00	1,000,000.00
2. 其他权益工具持有者投入资本														
3. 股份支付计入所有者权益的金额														
4. 其他					-3,532,335.82	-19,698,326.20								
(三) 利润分配														
1. 提取盈余公积														
2. 提取一般风险准备														
3. 对股东的分配														
4. 其他														
(四) 所有者权益内部结转														
1. 资本公积转增股本														
2. 盈余公积转增股本														
3. 盈余公积弥补亏损														
4. 设定受益计划变动额结转留存收益														
5. 其他综合收益结转留存收益														
6. 其他														
(五) 专项储备														
1. 本期提取														
2. 本期使用														
(六) 其他														
四、本期末余额	384,595,355.00				2,288,330,698.53	36,088,915.40	-25,896,923.70		192,297,677.50		1,327,371,278.78	4,130,609,170.71	-1,876,770.74	4,128,732,399.97

立信会计师事务所

强宏印

强宏印

后附财务报表附注为财务报表的组成部分。

公司负责人:

主管会计工作负责人:

会计机构负责人:

胡朝仁





浙江捷昌线性驱动科技股份有限公司  
母公司所有者权益变动表

2023 年度

(除特别注明外, 金额单位均为人民币元)

项目	上期金额				本期金额				
	股本	其他权益工具 优先股 永续债 其他	资本公积	减: 库存股	其他综合收益	专项储备	盈余公积	未分配利润	所有者权益合计
一、上年年末余额	384,226,985.00		2,286,462,834.80	51,569,889.27			161,556,882.78	1,049,121,115.60	3,829,797,928.91
加: 会计政策变更									
前期差错更正									
其他									
二、本年期初余额	384,226,985.00		2,286,462,834.80	51,569,889.27			161,556,882.78	1,049,121,115.60	3,829,797,928.91
三、本期增减变动金额 (减少以“-”号填列)	368,370.00		313,242.36	-15,480,973.87			30,740,794.72	184,158,377.56	231,061,758.51
(一) 综合收益总额									
(二) 所有者投入和减少资本	368,370.00		313,242.36	-15,480,973.87				314,903,766.58	314,903,766.58
1. 所有者投入的普通股									
2. 其他权益工具持有者投入资本			3,848,982.33	4,217,352.33					16,162,586.23
3. 股份支付计入所有者权益的金额									
4. 其他			-3,535,739.97	-19,698,326.20					16,162,586.23
(三) 利润分配									
1. 提取盈余公积							30,740,794.72	-130,745,389.02	-100,004,594.30
2. 对股东的分配							30,740,794.72	-30,740,794.72	
3. 其他								-100,004,594.30	-100,004,594.30
(四) 所有者权益内部结转									
1. 资本公积转增股本									
2. 盈余公积转增股本									
3. 盈余公积弥补亏损									
4. 设定受益计划变动额结转留存收益									
5. 其他综合收益结转留存收益									
6. 其他									
(五) 专项储备									
1. 本期提取									
2. 本期使用									
(六) 其他									
四、本期期末余额	384,595,355.00		2,286,776,077.16	36,088,915.40			192,297,677.50	1,233,279,493.16	4,060,859,687.42

后附财务报表附注为财务报表的组成部分。

公司负责人:

主管会计工作负责人:

会计机构负责人:



浙江捷昌线性驱动科技股份有限公司  
母公司所有者权益变动表（续）

2023 年度

（除特别注明外，金额单位均为人民币元）

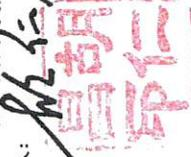
项目	上期金额						所有者权益合计				
	股本		其他权益工具		资本公积	减：库存股		其他综合收益	专项储备	盈余公积	未分配利润
	优先股	永续债	其他								
一、上年年末余额	381,915,845.00				2,242,899,552.26	27,462,933.70			141,984,205.92	956,987,000.61	3,696,323,670.09
加：会计政策变更											
前期差错更正											
其他											
二、本年初余额	381,915,845.00				2,242,899,552.26	27,462,933.70			141,984,205.92	956,987,000.61	3,696,323,670.09
三、本期增减变动金额（减少以“-”号填列）	2,311,140.00				43,563,282.54	24,106,955.57			19,572,676.86	92,134,114.99	133,474,258.82
（一）综合收益总额										195,726,768.55	195,726,768.55
（二）所有者投入和减少资本	2,311,140.00				43,563,282.54	24,106,955.57					
1. 所有者投入的普通股	2,311,140.00				34,546,432.47	36,857,572.47					
2. 其他权益工具持有者投入资本											
3. 股份支付计入所有者权益的金额											
4. 其他					9,016,850.07	-12,750,616.90					21,767,466.97
（三）利润分配											
1. 提取盈余公积									19,572,676.86	-103,592,653.56	-84,019,976.70
2. 对股东的分配									19,572,676.86	-19,572,676.86	
3. 其他										-84,019,976.70	-84,019,976.70
（四）所有者权益内部结转											
1. 资本公积转增股本											
2. 盈余公积转增股本											
3. 盈余公积弥补亏损											
4. 设定受益计划变动额结转留存收益											
5. 其他综合收益结转留存收益											
6. 其他											
（五）专项储备											
1. 本期提取											
2. 本期使用											
（六）其他											
四、本期期末余额	384,226,985.00				2,286,462,834.80	51,569,889.27			161,556,882.78	1,049,121,115.60	3,829,797,928.91

后附财务报表附注为财务报表的组成部分。

公司负责人：

主管会计工作负责人：

会计机构负责人：



## 浙江捷昌线性驱动科技股份有限公司 二〇二三年度财务报表附注 (除特殊注明外, 金额单位均为人民币元)

### 一、 公司基本情况

浙江捷昌线性驱动科技股份有限公司(以下简称“公司”或“本公司”)系在浙江捷昌线性驱动科技有限公司基础上整体变更设立的股份有限公司,浙江捷昌线性驱动科技有限公司系由自然人胡仁昌、陆小健共同出资组建的有限责任公司,公司统一社会信用代码:913306005547614262。2014年8月,公司在全国中小企业股份转让系统挂牌,所属行业为电气机械和器材制造业类。2018年3月,公司在全国中小企业股份转让系统终止挂牌。2018年9月,公司在上海证券交易所上市,所属行业为制造业。

截至2023年12月31日止,本公司累计发行股本总数384,595,355股,注册资本为384,595,355.00元,注册地:浙江绍兴市,总部地址:浙江省新昌县省级高新技术产业园区。本公司实际从事的主要经营活动为:线性驱动系统及设备、医疗设备零部件、功能家具及部件的生产、销售及研发。本公司的实际控制人为自然人胡仁昌先生。

本财务报表业经公司董事会于2024年4月22日批准报出。

### 二、 财务报表的编制基础

#### (一) 编制基础

本财务报表按照财政部颁布的《企业会计准则——基本准则》和各项具体会计准则、企业会计准则应用指南、企业会计准则解释及其他相关规定(以下合称“企业会计准则”),以及中国证券监督管理委员会《公开发行证券的公司信息披露编报规则第15号——财务报告的一般规定》的相关规定编制。

#### (二) 持续经营

本财务报表以持续经营为基础编制。

公司自本报告期末至少12个月内具备持续经营能力,无影响持续经营能力的重大事项。

### 三、 重要会计政策及会计估计

以下披露内容已涵盖了本公司根据实际生产经营特点制定的具体会计政策和会计估计。详见本附注“三、(九)金融工具”、“三、(十五)固定资产”、“三、(二十三)收入”。

**(一) 遵循企业会计准则的声明**

本财务报表符合财政部颁布的企业会计准则的要求，真实、完整地反映了本公司 2023 年 12 月 31 日的合并及母公司财务状况以及 2023 年度的合并及母公司经营成果和现金流量。

**(二) 会计期间**

自公历 1 月 1 日起至 12 月 31 日止为一个会计年度。

**(三) 营业周期**

本公司营业周期为 12 个月。

**(四) 记账本位币**

本公司采用人民币为记账本位币。

**(五) 同一控制下和非同一控制下企业合并的会计处理方法**

同一控制下企业合并：合并方在企业合并中取得的资产和负债（包括最终控制方收购被合并方而形成的商誉），按照合并日被合并方资产、负债在最终控制方合并财务报表中的账面价值为基础计量。在合并中取得的净资产账面价值与支付的合并对价账面价值（或发行股份面值总额）的差额，调整资本公积中的股本溢价，资本公积中的股本溢价不足冲减的，调整留存收益。

非同一控制下企业合并：合并成本为购买方在购买日为取得被购买方的控制权而付出的资产、发生或承担的负债以及发行的权益性证券的公允价值。合并成本大于合并中取得的被购买方可辨认净资产公允价值份额的差额，确认为商誉；合并成本小于合并中取得的被购买方可辨认净资产公允价值份额的差额，计入当期损益。在合并中取得的被购买方符合确认条件的各项可辨认资产、负债及或有负债在购买日按公允价值计量。

为企业合并发生的直接相关费用于发生时计入当期损益；为企业合并而发行权益性证券或债务性证券的交易费用，计入权益性证券或债务性证券的初始确认金额。

**(六) 控制的判断标准和合并财务报表的编制方法**

**1、 控制的判断标准**

合并财务报表的合并范围以控制为基础确定，合并范围包括本公司及全部子公司。控制，是指公司拥有对被投资方的权力，通过参与被投资方的相关活动而享有可变回报，并且有能力运用对被投资方的权力影响其回报金额。

## 2、 合并程序

本公司将整个企业集团视为一个会计主体，按照统一的会计政策编制合并财务报表，反映本企业集团整体财务状况、经营成果和现金流量。本公司与子公司、子公司相互之间发生的内部交易的影响予以抵销。内部交易表明相关资产发生减值损失的，全额确认该部分损失。如子公司采用的会计政策、会计期间与本公司不一致的，在编制合并财务报表时，按本公司的会计政策、会计期间进行必要的调整。

子公司所有者权益、当期净损益和当期综合收益中属于少数股东的份额分别在合并资产负债表中所有者权益项目下、合并利润表中净利润项目下和综合收益总额项目下单独列示。子公司少数股东分担的当期亏损超过了少数股东在该子公司期初所有者权益中所享有份额而形成的余额，冲减少数股东权益。

### （1）增加子公司或业务

在报告期内，因同一控制下企业合并增加子公司或业务的，将子公司或业务合并当期期初至报告期末的经营成果和现金流量纳入合并财务报表，同时对合并财务报表的期初数和比较报表的相关项目进行调整，视同合并后的报告主体自最终控制方开始控制时点起一直存在。

因追加投资等原因能够对同一控制下的被投资方实施控制的，在取得被合并方控制权之前持有的股权投资，在取得原股权之日与合并方和被合并方同处于同一控制之日孰晚日起至合并日之间已确认有关损益、其他综合收益以及其他净资产变动，分别冲减比较报表期间的期初留存收益或当期损益。

在报告期内，因非同一控制下企业合并增加子公司或业务的，以购买日确定的各项可辨认资产、负债及或有负债的公允价值为基础自购买日起纳入合并财务报表。

因追加投资等原因能够对非同一控制下的被投资方实施控制的，对于购买日之前持有的被购买方的股权，按照该股权在购买日的公允价值进行重新计量，公允价值与其账面价值的差额计入当期投资收益。购买日之前持有的被购买方的股权涉及的以后可重分类进损益的其他综合收益、权益法核算下的其他所有者权益变动转为购买日所属当期投资收益。

### （2）处置子公司

#### ①一般处理方法

因处置部分股权投资或其他原因丧失了对被投资方控制权时，对于处置后的剩余股权投资，按照其在丧失控制权日的公允价值进行重新计量。处置股权取得的对价与剩余股权公允价值之和，减去按原持股比例计算应享有原有子公司自购买日或合并日开始持续计算的净资产的份额与商誉之和的差额，计入

丧失控制权当期的投资收益。与原有子公司股权投资相关的以后可重分类进损益的其他综合收益、权益法核算下的其他所有者权益变动，在丧失控制权时转为当期投资收益。

#### ②分步处置子公司

通过多次交易分步处置对子公司股权投资直至丧失控制权的，处置对子公司股权投资的各项交易的条款、条件以及经济影响符合以下一种或多种情况，通常表明该多次交易事项为一揽子交易：

- i. 这些交易是同时或者在考虑了彼此影响的情况下订立的；
- ii. 这些交易整体才能达成一项完整的商业结果；
- iii. 一项交易的发生取决于其他至少一项交易的发生；
- iv. 一项交易单独看是不经济的，但是和其他交易一并考虑时是经济的。

各项交易属于一揽子交易的，将各项交易作为一项处置子公司并丧失控制权的交易进行会计处理；在丧失控制权之前每一次处置价款与处置投资对应的享有该子公司净资产份额的差额，在合并财务报表中确认为其他综合收益，在丧失控制权时一并转入丧失控制权当期的损益。

各项交易不属于一揽子交易的，在丧失控制权之前，按不丧失控制权的情况下部分处置对子公司的股权投资进行会计处理；在丧失控制权时，按处置子公司一般处理方法进行会计处理。

#### (3) 购买子公司少数股权

因购买少数股权新取得的长期股权投资与按照新增持股比例计算应享有子公司自购买日或合并日开始持续计算的净资产份额之间的差额，调整合并资产负债表中的资本公积中的股本溢价，资本公积中的股本溢价不足冲减的，调整留存收益。

#### (4) 不丧失控制权的情况下部分处置对子公司的股权投资

处置价款与处置长期股权投资相对应享有子公司自购买日或合并日开始持续计算的净资产份额之间的差额，调整合并资产负债表中的资本公积中的股本溢价，资本公积中的股本溢价不足冲减的，调整留存收益。

### (七) 现金及现金等价物的确定标准

现金，是指本公司的库存现金以及可以随时用于支付的存款。现金等价物，是指本公司持有的期限短、流动性强、易于转换为已知金额的现金、价值变动风险很小的投资。

## (八) 外币业务和外币报表折算

### 1、 外币业务

外币业务采用交易发生日的月初即期汇率作为折算汇率将外币金额折合成人民币记账。

资产负债表日外币货币性项目余额按资产负债表日即期汇率折算，由此产生的汇兑差额，除属于与购建符合资本化条件的资产相关的外币专门借款产生的汇兑差额按照借款费用资本化的原则处理外，均计入当期损益。

### 2、 外币财务报表的折算

资产负债表中的资产和负债项目，采用资产负债表日的即期汇率折算；所有者权益项目除“未分配利润”项目外，其他项目采用发生时的即期汇率折算。利润表中的收入和费用项目，采用交易发生日的即期汇率折算。

处置境外经营时，将与该境外经营相关的外币财务报表折算差额，自所有者权益项目转入处置当期损益。

## (九) 金融工具

本公司在成为金融工具合同的一方时，确认一项金融资产、金融负债或权益工具。

### 1、 金融工具的分类

根据本公司管理金融资产的业务模式和金融资产的合同现金流量特征，金融资产于初始确认时分类为：以摊余成本计量的金融资产、以公允价值计量且其变动计入其他综合收益的金融资产和以公允价值计量且其变动计入当期损益的金融资产。

本公司将同时符合下列条件且未被指定为以公允价值计量且其变动计入当期损益的金融资产，分类为以摊余成本计量的金融资产：

- 业务模式是以收取合同现金流量为目标；
- 合同现金流量仅为对本金和以未偿付本金金额为基础的利息的支付。

本公司将同时符合下列条件且未被指定为以公允价值计量且其变动计入当期损益的金融资产，分类为以公允价值计量且其变动计入其他综合收益的金融资产（债务工具）：

- 业务模式既以收取合同现金流量又以出售该金融资产为目标；
- 合同现金流量仅为对本金和以未偿付本金金额为基础的利息的支付。

对于非交易性权益工具投资，本公司可以在初始确认时将其不可撤销地指定为以公允价值计量且其变动计入其他综合收益的金融资产（权益工具）。该指定在单项投资的基础上作出，且相关投资从发行者的角度符合权益工具的定义。

除上述以摊余成本计量和以公允价值计量且其变动计入其他综合收益的金融资产外，本公司将其余所有的金融资产分类为以公允价值计量且其变动计入当期损益的金融资产。在初始确认时，如果能够消除或显著减少会计错配，本公司可以将本应分类为以摊余成本计量或以公允价值计量且其变动计入其他综合收益的金融资产不可撤销地指定为以公允价值计量且其变动计入当期损益的金融资产。

金融负债于初始确认时分类为：以公允价值计量且其变动计入当期损益的金融负债和以摊余成本计量的金融负债。

符合以下条件之一的金融负债可在初始计量时指定为以公允价值计量且其变动计入当期损益的金融负债：

- 1) 该项指定能够消除或显著减少会计错配。
- 2) 根据正式书面文件载明的企业风险管理或投资策略，以公允价值为基础对金融负债组合或金融资产和金融负债组合进行管理和业绩评价，并在企业内部以此为基础向关键管理人员报告。
- 3) 该金融负债包含需单独分拆的嵌入衍生工具。

按照上述条件，本公司指定的这类金融负债主要包括：无。

## 2、金融工具的确认依据和计量方法

### (1) 以摊余成本计量的金融资产

以摊余成本计量的金融资产包括应收票据、应收账款、其他应收款、长期应收款、债权投资等，按公允价值进行初始计量，相关交易费用计入初始确认金额；不包含重大融资成分的应收账款以及本公司决定不考虑不超过一年的融资成分的应收账款，以合同交易价格进行初始计量。

持有期间采用实际利率法计算的利息计入当期损益。

收回或处置时，将取得的价款与该金融资产账面价值之间的差额计入当期损益。

### (2) 以公允价值计量且其变动计入其他综合收益的金融资产（债务工具）

以公允价值计量且其变动计入其他综合收益的金融资产（债务工具）包括应收款项融资、其他债权投资等，按公允价值进行初始计量，相关交易费用计入初始确认金额。该金融资产按公允价值进行后续计量，公允价值变动除采用实际利率法计算的利息、减值损失或利得和汇兑损益之外，均计入其他综合收益。

终止确认时，之前计入其他综合收益的累计利得或损失从其他综合收益中转出，计入当期损益。

(3) 以公允价值计量且其变动计入其他综合收益的金融资产（权益工具）  
以公允价值计量且其变动计入其他综合收益的金融资产（权益工具）包括其他权益工具投资等，按公允价值进行初始计量，相关交易费用计入初始确认金额。该金融资产按公允价值进行后续计量，公允价值变动计入其他综合收益。取得的股利计入当期损益。

终止确认时，之前计入其他综合收益的累计利得或损失从其他综合收益中转出，计入留存收益。

(4) 以公允价值计量且其变动计入当期损益的金融资产  
以公允价值计量且其变动计入当期损益的金融资产包括交易性金融资产、衍生金融资产、其他非流动金融资产等，按公允价值进行初始计量，相关交易费用计入当期损益。该金融资产按公允价值进行后续计量，公允价值变动计入当期损益。

(5) 以公允价值计量且其变动计入当期损益的金融负债  
以公允价值计量且其变动计入当期损益的金融负债包括交易性金融负债、衍生金融负债等，按公允价值进行初始计量，相关交易费用计入当期损益。该金融负债按公允价值进行后续计量，公允价值变动计入当期损益。  
终止确认时，其账面价值与支付的对价之间的差额计入当期损益。

(6) 以摊余成本计量的金融负债  
以摊余成本计量的金融负债包括短期借款、应付票据、应付账款、其他应付款、长期借款、应付债券、长期应付款，按公允价值进行初始计量，相关交易费用计入初始确认金额。  
持有期间采用实际利率法计算的利息计入当期损益。  
终止确认时，将支付的对价与该金融负债账面价值之间的差额计入当期损益。

### 3、金融资产终止确认和金融资产转移的确认依据和计量方法

满足下列条件之一时，本公司终止确认金融资产：

- 一 收取金融资产现金流量的合同权利终止；
- 一 金融资产已转移，且已将金融资产所有权上几乎所有的风险和报酬转移给转入方；

一 金融资产已转移，虽然本公司既没有转移也没有保留金融资产所有权上几乎所有所有的风险和报酬，但是未保留对金融资产的控制。

本公司与交易对手方修改或者重新议定合同而且构成实质性修改的，则终止确认原金融资产，同时按照修改后的条款确认一项新金融资产。

发生金融资产转移时，如保留了金融资产所有权上几乎所有所有的风险和报酬的，则不终止确认该金融资产。

在判断金融资产转移是否满足上述金融资产终止确认条件时，采用实质重于形式的原则。

公司将金融资产转移区分为金融资产整体转移和部分转移。金融资产整体转移满足终止确认条件的，将下列两项金额的差额计入当期损益：

- (1) 所转移金融资产的账面价值；
- (2) 因转移而收到的对价，与原直接计入所有者权益的公允价值变动累计额（涉及转移的金融资产为以公允价值计量且其变动计入其他综合收益的金融资产（债务工具）的情形）之和。

金融资产部分转移满足终止确认条件的，将所转移金融资产整体的账面价值，在终止确认部分和未终止确认部分之间，按照各自的相对公允价值进行分摊，并将下列两项金额的差额计入当期损益：

- (1) 终止确认部分的账面价值；
- (2) 终止确认部分的对价，与原直接计入所有者权益的公允价值变动累计额中对应终止确认部分的金额（涉及转移的金融资产为以公允价值计量且其变动计入其他综合收益的金融资产（债务工具）的情形）之和。

金融资产转移不满足终止确认条件的，继续确认该金融资产，所收到的对价确认为一项金融负债。

#### 4、 金融负债终止确认

金融负债的现时义务全部或部分已经解除的，则终止确认该金融负债或其一部分；本公司若与债权人签定协议，以承担新金融负债方式替换现存金融负债，且新金融负债与现存金融负债的合同条款实质上不同的，则终止确认现存金融负债，并同时确认新金融负债。

对现存金融负债全部或部分合同条款作出实质性修改的，则终止确认现存金

融负债或其一部分，同时将修改条款后的金融负债确认为一项新金融负债。金融负债全部或部分终止确认时，终止确认的金融负债账面价值与支付对价（包括转出的非现金资产或承担的新金融负债）之间的差额，计入当期损益。本公司若回购部分金融负债的，在回购日按照继续确认部分与终止确认部分的相对公允价值，将该金融负债整体的账面价值进行分配。分配给终止确认部分的账面价值与支付的对价（包括转出的非现金资产或承担的新金融负债）之间的差额，计入当期损益。

#### 5、金融资产和金融负债的公允价值的确定方法

存在活跃市场的金融工具，以活跃市场中的报价确定其公允价值。不存在活跃市场的金融工具，采用估值技术确定其公允价值。在估值时，本公司采用在当前情况下适用并且有足够可利用数据和其他信息支持的估值技术，选择与市场参与者在相关资产或负债的交易中所考虑的资产或负债特征相一致的输入值，并优先使用相关可观察输入值。只有在相关可观察输入值无法取得或取得不切实可行的情况下，才使用不可观察输入值。

#### 6、金融工具减值的测试方法及会计处理方法

本公司对以摊余成本计量的金融资产、以公允价值计量且其变动计入其他综合收益的金融资产（债务工具）和财务担保合同等以预期信用损失为基础进行减值会计处理。

本公司考虑有关过去事项、当前状况以及对未来经济状况的预测等合理且有依据的信息，以发生违约的风险为权重，计算合同应收的现金流量与预期能收到的现金流量之间差额的现值的概率加权金额，确认预期信用损失。

对于由《企业会计准则第 14 号——收入》规范的交易形成的应收款项和合同资产，无论是否包含重大融资成分，本公司始终按照相当于整个存续期内预期信用损失的金额计量其损失准备。

对于由《企业会计准则第 21 号——租赁》规范的交易形成的租赁应收款，本公司选择始终按照相当于整个存续期内预期信用损失的金额计量其损失准备。对于其他金融工具，本公司在每个资产负债表日评估相关金融工具的信用风险自初始确认后的变动情况。

本公司通过比较金融工具在资产负债表日发生违约的风险与在初始确认日发生违约的风险，以确定金融工具预计存续期内发生违约风险的相对变化，以评估金融工具的信用风险自初始确认后是否已显著增加。通常逾期超过 30 日，本公司即认为该金融工具的信用风险已显著增加，除非有确凿证据证明该金

金融工具的信用风险自初始确认后并未显著增加。

如果金融工具于资产负债表日的信用风险较低，本公司即认为该金融工具的信用风险自初始确认后并未显著增加。

如果该金融工具的信用风险自初始确认后已显著增加，本公司按照相当于该金融工具整个存续期内预期信用损失的金额计量其损失准备；如果该金融工具的信用风险自初始确认后并未显著增加，本公司按照相当于该金融工具未来 12 个月内预期信用损失的金额计量其损失准备。由此形成的损失准备的增加或转回金额，作为减值损失或利得计入当期损益。对于以公允价值计量且其变动计入其他综合收益的金融资产（债务工具），在其他综合收益中确认其损失准备，并将减值损失或利得计入当期损益，且不减少该金融资产在资产负债表中列示的账面价值。

如果有客观证据表明某项应收款项已经发生信用减值，则本公司在单项基础上对该应收款项计提减值准备。

除单项计提坏账准备的上述应收款项外，本公司依据信用风险特征将其余金融工具划分为若干组合，在组合基础上确定预期信用损失。本公司对应收票据、应收账款、应收款项融资、其他应收款、合同资产、长期应收款等计提预期信用损失的组合类别及确定依据如下：

项目	组合类别	确定依据
应收票据	银行承兑汇票	非“6+9”系统重要性银行范围的银行承兑汇票
应收票据	商业承兑汇票	非金融机构开具的承兑汇票
应收账款、其他应收款、合同资产	账龄组合	相同账龄的应收款项具有类似信用风险特征

本公司基于账龄确认信用风险特征组合的账龄计算方法如下：

账龄	应收票据	应收账款计提比例	其他应收款计提比例
1 年以内	5%	5%	5%
1-2 年	20%	20%	20%
2-3 年	50%	50%	50%
3 年以上	100%	100%	100%

本公司不再合理预期金融资产合同现金流量能够全部或部分收回的，直接减记该金融资产的账面余额。

## (十) 存货

### 1、 存货的分类和成本

存货分类为：在途物资、原材料、周转材料、库存商品、在产品、发出商品、

委托加工物资等。

存货按成本进行初始计量，存货成本包括采购成本、加工成本和其他使存货达到目前场所和状态所发生的支出。

## 2、发出存货的计价方法

存货发出时按加权平均法计价。

## 3、存货的盘存制度

采用永续盘存制。

## 4、低值易耗品和包装物的摊销方法

(1) 低值易耗品采用一次转销法；

(2) 包装物采用一次转销法。

## 5、存货跌价准备的确认标准和计提方法

资产负债表日，存货应当按照成本与可变现净值孰低计量。当存货成本高于其可变现净值的，应当计提存货跌价准备。可变现净值，是指在日常活动中，存货的估计售价减去至完工时估计将要发生的成本、估计的销售费用以及相关税费后的金额。

产成品、库存商品和用于出售的材料等直接用于出售的商品存货，在正常生产经营过程中，以该存货的估计售价减去估计的销售费用和相关税费后的金额，确定其可变现净值；需要经过加工的材料存货，在正常生产经营过程中，以所生产的产成品的估计售价减去至完工时估计将要发生的成本、估计的销售费用和相关税费后的金额，确定其可变现净值；为执行销售合同或者劳务合同而持有的存货，其可变现净值以合同价格为基础计算，若持有存货的数量多于销售合同订购数量的，超出部分的存货的可变现净值以一般销售价格为基础计算。计提存货跌价准备后，如果以前减记存货价值的影响因素已经消失，导致存货的可变现净值高于其账面价值的，在原已计提的存货跌价准备金额内予以转回，转回的金额计入当期损益。

## (十一) 合同资产

### 1、合同资产的确认方法及标准

本公司根据履行履约义务与客户付款之间的关系在资产负债表中列示合同资产或合同负债。本公司已向客户转让商品或提供服务而有权收取对价的权利

(且该权利取决于时间流逝之外的其他因素)列示为合同资产。同一合同下的合同资产和合同负债以净额列示。本公司拥有的、无条件(仅取决于时间流逝)向客户收取对价的权利作为应收款项单独列示。

## 2、 合同资产预期信用损失的确定方法及会计处理方法

合同资产的预期信用损失的确定方法及会计处理方法详见本附注“(三)6、金融工具减值的测试方法及会计处理方法”。

## (十二) 长期股权投资

### 1、 共同控制、重大影响的判断标准

共同控制,是指按照相关约定对某项安排所共有的控制,并且该安排的相关活动必须经过分享控制权的参与方一致同意后才能决策。本公司与其他合营方一同对被投资单位实施共同控制且对被投资单位净资产享有权利的,被投资单位为本公司的合营企业。

重大影响,是指对被投资单位的财务和经营决策有参与决策的权力,但并不能够控制或者与其他方一起共同控制这些政策的制定。本公司能够对被投资单位施加重大影响的,被投资单位为本公司联营企业。

### 2、 初始投资成本的确定

#### (1) 企业合并形成的长期股权投资

对于同一控制下的企业合并形成的对子公司的长期股权投资,在合并日按照取得被合并方所有者权益在最终控制方合并财务报表中的账面价值的份额作为长期股权投资的初始投资成本。长期股权投资初始投资成本与支付对价账面价值之间的差额,调整资本公积中的股本溢价;资本公积中的股本溢价不足冲减时,调整留存收益。因追加投资等原因能够对同一控制下的被投资单位实施控制的,按上述原则确认的长期股权投资的初始投资成本与达到合并前的长期股权投资账面价值加上合并日进一步取得股份新支付对价的账面价值之和的差额,调整股本溢价,股本溢价不足冲减的,冲减留存收益。

对于非同一控制下的企业合并形成的对子公司的长期股权投资,按照购买日确定的合并成本作为长期股权投资的初始投资成本。因追加投资等原因能够对非同一控制下的被投资单位实施控制的,按照原持有的股权投资账面价值加上新增投资成本之和作为初始投资成本。

#### (2) 通过企业合并以外的其他方式取得的长期股权投资

以支付现金方式取得的长期股权投资,按照实际支付的购买价款作为初始投

资成本。

以发行权益性证券取得的长期股权投资，按照发行权益性证券的公允价值作为初始投资成本。

### 3、 后续计量及损益确认方法

#### (1) 成本法核算的长期股权投资

公司对子公司的长期股权投资，采用成本法核算，除非投资符合持有待售的条件。除取得投资时实际支付的价款或对价中包含的已宣告但尚未发放的现金股利或利润外，公司按照享有被投资单位宣告发放的现金股利或利润确认当期投资收益。

#### (2) 权益法核算的长期股权投资

对联营企业和合营企业的长期股权投资，采用权益法核算。初始投资成本大于投资时应享有被投资单位可辨认净资产公允价值份额的差额，不调整长期股权投资的初始投资成本；初始投资成本小于投资时应享有被投资单位可辨认净资产公允价值份额的差额，计入当期损益，同时调整长期股权投资的成本。公司按照应享有或应分担的被投资单位实现的净损益和其他综合收益的份额，分别确认投资收益和其他综合收益，同时调整长期股权投资的账面价值；按照被投资单位宣告分派的利润或现金股利计算应享有的部分，相应减少长期股权投资的账面价值；对于被投资单位除净损益、其他综合收益和利润分配以外所有者权益的其他变动（简称“其他所有者权益变动”），调整长期股权投资的账面价值并计入所有者权益。

在确认应享有被投资单位净损益、其他综合收益及其他所有者权益变动的份额时，以取得投资时被投资单位可辨认净资产的公允价值为基础，并按照公司的会计政策及会计期间，对被投资单位的净利润和其他综合收益等进行调整后确认。

公司与联营企业、合营企业之间发生的未实现内部交易损益按照应享有的比例计算归属于公司的部分，予以抵销，在此基础上确认投资收益，但投出或出售的资产构成业务的除外。与被投资单位发生的未实现内部交易损失，属于资产减值损失的，全额确认。

公司对合营企业或联营企业发生的净亏损，除负有承担额外损失义务外，以长期股权投资的账面价值以及其他实质上构成对合营企业或联营企业净投资的长期权益减记至零为限。合营企业或联营企业以后实现净利润的，公司在收益分享额弥补未确认的亏损分担额后，恢复确认收益分享额。

### (3) 长期股权投资的处置

处置长期股权投资，其账面价值与实际取得价款的差额，计入当期损益。

部分处置权益法核算的长期股权投资，剩余股权仍采用权益法核算的，原权益法核算确认的其他综合收益采用与被投资单位直接处置相关资产或负债相同的基础按相应比例结转，其他所有者权益变动按比例结转入当期损益。

因处置股权投资等原因丧失了对被投资单位的共同控制或重大影响的，原股权投资因采用权益法核算而确认的其他综合收益，在终止采用权益法核算时采用与被投资单位直接处置相关资产或负债相同的基础进行会计处理，其他所有者权益变动在终止采用权益法核算时全部转入当期损益。

因处置部分股权投资等原因丧失了对被投资单位控制权的，在编制个别财务报表时，剩余股权能够对被投资单位实施共同控制或重大影响的，改按权益法核算，并对该剩余股权视同自取得时即采用权益法核算进行调整，对于取得被投资单位控制权之前确认的其他综合收益采用与被投资单位直接处置相关资产或负债相同的基础按比例结转，因采用权益法核算确认的其他所有者权益变动按比例结转入当期损益；剩余股权不能对被投资单位实施共同控制或施加重大影响的，确认为金融资产，其在丧失控制之日的公允价值与账面价值间的差额计入当期损益，对于取得被投资单位控制权之前确认的其他综合收益和其他所有者权益变动全部结转。

通过多次交易分步处置对子公司股权投资直至丧失控制权，属于一揽子交易的，各项交易作为一项处置子公司股权投资并丧失控制权的交易进行会计处理；在丧失控制权之前每一次处置价款与所处置的股权对应得长期股权投资账面价值之间的差额，在个别财务报表中，先确认为其他综合收益，到丧失控制权时再一并转入丧失控制权的当期损益。不属于一揽子交易的，对每一项交易分别进行会计处理。

## (十三) 固定资产

### 1、 固定资产的确认和初始计量

固定资产指为生产商品、提供劳务、出租或经营管理而持有，并且使用寿命超过一个会计年度的有形资产。固定资产在同时满足下列条件时予以确认：

- (1) 与该固定资产有关的经济利益很可能流入企业；
- (2) 该固定资产的成本能够可靠地计量。

固定资产按成本（并考虑预计弃置费用因素的影响）进行初始计量。

与固定资产有关的后续支出，在与其有关的经济利益很可能流入且其成本能够可靠计量时，计入固定资产成本；对于被替换的部分，终止确认其账面价值；所有其他后续支出于发生时计入当期损益。

## 2、 折旧方法

固定资产折旧采用年限平均法分类计提，根据固定资产类别、预计使用寿命和预计净残值率确定折旧率。对计提了减值准备的固定资产，则在未来期间按扣除减值准备后的账面价值及依据尚可使用年限确定折旧额。如固定资产各组成部分的使用寿命不同或者以不同方式为企业提供经济利益，则选择不同折旧率或折旧方法，分别计提折旧。

各类固定资产折旧方法、折旧年限、残值率和年折旧率如下：

类别	折旧方法	折旧年限（年）	残值率（%）	年折旧率（%）
房屋及建筑物	年限平均法	10-20	5	4.75-9.50
机器设备	年限平均法	2-10	5	9.50-47.50
运输设备	年限平均法	4	5	23.75
电子设备及其他	年限平均法	3-5	5	19.00-31.67
固定资产装修	年限平均法	5		20.00
土地使用权	不适用	永久	不适用	不适用

## 3、 固定资产处置

当固定资产被处置、或者预期通过使用或处置不能产生经济利益时，终止确认该固定资产。固定资产出售、转让、报废或毁损的处置收入扣除其账面价值和相关税费后的金额计入当期损益。

### (十四) 在建工程

在建工程按实际发生的成本计量。实际成本包括建筑成本、安装成本、符合资本化条件的借款费用以及其他为使在建工程达到预定可使用状态前所发生的必要支出。在建工程在达到预定可使用状态时，转入固定资产并自次月起开始计提折旧。本公司在建工程结转为固定资产的标准和时点如下：

类别	转为固定资产的标准和时点
房屋及建筑物	建筑安装及装修完工并经整体竣工验收合格时结转固定资产
机器设备	安装调试完成并经过验收时结转固定资产

### (十五) 借款费用

#### 1、 借款费用资本化的确认原则

公司发生的借款费用，可直接归属于符合资本化条件的资产的购建或者生产的，予以资本化，计入相关资产成本；其他借款费用，在发生时根据其发生额确认为费用，计入当期损益。

符合资本化条件的资产，是指需要经过相当长时间的购建或者生产活动才能达到预定可使用或者可销售状态的固定资产、投资性房地产和存货等资产。

## 2、 借款费用资本化期间

资本化期间，指从借款费用开始资本化时点到停止资本化时点的期间，借款费用暂停资本化的期间不包括在内。

借款费用同时满足下列条件时开始资本化：

(1) 资产支出已经发生，资产支出包括为购建或者生产符合资本化条件的资产而以支付现金、转移非现金资产或者承担带息债务形式发生的支出；

(2) 借款费用已经发生；

(3) 为使资产达到预定可使用或者可销售状态所必要的购建或者生产活动已经开始。

当购建或者生产符合资本化条件的资产达到预定可使用或者可销售状态时，借款费用停止资本化。

## 3、 暂停资本化期间

符合资本化条件的资产在购建或生产过程中发生的非正常中断、且中断时间连续超过3个月的，则借款费用暂停资本化；该项中断如是所购建或生产的符合资本化条件的资产达到预定可使用状态或者可销售状态必要的程序，则借款费用继续资本化。在中断期间发生的借款费用确认为当期损益，直至资产的购建或者生产活动重新开始后借款费用继续资本化。

## 4、 借款费用资本化率、资本化金额的计算方法

对于为购建或者生产符合资本化条件的资产而借入的专门借款，以专门借款当期实际发生的借款费用，减去尚未动用的借款资金存入银行取得的利息收入或进行暂时性投资取得的投资收益后的金额，来确定借款费用的资本化金额。

对于为购建或者生产符合资本化条件的资产而占用的一般借款，根据累计资产支出超过专门借款部分的资产支出加权平均数乘以所占用一般借款的资本化率，计算确定一般借款应予资本化的借款费用金额。资本化率根据一般借款加权平均实际利率计算确定。

在资本化期间内，外币专门借款本金及利息的汇兑差额，予以资本化，计入符合资本化条件的资产的成本。除外币专门借款之外的其他外币借款本金及其利息所产生的汇兑差额计入当期损益。

## (十六) 无形资产

### 1、 无形资产的计价方法

(1) 公司取得无形资产时按成本进行初始计量；

外购无形资产的成本，包括购买价款、相关税费以及直接归属于使该项资产达到预定用途所发生的其他支出。

(2) 后续计量

在取得无形资产时分析判断其使用寿命。

对于使用寿命有限的无形资产，在为企业带来经济利益的期限内摊销；无法预见无形资产为企业带来经济利益期限的，视为使用寿命不确定的无形资产，不予摊销。

### 2、 使用寿命有限的无形资产的使用寿命估计情况

项目	预计使用寿命	摊销方法	依据
土地使用权	土地证登记使用年限	年限平均法	土地使用权证
软件	5 年	年限平均法	预计受益期
商标权	10 年	年限平均法	预计受益期
专利权	5 年	年限平均法	预计受益期
客户关系	5 年	年限平均法	预计受益期

### 3、 研发支出的归集范围

公司进行研究与开发过程中发生的支出包括从事研发活动的人员的相关职工薪酬、耗用材料、相关折旧摊销费用等相关支出，并按以下方式进行归集：

从事研发活动的人员的相关职工薪酬主要指直接从事研发活动的人员以及与研发活动密切相关的管理人员和直接服务人员的相关职工薪酬，包括工资薪金、社会保险费和住房公积金等。

耗用材料主要包括直接消耗的材料、燃料和动力费用等。

相关折旧摊销费用主要包括用于研究开发活动的仪器、设备和在用建筑物的折旧费，用于研发活动的软件、专利权、非专利技术无形资产的摊销费用，研发设施的改建、装修和等产生的长期待摊费用等。

设计及技术咨询费主要包括公司委托外部机构或个人开展研发活动发生的费用。

其他费用主要包括与研发活动直接相关的其他费用，如研发成果的检测分析、鉴定、评审评估及验收费用，知识产权的申请费、注册费、代理费，差旅费等。

#### 4、 划分研究阶段和开发阶段的具体标准

公司内部研究开发项目的支出分为研究阶段支出和开发阶段支出。

研究阶段：为获取并理解新的科学或技术知识等而进行的独创性的有计划调查、研究活动的阶段。

开发阶段：在进行商业性生产或使用前，将研究成果或其他知识应用于某项计划或设计，以生产出新的或具有实质性改进的材料、装置、产品等活动的阶段。

#### 5、 开发阶段支出资本化的具体条件

研究阶段的支出，于发生时计入当期损益。开发阶段的支出同时满足下列条件的，确认为无形资产，不能满足下述条件的开发阶段的支出计入当期损益：

- (1) 完成该无形资产以使其能够使用或出售在技术上具有可行性；
- (2) 具有完成该无形资产并使用或出售的意图；
- (3) 无形资产产生经济利益的方式，包括能够证明运用该无形资产生产的产品存在市场或无形资产自身存在市场，无形资产将在内部使用的，能够证明其有用性；
- (4) 有足够的技术、财务资源和其他资源支持，以完成该无形资产的开发，并有能力使用或出售该无形资产；
- (5) 归属于该无形资产开发阶段的支出能够可靠地计量。

无法区分研究阶段支出和开发阶段支出的，将发生的研发支出全部计入当期损益。

### (十七) 长期资产减值

长期股权投资、固定资产、在建工程、使用权资产、使用寿命有限的无形资产、油气资产等长期资产，于资产负债表日存在减值迹象的，进行减值测试。减值测试结果表明资产的可收回金额低于其账面价值的，按其差额计提减值准备并计入减值损失。可收回金额为资产的公允价值减去处置费用后的净额与资产预计未来现金流量的现值两者之间的较高者。资产减值准备按单项资产为基础计算并确认，如果难以对单项资产的可收回金额进行估计的，以该资产所属的资产组确定资产组的可收回金额。资产组是能够独立产生现金流入的最小资产组合。

对于因企业合并形成的商誉、使用寿命不确定的无形资产、尚未达到可使用状态的无形资产，无论是否存在减值迹象，至少在每年年度终了进行减值测试。

本公司进行商誉减值测试，对于因企业合并形成的商誉的账面价值，自购买日起按照合理的方法分摊至相关的资产组；难以分摊至相关的资产组的，将其分摊至相关的资产组组合。相关的资产组或者资产组组合，是能够从企业合并的协同效应中受

益的资产组或者资产组组合。

在对包含商誉的相关资产组或者资产组组合进行减值测试时，如与商誉相关的资产组或者资产组组合存在减值迹象的，先对不包含商誉的资产组或者资产组组合进行减值测试，计算可收回金额，并与相关账面价值相比较，确认相应的减值损失。然后对包含商誉的资产组或者资产组组合进行减值测试，比较其账面价值与可收回金额，如可收回金额低于账面价值的，减值损失金额首先抵减分摊至资产组或者资产组组合中商誉的账面价值，再根据资产组或者资产组组合中除商誉之外的其他各项资产的账面价值所占比重，按比例抵减其他各项资产的账面价值。

上述资产减值损失一经确认，在以后会计期间不予转回。

#### (十八) 长期待摊费用

长期待摊费用为已经发生但应由本期和以后各期负担的分摊期限在一年以上的各项费用。

各项费用的摊销期限及摊销方法为：在预计受益期内平均摊销。

#### (十九) 合同负债

本公司根据履行履约义务与客户付款之间的关系在资产负债表中列示合同资产或合同负债。本公司已收或应收客户对价而应向客户转让商品或提供服务的义务列示为合同负债。同一合同下的合同资产和合同负债以净额列示。

#### (二十) 职工薪酬

##### 1、 短期薪酬的会计处理方法

本公司在职工为本公司提供服务的会计期间，将实际发生的短期薪酬确认为负债，并计入当期损益或相关资产成本。

本公司为职工缴纳的社会保险费和住房公积金，以及按规定提取的工会经费和职工教育经费，在职工为本公司提供服务的会计期间，根据规定的计提基础和计提比例计算确定相应的职工薪酬金额。

本公司发生的职工福利费，在实际发生时根据实际发生额计入当期损益或相关资产成本，其中，非货币性福利按照公允价值计量。

##### 2、 离职后福利的会计处理方法

###### (1) 设定提存计划

本公司按当地政府的相关规定为职工缴纳基本养老保险和失业保险，在职工为本公司提供服务的会计期间，按以当地规定的缴纳基数和比例计算应缴纳金额，确认为负债，并计入当期损益或相关资产成本。

## (2) 设定受益计划

本公司根据预期累计福利单位法确定的公式将设定受益计划产生的福利义务归属于职工提供服务的期间，并计入当期损益或相关资产成本。

设定受益计划义务现值减去设定受益计划资产公允价值所形成的赤字或盈余确认为一项设定受益计划净负债或净资产。设定受益计划存在盈余的，本公司以设定受益计划的盈余和资产上限两项的孰低者计量设定受益计划净资产。

所有设定受益计划义务，包括预期在职工提供服务的年度报告期间结束后的十二个月内支付的义务，根据资产负债表日与设定受益计划义务期限和币种相匹配的国债或活跃市场上的高质量公司债券的市场收益率予以折现。

设定受益计划产生的服务成本和设定受益计划净负债或净资产的利息净额计入当期损益或相关资产成本；重新计量设定受益计划净负债或净资产所产生的变动计入其他综合收益，并且在后续会计期间不转回至损益，在原设定受益计划终止时在权益范围内将原计入其他综合收益的部分全部结转至未分配利润。

在设定受益计划结算时，按在结算日确定的设定受益计划义务现值和结算价格两者的差额，确认结算利得或损失。

## 3、 辞退福利的会计处理方法

本公司向职工提供辞退福利的，在下列两者孰早日确认辞退福利产生的职工薪酬负债，并计入当期损益：公司不能单方面撤回因解除劳动关系计划或裁减建议所提供的辞退福利时；公司确认与涉及支付辞退福利的重组相关的成本或费用时。

## (二十一) 预计负债

与或有事项相关的义务同时满足下列条件时，本公司将其确认为预计负债：

- (1) 该义务是本公司承担的现时义务；
- (2) 履行该义务很可能导致经济利益流出本公司；
- (3) 该义务的金额能够可靠地计量。

预计负债按履行相关现时义务所需的支出的最佳估计数进行初始计量。

在确定最佳估计数时，综合考虑与或有事项有关的风险、不确定性和货币时间价值等因素。对于货币时间价值影响重大的，通过对相关未来现金流出进行折现后确定最佳估计数。

所需支出存在一个连续范围，且该范围内各种结果发生的可能性相同的，最佳估计

数按照该范围内的中间值确定；在其他情况下，最佳估计数分别下列情况处理：

- 或有事项涉及单个项目的，按照最可能发生金额确定。
- 或有事项涉及多个项目的，按照各种可能结果及相关概率计算确定。

清偿预计负债所需支出全部或部分预期由第三方补偿的，补偿金额在基本确定能够收到时，作为资产单独确认，确认的补偿金额不超过预计负债的账面价值。

本公司在资产负债表日对预计负债的账面价值进行复核，有确凿证据表明该账面价值不能反映当前最佳估计数的，按照当前最佳估计数对该账面价值进行调整。

## (二十二) 股份支付

本公司的股份支付是为了获取职工或其他方提供服务而授予权益工具或者承担以权益工具为基础确定的负债的交易。本公司的股份支付分为以权益结算的股份支付和以现金结算的股份支付。

### 1、 以权益结算的股份支付及权益工具

以权益结算的股份支付换取职工提供服务的，以授予职工权益工具的公允价值计量。对于授予后立即可行权的股份支付交易，在授予日按照权益工具的公允价值计入相关成本或费用，相应增加资本公积。对于授予后完成等待期内的服务或达到规定业绩条件才可行权的股份支付交易，在等待期内每个资产负债表日，本公司根据对可行权权益工具数量的最佳估计，按照授予日公允价值，将当期取得的服务计入相关成本或费用，相应增加资本公积。

如果修改了以权益结算的股份支付的条款，至少按照未修改条款的情况确认取得的服务。此外，任何增加所授予权益工具公允价值的修改，或在修改日对职工有利的变更，均确认取得服务的增加。

在等待期内，如果取消了授予的权益工具，则本公司对取消所授予的权益性工具作为加速行权处理，将剩余等待期内应确认的金额立即计入当期损益，同时确认资本公积。但是，如果授予新的权益工具，并在新权益工具授予日认定所授予的新权益工具是用于替代被取消的权益工具的，则以与处理原权益工具条款和条件修改相同的方式，对所授予的替代权益工具进行处理。

### 2、 以现金结算的股份支付及权益工具

以现金结算的股份支付，按照本公司承担的以股份或其他权益工具为基础计算确定的负债的公允价值计量。授予后立即可行权的股份支付交易，本公司在授予日按照承担负债的公允价值计入相关成本或费用，相应增加负债。对于授予后完成等待期内的服务或达到规定业绩条件才可行权的股份支付交易，在等待期内的每个资产负债表日，本公司以对可行权情况的最佳估计为基础，按

照本公司承担负债的公允价值，将当期取得的服务计入相关成本或费用，并相应计入负债。在相关负债结算前的每个资产负债表日以及结算日，对负债的公允价值重新计量，其变动计入当期损益。

本公司修改以现金结算的股份支付协议中的条款和条件，使其成为以权益结算的股份支付的，在修改日（无论发生在等待期内还是等待期结束后），本公司按照所授予权益工具当日的公允价值计量以权益结算的股份支付，将已取得的服务计入资本公积，同时终止确认以现金结算的股份支付在修改日已确认的负债，两者之间的差额计入当期损益。如果由于修改延长或缩短了等待期，本公司按照修改后的等待期进行会计处理。

## (二十三) 收入

### 1、 收入确认和计量所采用的会计政策

本公司在履行了合同中的履约义务，即在客户取得相关商品或服务控制权时确认收入。取得相关商品或服务控制权，是指能够主导该商品或服务的使用并从中获得几乎全部的经济利益。

合同中包含两项或多项履约义务的，本公司在合同开始日，按照各单项履约义务所承诺商品或服务的单独售价的相对比例，将交易价格分摊至各单项履约义务。本公司按照分摊至各单项履约义务的交易价格计量收入。

交易价格是指本公司因向客户转让商品或服务而预期有权收取的对价金额，不包括代第三方收取的款项以及预期将退还给客户的款项。本公司根据合同条款，结合其以往的习惯做法确定交易价格，并在确定交易价格时，考虑可变对价、合同中存在的重大融资成分、非现金对价、应付客户对价等因素的影响。本公司以不超过在相关不确定性消除时累计已确认收入极可能不会发生重大转回的金额确定包含可变对价的交易价格。合同中存在重大融资成分的，本公司按照假定客户在取得商品或服务控制权时即以现金支付的应付金额确定交易价格，并在合同期间内采用实际利率法摊销该交易价格与合同对价之间的差额。

满足下列条件之一的，属于在某一时段内履行履约义务，否则，属于在某一时点履行履约义务：

- 客户在本公司履约的同时即取得并消耗本公司履约所带来的经济利益。
- 客户能够控制本公司履约过程中在建的商品。
- 本公司履约过程中所产出的商品具有不可替代用途，且本公司在整个合同期内有权就累计至今已完成的履约部分收取款项。

对于在某一时段内履行的履约义务，本公司在该段时间内按照履约进度确认

收入，但是，履约进度不能合理确定的除外。本公司考虑商品或服务的性质，采用产出法或投入法确定履约进度。当履约进度不能合理确定时，已经发生的成本预计能够得到补偿的，本公司按照已经发生的成本金额确认收入，直到履约进度能够合理确定为止。

对于在某一时点履行的履约义务，本公司在客户取得相关商品或服务控制权时点确认收入。在判断客户是否已取得商品或服务控制权时，本公司考虑下列迹象：

- 本公司就该商品或服务享有现时收款权利，即客户就该商品或服务负有现时付款义务。
- 本公司已将该商品的法定所有权转移给客户，即客户已拥有该商品的法定所有权。
- 本公司已将该商品实物转移给客户，即客户已实物占有该商品。
- 本公司已将该商品所有权上的主要风险和报酬转移给客户，即客户已取得该商品所有权上的主要风险和报酬。
- 客户已接受该商品或服务。

本公司根据在向客户转让商品或服务前是否拥有对该商品或服务的控制权，来判断从事交易时本公司的身份是主要责任人还是代理人。本公司在向客户转让商品或服务前能够控制该商品或服务的，本公司为主要责任人，按照已收或应收对价总额确认收入；否则，本公司为代理人，按照预期有权收取的佣金或手续费的金额确认收入。

## 2、按照业务类型披露具体收入确认方式及计量方法

公司主营业务为线性驱动系统产品的研发、生产与销售，按照产品下游应用领域具体分为智能家居驱动系统、智慧办公驱动系统、医疗康护驱动系统三类业务板块，按销售地域可分为境内销售业务和境外销售业务。本公司与客户之间的购销合同通常仅包含按照约定标准交付商品的履约义务，属于在某一时点履行履约义务，在客户取得相关商品控制权时点确认收入。公司收入确认原则、依据、时点和方法具体如下：

（1）国内销售：公司根据客户签定的销售合同或订单约定的交货方式，将货物发给客户，收入确认依据为客户收货确认资料；产品交割地点为客户指定地点；

（2）国外销售：

按约定产品交割地点为装运港口的，以提单日期为控制权转移时点，公司按约定将产品报关出口，离港后取得提单时确认销售收入，收入确认依据为取得相

应报关单、提单；按约定产品交割地点为客户指定目的地港口的，以办妥清关手续交付提单为收入确认时点确认销售收入，收入确认依据为清关手续单据。按约定产品交割地点为客户指定境外目的地仓库的，以客户签收时确认销售收入。

#### (二十四) 合同成本

合同成本包括合同履约成本与合同取得成本。

本公司为履行合同而发生的成本，不属于存货、固定资产或无形资产等相关准则规范范围的，在满足下列条件时作为合同履约成本确认为一项资产：

- 该成本与一份当前或预期取得的合同直接相关。
- 该成本增加了本公司未来用于履行履约义务的资源。
- 该成本预期能够收回。

本公司为取得合同发生的增量成本预期能够收回的，作为合同取得成本确认为一项资产。

与合同成本有关的资产采用与该资产相关的商品或服务收入确认相同的基础进行摊销；但是对于合同取得成本摊销期限未超过一年的，本公司在发生时将其计入当期损益。

与合同成本有关的资产，其账面价值高于下列两项的差额的，本公司对超出部分计提减值准备，并确认为资产减值损失：

- 1、因转让与该资产相关的商品或服务预期能够取得的剩余对价；
- 2、为转让该相关商品或服务估计将要发生的成本。

以前期间减值的因素之后发生变化，使得前述差额高于该资产账面价值的，本公司转回原已计提的减值准备，并计入当期损益，但转回后的资产账面价值不超过假定不计提减值准备情况下该资产在转回日的账面价值。

#### (二十五) 政府补助

##### 1、 类型

政府补助，是本公司从政府无偿取得的货币性资产或非货币性资产，分为与资产相关的政府补助和与收益相关的政府补助。

与资产相关的政府补助，是指本公司取得的、用于购建或以其他方式形成长期资产的政府补助。与收益相关的政府补助，是指除与资产相关的政府补助之外的政府补助。

本公司将政府补助划分为与资产相关的具体标准为：本公司取得的，用于购建或以其他方式形成长期资产的政府补助。

本公司将政府补助划分为与收益相关的具体标准为：取得的与资产相关的之外的政府补助划分为与收益相关。

对于政府文件未明确规定补助对象的，本公司将该政府补助划分为与资产相关或与收益相关的判断依据为：是否用于购建或以其他方式形成长期资产。

## 2、 确认时点

政府补助在本公司能够满足其所附的条件并且能够收到时，予以确认。

## 3、 会计处理

与资产相关的政府补助，冲减相关资产账面价值或确认为递延收益。确认为递延收益的，在相关资产使用寿命内按照合理、系统的方法分期计入当期损益（与本公司日常活动相关的，计入其他收益；与本公司日常活动无关的，计入营业外收入）；

与收益相关的政府补助，用于补偿本公司以后期间的相关成本费用或损失的，确认为递延收益，并在确认相关成本费用或损失的期间，计入当期损益（与本公司日常活动相关的，计入其他收益；与本公司日常活动无关的，计入营业外收入）或冲减相关成本费用或损失；用于补偿本公司已发生的相关成本费用或损失的，直接计入当期损益（与本公司日常活动相关的，计入其他收益；与本公司日常活动无关的，计入营业外收入）或冲减相关成本费用或损失。

本公司取得的政策性优惠贷款贴息，区分以下两种情况，分别进行会计处理：

（1）财政将贴息资金拨付给贷款银行，由贷款银行以政策性优惠利率向本公司提供贷款的，本公司以实际收到的借款金额作为借款的入账价值，按照借款本金和该政策性优惠利率计算相关借款费用。

（2）财政将贴息资金直接拨付给本公司的，本公司将对应的贴息冲减相关借款费用。

## (二十六) 递延所得税资产和递延所得税负债

所得税包括当期所得税和递延所得税。除因企业合并和直接计入所有者权益(包括其他综合收益)的交易或者事项产生的所得税外，本公司将当期所得税和递延所得税计入当期损益。

递延所得税资产和递延所得税负债根据资产和负债的计税基础与其账面价值的差额(暂时性差异)计算确认。

对于可抵扣暂时性差异确认递延所得税资产，以未来期间很可能取得的用来抵扣可

抵扣暂时性差异的应纳税所得额为限。对于能够结转以后年度的可抵扣亏损和税款抵减，以很可能获得用来抵扣可抵扣亏损和税款抵减的未来应纳税所得额为限，确认相应的递延所得税资产。

对于应纳税暂时性差异，除特殊情况外，确认递延所得税负债。

不确认递延所得税资产或递延所得税负债的特殊情况包括：

- 商誉的初始确认；
- 既不是企业合并、发生时也不影响会计利润和应纳税所得额(或可抵扣亏损)，且初始确认的资产和负债未导致产生等额应纳税暂时性差异和可抵扣暂时性差异的交易或事项。

对与子公司、联营企业及合营企业投资相关的应纳税暂时性差异，确认递延所得税负债，除非本公司能够控制该暂时性差异转回的时间且该暂时性差异在可预见的未来很可能不会转回。对与子公司、联营企业及合营企业投资相关的可抵扣暂时性差异，当该暂时性差异在可预见的未来很可能转回且未来很可能获得用来抵扣可抵扣暂时性差异的应纳税所得额时，确认递延所得税资产。

资产负债表日，对于递延所得税资产和递延所得税负债，根据税法规定，按照预期收回相关资产或清偿相关负债期间的适用税率计量。

资产负债表日，本公司对递延所得税资产的账面价值进行复核。如果未来期间很可能无法获得足够的应纳税所得额用以抵扣递延所得税资产的利益，则减记递延所得税资产的账面价值。在很可能获得足够的应纳税所得额时，减记的金额予以转回。

当拥有以净额结算的法定权利，且意图以净额结算或取得资产、清偿负债同时进行，当期所得税资产及当期所得税负债以抵销后的净额列报。

资产负债表日，递延所得税资产及递延所得税负债在同时满足以下条件时以抵销后的净额列示：

- 纳税主体拥有以净额结算当期所得税资产及当期所得税负债的法定权利；
- 递延所得税资产及递延所得税负债是与同一税收征管部门对同一纳税主体征收的所得税相关或者是对不同的纳税主体相关，但在未来每一具有重要性的递延所得税资产及负债转回的期间内，涉及的纳税主体意图以净额结算当期所得税资产和负债或是同时取得资产、清偿负债。

## (二十七) 租赁

租赁，是指在一定期间内，出租人将资产的使用权让与承租人以获取对价的合同。在合同开始日，本公司评估合同是否为租赁或者包含租赁。如果合同中一方让渡了在一定期间内控制一项或多项已识别资产使用的权利以换取对价，则该合同为租赁或者包含租赁。

合同中同时包含多项单独租赁的，本公司将合同予以分拆，并分别各项单独租赁进行会计处理。合同中同时包含租赁和非租赁部分的，承租人和出租人将租赁和非租赁部分进行分拆。

#### 1、 本公司作为承租人

##### (1) 使用权资产

在租赁期开始日，本公司对除短期租赁和低价值资产租赁以外的租赁确认使用权资产。使用权资产按照成本进行初始计量。该成本包括：

- 租赁负债的初始计量金额；
- 在租赁期开始日或之前支付的租赁付款额，存在租赁激励的，扣除已享受的租赁激励相关金额；
- 本公司发生的初始直接费用；
- 本公司为拆卸及移除租赁资产、复原租赁资产所在场地或将租赁资产恢复至租赁条款约定状态预计将发生的成本，但不包括属于为生产存货而发生的成本。

本公司后续采用直线法对使用权资产计提折旧。对能够合理确定租赁期届满时取得租赁资产所有权的，本公司在租赁资产剩余使用寿命内计提折旧；否则，租赁资产在租赁期与租赁资产剩余使用寿命两者孰短的期间内计提折旧。

本公司按照本附注“三、(十七)长期资产减值”所述原则来确定使用权资产是否已发生减值，并对已识别的减值损失进行会计处理。

##### (2) 租赁负债

在租赁期开始日，本公司对除短期租赁和低价值资产租赁以外的租赁确认租赁负债。租赁负债按照尚未支付的租赁付款额的现值进行初始计量。租赁付款额包括：

- 固定付款额（包括实质固定付款额），存在租赁激励的，扣除租赁激励相关金额；
- 取决于指数或比率的可变租赁付款额；
- 根据公司提供的担保余值预计应支付的款项；
- 购买选择权的行权价格，前提是公司合理确定将行使该选择权；
- 行使终止租赁选择权需支付的款项，前提是租赁期反映出公司将行使终止租赁选择权。

本公司采用租赁内含利率作为折现率，但如果无法合理确定租赁内含利率的，则采用本公司的增量借款利率作为折现率。

本公司按照固定的周期性利率计算租赁负债在租赁期内各期间的利息费用，

并计入当期损益或相关资产成本。

未纳入租赁负债计量的可变租赁付款额在实际发生时计入当期损益或相关资产成本。

在租赁期开始日后，发生下列情形的，本公司重新计量租赁负债，并调整相应的使用权资产，若使用权资产的账面价值已调减至零，但租赁负债仍需进一步调减的，将差额计入当期损益：

- 当购买选择权、续租选择权或终止选择权的评估结果发生变化，或前述选择权的实际行权情况与原评估结果不一致的，本公司按变动后租赁付款额和修订后的折现率计算的现值重新计量租赁负债；
- 当实质固定付款额发生变动、担保余值预计的应付金额发生变动或用于确定租赁付款额的指数或比率发生变动，本公司按照变动后的租赁付款额和原折现率计算的现值重新计量租赁负债。但是，租赁付款额的变动源自浮动利率变动的，使用修订后的折现率计算现值。

### （3）短期租赁和低价值资产租赁

本公司选择对短期租赁和低价值资产租赁不确认使用权资产和租赁负债的，将相关的租赁付款额在租赁期内各个期间按照直线法计入当期损益或相关资产成本。短期租赁，是指在租赁期开始日，租赁期不超过 12 个月且不包含购买选择权的租赁。低价值资产租赁，是指单项租赁资产为全新资产时价值较低的租赁。公司转租或预期转租租赁资产的，原租赁不属于低价值资产租赁。

### （4）租赁变更

租赁发生变更且同时符合下列条件的，公司将该租赁变更作为一项单独租赁进行会计处理：

- 该租赁变更通过增加一项或多项租赁资产的使用权而扩大了租赁范围；
- 增加的对价与租赁范围扩大部分的单独价格按该合同情况调整后的金额相当。

租赁变更未作为一项单独租赁进行会计处理的，在租赁变更生效日，公司重新分摊变更后合同的对价，重新确定租赁期，并按照变更后租赁付款额和修订后的折现率计算的现值重新计量租赁负债。

租赁变更导致租赁范围缩小或租赁期缩短的，本公司相应调减使用权资产的账面价值，并将部分终止或完全终止租赁的相关利得或损失计入当期损益。其他租赁变更导致租赁负债重新计量的，本公司相应调整使用权资产的账面价值。

## 2、 本公司作为出租人

在租赁开始日，本公司将租赁分为融资租赁和经营租赁。融资租赁，是指无论所有权最终是否转移，但实质上转移了与租赁资产所有权有关的几乎全部风险和报酬的租赁。经营租赁，是指除融资租赁以外的其他租赁。本公司作为转租出租人时，基于原租赁产生的使用权资产对转租赁进行分类。

### （1）经营租赁会计处理

经营租赁的租赁收款额在租赁期内各个期间按照直线法确认为租金收入。本公司将发生的与经营租赁有关的初始直接费用予以资本化，在租赁期内按照与租金收入确认相同的基础分摊计入当期损益。未计入租赁收款额的可变租赁付款额在实际发生时计入当期损益。经营租赁发生变更的，公司自变更生效日起将其作为一项新租赁进行会计处理，与变更前租赁有关的预收或应收租赁收款额视为新租赁的收款额。

### （2）融资租赁会计处理

在租赁开始日，本公司对融资租赁确认应收融资租赁款，并终止确认融资租赁资产。本公司对应收融资租赁款进行初始计量时，将租赁投资净额作为应收融资租赁款的入账价值。租赁投资净额为未担保余值和租赁期开始日尚未收到的租赁收款额按照租赁内含利率折现的现值之和。

本公司按照固定的周期性利率计算并确认租赁期内各个期间的利息收入。应收融资租赁款的终止确认和减值按照本附注“三、（九）金融工具”进行会计处理。

未纳入租赁投资净额计量的可变租赁付款额在实际发生时计入当期损益。

融资租赁发生变更且同时符合下列条件的，本公司将该变更作为一项单独租赁进行会计处理：

- 该变更通过增加一项或多项租赁资产的使用权而扩大了租赁范围；
- 增加的对价与租赁范围扩大部分的单独价格按该合同情况调整后的金额相当。

融资租赁的变更未作为一项单独租赁进行会计处理的，本公司分别下列情形对变更后的租赁进行处理：

- 假如变更在租赁开始日生效，该租赁会被分类为经营租赁的，本公司自租赁变更生效日开始将其作为一项新租赁进行会计处理，并以租赁变更生效日前的租赁投资净额作为租赁资产的账面价值；
- 假如变更在租赁开始日生效，该租赁会被分类为融资租赁的，本公司按照本附注“三、（九）金融工具”关于修改或重新议定合同的政策进行会计处理。

### 3、 售后租回交易

公司按照本附注“三、(二十三)收入”所述原则评估确定售后租回交易中的资产转让是否属于销售。

#### (1) 作为承租人

售后租回交易中的资产转让属于销售的，公司作为承租人按原资产账面价值中与租回获得的使用权有关的部分，计量售后租回所形成的使用权资产，并仅就转让至出租人的权利确认相关利得或损失。

售后租回交易中的资产转让不属于销售的，公司作为承租人继续确认被转让资产，同时确认一项与转让收入等额的金融负债。金融负债的会计处理详见本附注“三、(九)金融工具”。

#### (2) 作为出租人

售后租回交易中的资产转让属于销售的，公司作为出租人对资产购买进行会计处理，并根据前述“2、本公司作为出租人”的政策对资产出租进行会计处理；售后租回交易中的资产转让不属于销售的，公司作为出租人不确认被转让资产，但确认一项与转让收入等额的金融资产。金融资产的会计处理详见本附注“三、(九)金融工具”。

## (二十八) 套期会计

### 1、 套期保值的分类

(1) 公允价值套期，是指对已确认资产或负债，尚未确认的确定承诺(除外汇风险外)的公允价值变动风险进行的套期。

(2) 现金流量套期，是指对现金流量变动风险进行的套期，此现金流量变动源于与已确认资产或负债、很可能发生的预期交易有关的某类特定风险，或一项未确认的确定承诺包含的外汇风险。

(3) 境外经营净投资套期，是指对境外经营净投资外汇风险进行的套期。境外经营净投资，是指企业在境外经营净资产中的权益份额。

### 2、 套期关系的指定及套期有效性的认定

在套期关系开始时，本公司对套期关系有正式的指定，并准备了关于套期关系、风险管理目标和套期策略的正式书面文件。该文件载明了套期工具性质及其数量、被套期项目性质及其数量、被套期风险的性质、套期类型、以及本公司对套期工具有效性的评估。套期有效性，是指套期工具的公允价值或现金流量变动能够抵销被套期风险引起的被套期项目公允价值或现金流量变动的程度。本公司持续地对套期有效性进行评价，判断该套期在套期关系被指定的会计

期间内是否满足运用套期会计对于有效性的要求。如果不满足，则终止运用套期关系。

运用套期会计，应当符合下列套期有效性的要求：

- (1) 被套期项目与套期工具之间存在经济关系。
- (2) 被套期项目与套期工具经济关系产生的价值变动中，信用风险的影响不占主导地位。
- (3) 采用适当的套期比率，该套期比率不会形成被套期项目与套期工具相对权重的失衡，从而产生与套期会计目标不一致的会计结果。如果套期比率不再适当，但套期风险管理目标没有改变的，应当对被套期项目或套期工具的数量进行调整，以使得套期比率重新满足有效性的要求。

### 3、套期会计处理方法

#### (1) 公允价值套期

套期衍生工具的公允价值变动计入当期损益。被套期项目的公允价值因套期风险而形成的变动，计入当期损益，同时调整被套期项目的账面价值。

就与按摊余成本计量的金融工具有关的公允价值套期而言，对被套期项目账面价值所作的调整，在调整日至到期日之间的剩余期间内进行摊销，计入当期损益。按照实际利率法的摊销可于账面价值调整后随即开始，并不得晚于被套期项目终止针对套期风险产生的公允价值变动而进行的调整。

如果被套期项目终止确认，则将未摊销的公允价值确认为当期损益。

被套期项目为尚未确认的确定承诺的，该确定承诺的公允价值因被套期风险引起的累计公允价值变动确认为一项资产或负债，相关的利得或损失计入当期损益。套期工具的公允价值变动亦计入当期损益。

#### (2) 现金流量套期

套期工具利得或损失中属于有效套期的部分，直接确认为其他综合收益，属于无效套期的部分，计入当期损益。

如果被套期交易影响当期损益的，如当被套期财务收入或财务费用被确认或预期销售发生时，则将其他综合收益中确认的金额转入当期损益。如果被套期项目是一项非金融资产或非金融负债的成本，则原在其他综合收益中确认的金额转出，计入该非金融资产或非金融负债的初始确认金额（或则原在其他综合收益中确认的，在该非金融资产或非金融负债影响损益的相同期间转出，计入当期损益）。

如果预期交易或确定承诺预计不会发生，则以前计入其他综合收益中的套期工具累计利得或损失转出，计入当期损益。如果套期工具已到期、被出售、合

同终止或已行使(但并未被替换或展期),或者撤销了对套期关系的指定,则以前计入其他综合收益的金额不转出,直至预期交易或确定承诺影响当期损益。

### (3) 境外经营净投资套期

对境外经营净投资的套期,包括作为净投资的一部分的货币性项目的套期,其处理与现金流量套期类似。套期工具的利得或损失中被确定为有效套期的部分计入其他综合收益,而无效套期的部分确认为当期损益。处置境外经营时,任何计入其他综合收益的累计利得或损失转出,计入当期损益。

## (二十九) 重要性标准确定方法和选择依据

项目	重要性标准
重要的单项计提坏账的应收票据、应收账款、其他应收款、合同资产	1,000 万元人民币
报告期内账面价值发生重大变动的合同资产	1,000 万元人民币
重要的单项计提坏账的应收账款	1,000 万元人民币
重要在建工程项目	1,000 万元人民币
期末账龄超过一年或逾期的重要应付账款	1,000 万元人民币

## (三十) 重要会计政策和会计估计的变更

### 1、重要会计政策变更

(1) 执行《企业会计准则解释第 16 号》“关于单项交易产生的资产和负债相关的递延所得税不适用初始确认豁免的会计处理”的规定

财政部于 2022 年 11 月 30 日公布了《企业会计准则解释第 16 号》(财会(2022)31 号,以下简称“解释第 16 号”),其中“关于单项交易产生的资产和负债相关的递延所得税不适用初始确认豁免的会计处理”的规定自 2023 年 1 月 1 日起施行。

解释第 16 号规定,对于不是企业合并、交易发生时既不影响会计利润也不影响应纳税所得额(或可抵扣亏损)、且初始确认的资产和负债导致产生等额应纳税暂时性差异和可抵扣暂时性差异的单项交易(包括承租人在租赁期开始日初始确认租赁负债并计入使用权资产的租赁交易,以及因固定资产等存在弃置义务而确认预计负债并计入相关资产成本的交易等单项交易),不适用豁免初始确认递延所得税负债和递延所得税资产的规定,企业在交易发生时应当根据《企业会计准则第 18 号——所得税》等有关规定,分别确认相应的递延所得税负债和递延所得税资产。

对于在首次施行该规定的财务报表列报最早期间的期初至施行日之间发生的

适用该规定的单项交易，以及财务报表列报最早期间的期初因适用该规定的单项交易而确认的租赁负债和使用权资产，以及确认的弃置义务相关预计负债和对应的相关资产，产生应纳税暂时性差异和可抵扣暂时性差异的，企业应当按照该规定进行调整。

本公司自 2023 年 1 月 1 日起执行该规定，执行该规定对本期财务报表无重大影响。

## 2、重要会计估计变更

本报告期公司重要会计估计未发生变更。

## 四、税项

### (一) 主要税种和税率

税种	计税依据	税率
增值税	按税法规定计算的销售货物和应税劳务收入为基础计算销项税额，在扣除当期允许抵扣的进项税额后，差额部分为应交增值税	9%、10%、13%、19%、20%
企业所得税	按应纳税所得额计缴	15%、16.5%、17%、21%、23.2%、24%、25%、26%、31.23%
城市维护建设税	按实际缴纳的增值税及消费税计缴	5%
教育费附加	按实际缴纳的增值税及消费税计缴	3%
地方教育费附加	按实际缴纳的增值税及消费税计缴	2%

存在不同企业所得税税率纳税主体的，披露情况说明：

纳税主体名称	所得税税率
J-STAR MOTION CORPORATION	注 1
JIECANG EUROPE GMBH	31.23%
株式会社 J-STAR	23.2%
新昌县捷昌进出口有限公司	25%
J-STAR MOTION SDN. BHD.	24%
JIECANG PVT LTD	26%
浙江仕优驱动科技有限公司	25%
J-STAR MOTION (SINGAPORE) PTE. LTD	17%

纳税主体名称	所得税税率
Logic Endeavor Group GmbH	25%
LOGICDATA Electronic & Software Entwicklungs GmbH	25%
LOGICDATA North America, Inc.	注 1
METMO s.r.o.	25%
珠海罗杰德机电有限公司	25%
LogicData International	25%
Logicdata Asia Limited	16.5%

注 1: 美国企业所得税分为联邦税与州税, 联邦税为 21%, 各州州税适用当地税率。

## (二) 税收优惠

- 1、根据《高新技术企业认定管理办法》(国科发火(2016)32号)和《高新技术企业认定管理工作指引》(国科发火(2016)195号)有关规定,公司于2023年12月8日取得高新技术企业认定证书(证书编号GR202333002713),认定有效期为3年。公司2023年度按15%的税率缴纳企业所得税。
- 2、根据《高新技术企业认定管理办法》(国科发火(2016)32号)和《高新技术企业认定管理工作指引》(国科发火(2016)195号)有关规定,公子公司宁波海仕凯驱动科技有限公司于2022年12月1日取得高新技术企业认定证书(证书编号GR202233101352),认定有效期为3年。公司2023年度按15%的税率缴纳企业所得税。
- 3、根据《高新技术企业认定管理办法》(国科发火(2016)32号)和《高新技术企业认定管理工作指引》(国科发火(2016)195号)有关规定,子公司浙江居优智能科技有限公司于2022年12月24日取得高新技术企业认定证书(证书编号GR202233001003),认定有效期为3年。公司2023年度按15%的税率缴纳企业所得税。
- 4、根据《高新技术企业认定管理办法》(国科发火(2016)32号)和《高新技术企业认定管理工作指引》(国科发火(2016)195号)有关规定,子公司浙江致优汽车科技有限公司于2022年12月8日取得高新技术企业认定证书(证书编号GR202333004680),认定有效期为3年。公司2023年度按15%的税率缴纳企业所得税。
- 5、根据财政部、国家税务总局财税[2011]100号文《关于软件产品增值税政策的通知》的相关规定,公司销售自行开发生产的软件产品时对增值税实际税负超过3%的部分享受即征即退税收优惠。

## 五、 合并财务报表项目注释

### (一) 货币资金

项目	期末余额	上年年末余额
库存现金	125,168.37	12,488.50
数字货币	176,249.75	
银行存款	2,075,921,669.06	2,409,000,115.87
其他货币资金	41,050,355.77	75,396,937.05
合计	2,117,273,442.95	2,484,409,541.42
其中：存放在境外的款项总额	411,289,486.15	329,288,254.78
存放在境外且资金汇回受到限制的款项		

### (二) 交易性金融资产

项目	期末余额	上年年末余额
以公允价值计量且其变动计入当期损益的金融资产	8,863,781.75	1,514,699.38
其中：衍生金融资产	1,396,437.67	1,514,699.38
股权投资或有对价	7,467,344.08	
合计	8,863,781.75	1,514,699.38

### (三) 应收票据

#### 1、 应收票据分类列示

项目	期末余额	上年年末余额
银行承兑汇票	33,647,606.00	1,230,000.00
商业承兑汇票	954,399.72	
合计	34,602,005.72	1,230,000.00

2、 应收票据按坏账计提方法分类披露

类别	期末余额			上年年末余额		
	账面余额		坏账准备	账面余额		坏账准备
	金额	比例 (%)		金额	比例 (%)	
按单项计提坏账准备						
按信用风险特征组合计提坏账准备	34,652,237.28	100.00	50,231.56	0.14	34,602,005.72	100.00
其中：						
银行承兑汇票	33,647,606.00	97.10			33,647,606.00	100.00
商业承兑汇票	1,004,631.28	2.90	50,231.56	5.00	954,399.72	100.00
合计	34,652,237.28	100.00	50,231.56		34,602,005.72	100.00
						1,230,000.00

无重要的按单项计提坏账准备的应收票据。

按信用风险特征组合计提坏账准备：

组合计提项目：

名称	期末余额		
	应收票据	坏账准备	计提比例 (%)
银行承兑汇票	33,647,606.00		
商业承兑汇票	1,004,631.28	50,231.56	5.00
合计	34,652,237.28	50,231.56	

### 3、 本期计提、转回或收回的坏账准备情况

类别	上年年末余额	本期变动金额				期末余额
		计提	收回或转回	转销或核销	其他变动	
商业承兑汇票		50,231.56				50,231.56
合计		50,231.56				50,231.56

### 4、 期末公司已质押的应收票据

项目	期末已质押金额
银行承兑汇票	975,000.00
合计	975,000.00

### 5、 期末公司已背书或贴现且在资产负债表日尚未到期的应收票据

项目	期末终止确认金额	期末未终止确认金额
银行承兑汇票		23,775,756.00
商业承兑汇票		54,281.66
合计		23,830,037.66

### 6、 本期无实际核销的应收票据情况。

## (四) 应收账款

### 1、 应收账款按账龄披露

账龄	期末余额	上年年末余额
1年以内	468,002,163.40	420,313,783.01

浙江捷昌线性驱动科技股份有限公司  
 二〇二三年度  
 财务报表附注

账龄	期末余额	上年年末余额
1至2年	7,985,063.27	10,297,227.96
2至3年	3,151,147.10	1,334,991.23
3年以上		212,350.87
小计	479,138,373.77	432,158,353.07
减：坏账准备	26,472,604.71	23,954,981.23
合计	452,665,769.06	408,203,371.84



期末无重要的按单项计提坏账准备的应收账款。

按信用风险特征组合计提坏账准备：

组合计提项目：

名称	期末余额		
	应收账款	坏账准备	计提比例 (%)
1年以内	468,002,163.40	23,300,018.50	5.00
1至2年	7,985,063.27	1,597,012.66	20.00
2至3年	3,151,147.10	1,575,573.55	50.00
合计	479,138,373.77	26,472,604.71	

### 3、 本期计提、转回或收回的坏账准备情况

类别	上年年末余额	本期变动金额				期末余额
		计提	收回或转回	转销或核销	其他变动	
账龄组合	23,954,981.23	2,679,558.05		161,934.57		26,472,604.71
合计	23,954,981.23	2,679,558.05		161,934.57		26,472,604.71

### 4、 本期实际核销的应收账款情况

项目	核销金额
实际核销的应收账款	161,934.57

### 5、 按欠款方归集的期末余额前五名的应收账款和合同资产情况

单位名称	应收账款期末余额	合同资产期末余额	应收账款和合同资产期末余额	占应收账款和合同资产期末余额合计数的比例 (%)	应收账款坏账准备和合同资产减值准备期末余额
The Human(Square Grove LLC)	46,090,359.82		46,090,359.82	9.16	2,304,517.99
HNI Corporation	30,993,131.47		30,993,131.47	6.16	1,549,656.57
HAWORTH, INC.	18,501,947.61		18,501,947.61	3.68	925,097.38

单位名称	应收账款期末余额	合同资产期末余额	应收账款和合同资产期末余额	占应收账款和合同资产期末余额合计数的比例(%)	应收账款坏账准备和合同资产减值准备期末余额
杭州南得智能科技有限公司	18,391,297.52		18,391,297.52	3.66	919,564.88
东方电气集团东方锅炉股份有限公司	2,131,475.19	12,486,240.00	14,617,715.19	2.91	730,885.76
合计	116,108,211.61	12,486,240.00	128,594,451.61	25.56	6,429,722.58

## (五) 应收款项融资

### 1、 应收款项融资分类列示

项目	期末余额	上年年末余额
银行承兑汇票	19,095,661.03	1,000,000.00
合计	19,095,661.03	1,000,000.00

### 2、 应收款项融资本期增减变动及公允价值变动情况

项目	上年年末余额	本期新增	本期终止确认	其他变动	期末余额	累计在其他综合收益中确认的损失准备
银行承兑汇票	1,000,000.00	100,455,772.29	82,360,111.26		19,095,661.03	
合计	1,000,000.00	100,455,772.29	82,360,111.26		19,095,661.03	

### 3、 期末公司已质押的应收款项融资

项目	期末已质押金额
银行承兑汇票	5,107,828.55
合计	5,107,828.55

### 4、 期末公司已背书或贴现且在资产负债表日尚未到期的应收款项融资

项目	期末终止确认金额	期末未终止确认金额
银行承兑汇票	21,552,710.30	
合计	21,552,710.30	

(六) 预付款项

1、 预付款项按账龄列示

账龄	期末余额		上年年末余额	
	金额	比例(%)	金额	比例(%)
1年以内	13,181,714.94	100.00	10,621,557.24	100.00
合计	13,181,714.94	100.00	10,621,557.24	100.00

2、 按预付对象归集的期末余额前五名的预付款情况

预付对象	期末余额	占预付款项期末余额合计数的比例(%)
KöWa Logistik GmbH	847,751.55	6.43
国网浙江慈溪市供电公司城镇电费专户	800,000.00	6.07
Plante&MoranPLLC	467,032.25	3.54
圣奥科技股份有限公司	415,000.00	3.15
新昌县天然气有限公司	341,751.00	2.59
合计	2,871,534.80	21.78

(七) 其他应收款

项目	期末余额	上年年末余额
应收利息		
应收股利		
其他应收款项	36,981,955.47	38,152,669.98
合计	36,981,955.47	38,152,669.98

1、 其他应收款项

(1) 按账龄披露

账龄	期末余额	上年年末余额
1年以内	25,668,039.62	32,395,056.63
1至2年	11,963,689.32	6,191,472.82
2至3年	598,976.17	908,215.19
3年以上	294,622.64	302,427.19
小计	38,525,327.75	39,797,171.83
减：坏账准备	1,543,372.28	1,644,501.85
合计	36,981,955.47	38,152,669.98

(2) 按坏账计提方法分类披露

类别	期末余额				上年年末余额				
	账面余额		坏账准备		账面余额		坏账准备		
	金额	比例 (%)	金额	计提比例 (%)	金额	比例 (%)	金额	计提比例 (%)	
按单项计提坏账准备									
按信用风险特征组	36,058,927.75	100.00	1,543,372.28	4.28	34,515,555.47	100.00	1,644,501.85	4.13	38,152,669.98
合计									
其中：									
无风险组合	23,634,651.94	65.54			23,634,651.94	68.21			27,146,372.65
账龄组合	14,890,675.81	38.65	1,543,372.28	10.36%	13,347,303.53	31.79	1,644,501.85	4.13	11,006,297.33
合计	38,525,327.75	100.00	1,543,372.28		36,981,955.47	100.00	1,644,501.85		38,152,669.98

期末无重要的按单项计提坏账准备的其他应收款项。

按信用风险特征组合计提坏账准备：

无风险组合计提项目：

名称	期末余额				上年年末余额	
	账面余额	坏账准备	计提比例 (%)	计提依据	账面余额	坏账准备
Logic Data ESCROW ACCOUNT	4,322,964.12			存放托管 账户递延 支付股权 收购款	4,085,077.91	
国家税务总局新昌税务局	19,311,687.82			应收出口 退税款	23,061,294.74	
合计	23,634,651.94				27,146,372.65	

账龄组合计提项目：

名称	期末余额		
	其他应收款项	坏账准备	计提比例 (%)
1 年以内	12,463,248.77	623,162.46	5.00
1 至 2 年	1,456,418.39	291,283.69	20.00
2 至 3 年	684,165.04	342,082.52	50.00
3 年以上	286,843.61	286,843.61	100.00
合计	14,890,675.81	1,543,372.28	

(3) 坏账准备计提情况

坏账准备	第一阶段	第二阶段	第三阶段	合计
	未来 12 个月预期信用损失	整个存续期预期信用损失(未发生信用减值)	整个存续期预期信用损失(已发生信用减值)	
上年年末余额	1,644,501.85			1,644,501.85
上年年末余额在本期				
--转入第二阶段				
--转入第三阶段				
--转回第二阶段				

坏账准备	第一阶段	第二阶段	第三阶段	合计
	未来 12 个月预期信用损失	整个存续期预期信用损失(未发生信用减值)	整个存续期预期信用损失(已发生信用减值)	
--转回第一阶段				
本期计提	-101,129.57			-101,129.57
本期转回				
本期转销				
本期核销				
其他变动				
期末余额	1,543,372.28			1,543,372.28

其他应收款项账面余额变动如下:

账面余额	第一阶段	第二阶段	第三阶段	合计
	未来 12 个月预期信用损失	整个存续期预期信用损失(未发生信用减值)	整个存续期预期信用损失(已发生信用减值)	
上年年末余额	39,797,171.83			39,797,171.83
上年年末余额在本期				
--转入第二阶段				
--转入第三阶段				
--转回第二阶段				
--转回第一阶段				
本期新增	-1,271,844.08			-1,271,844.08
本期终止确认				
其他变动				
期末余额	38,525,327.75			38,525,327.75

(4) 本期计提、转回或收回的坏账准备情况

类别	上年年末余额	本期变动金额				期末余额
		计提	收回或转回	转销或核销	其他变动	
账龄组合	1,644,501.85	-101,129.57				1,543,372.28
合计	1,644,501.85	-101,129.57				1,543,372.28

(5) 本期无实际核销的其他应收款项情况。

(6) 按款项性质分类情况

款项性质	期末账面余额	上年年末账面余额
出口退税款	19,311,687.82	23,061,294.74
保证金、押金	3,035,925.26	6,267,662.25
托管账户股权支付款	4,322,964.12	4,083,024.12
其他暂付款	11,854,750.55	6,385,190.72
合计	38,525,327.75	39,797,171.83

(7) 按欠款方归集的期末余额前五名的其他应收款项情况

单位名称	款项性质	期末余额	账龄	占其他应收 款项期末余 额合计数的 比例(%)	坏账准备 期末余额
国家税务总局新昌税 务局	出口退税	19,311,687.82	1年以内	50.13	
Logic Data ESCROW ACCOUNT	托管账户股权 支付款	4,322,964.12	1-2年	11.22	
马来西亚海关	保证金、押金	2,466,400.00	1年以内	6.40	123,320.00
TENAGA NASIONAL BERHAD	其他暂付款	717,413.00	1年以内	1.86	35,870.65
阿里巴巴(中国)网 络技术有限公司	其他暂付款	935,337.80	1年以内	2.43	46,766.89
合计		27,753,802.74		72.04	205,957.54

(八) 存货

1、 存货分类

类别	期末余额			上年年末余额		
	账面余额	存货跌价准备	账面价值	账面余额	存货跌价准备	账面价值
原材料	353,392,544.99	5,760,072.60	347,632,472.39	389,904,510.78	5,042,211.71	384,862,299.07
在途物资	13,394,376.32		13,394,376.32	12,537,240.91		12,537,240.91
周转材料	8,164,367.57	588,753.01	7,575,614.56	8,081,683.08	439,156.39	7,642,526.69
在产品	2,512,306.41		2,512,306.41	2,104,213.91		2,104,213.91
发出商品	35,796,942.41		35,796,942.41	51,831,493.73		51,831,493.73
库存商品	345,197,120.67	11,775,893.92	333,421,226.75	351,478,860.83	7,753,302.02	343,725,558.81
合计	758,457,658.37	18,124,719.53	740,332,938.84	815,938,003.24	13,234,670.12	802,703,333.12

2、 存货跌价准备及合同履约成本减值准备

类别	上年年末余额	本期增加金额		本期减少金额		期末余额
		计提	其他	转回或转销	其他	
原材料	5,042,211.71	4,319,760.94		3,601,900.05		5,760,072.60
周转材料	439,156.39	149,596.62				588,753.01
库存商品	7,753,302.02	8,570,778.55		4,548,186.65		11,775,893.92
合计	13,234,670.12	13,040,136.11		8,150,086.70		18,124,719.53

(九) 合同资产

1、 合同资产情况

项目	期末余额			上年年末余额		
	账面余额	减值准备	账面价值	账面余额	减值准备	账面价值
销售进度款及质保金	23,919,590.80	1,195,979.54	22,723,611.26			
合计	23,919,590.80	1,195,979.54	22,723,611.26			

2、 报告期内账面价值发生重大变动的金额和原因

项目	变动金额	变动原因
销售进度款及质保金	23,919,590.80	工业设备业务拓展
合计	23,919,590.80	

3、合同资产按减值计提方法分类披露

类别	期末余额				上年年末余额				
	账面余额		减值准备		账面余额		减值准备		
	金额	比例 (%)	金额	计提比例 (%)	金额	比例 (%)	金额	计提比例 (%)	
按信用风险特征组	23,919,590.80	100.00	1,195,979.54	5.00					
合计计提减值准备					22,723,611.26				
其中：									
账龄组合	23,919,590.80	100.00	1,195,979.54	5.00	22,723,611.26				
合计	23,919,590.80	100.00	1,195,979.54		22,723,611.26				

期末无重要的按单项计提减值准备的合同资产。

按信用风险特征组合计提减值准备：

组合计提项目：

名称	期末余额		
	合同资产	减值准备	计提比例（%）
1年以内	23,919,590.80	1,195,979.54	5.00
合计	23,919,590.80	1,195,979.54	

#### 4、 本期合同资产计提减值准备情况

项目	上年年末 余额	本期计提	本期转回	本期转销/核销	期末余额
销售进度款及质保金		1,195,979.54			1,195,979.54
合计		1,195,979.54			1,195,979.54

#### 5、 本期无实际核销的合同资产情况。

#### (十) 一年内到期的非流动资产

项目	期末余额	上年年末余额
一年内到期的持有到期银行存单	834,795,277.56	
合计	834,795,277.56	

#### (十一) 其他流动资产

项目	期末余额	上年年末余额
未交增值税	16,736,729.09	7,429,993.70
预缴企业所得税	504,521.31	30,806,443.32
定期存单及利息	40,441,205.48	40,000,000.00
合计	57,682,455.88	78,236,437.02

#### (十二) 其他非流动金融资产

项目	期末余额	上年年末余额
以公允价值计量且其变动计入当期损益的金融资产	10,000,000.00	10,000,000.00
其中：股权投资 基金份额	10,000,000.00	10,000,000.00
合计	10,000,000.00	10,000,000.00

(十三) 固定资产

1、 固定资产及固定资产清理

项目	期末余额	上年年末余额
固定资产	1,584,078,625.97	1,421,130,444.08
固定资产清理		
合计	1,584,078,625.97	1,421,130,444.08

2、固定资产情况

项目	房屋及建筑物	机器设备	运输设备	电子设备及其他	土地所有权	合计
1. 账面原值						
(1) 上年年末余额	887,563,547.01	715,029,194.40	29,211,048.36	80,578,798.17	89,308,341.59	1,801,690,929.53
(2) 本期增加金额	209,925,183.87	145,377,367.23	3,281,236.93	8,167,719.66	-633,960.15	366,117,547.54
—购置		66,714,440.84	3,667,421.82	7,629,640.29		78,011,502.95
—在建工程转入	202,825,902.35	73,507,938.05				276,333,840.40
—汇率变动	7,099,281.52	5,154,988.34	-386,184.89	538,079.37	-633,960.15	11,772,204.19
(3) 本期减少金额		34,354,481.90	2,964,328.93	9,540,735.18		46,859,546.01
—转入在建工程		21,712,102.68				21,712,102.68
—处置或报废		12,642,379.22	2,964,328.93	9,540,735.18		25,147,443.33
(4) 期末余额	1,097,488,730.88	826,052,079.73	29,527,956.36	79,205,782.65	88,674,381.44	2,120,948,931.06
2. 累计折旧						
(1) 上年年末余额	103,805,598.82	215,384,541.99	18,588,597.96	42,757,901.54		380,536,640.31
(2) 本期增加金额	44,693,001.93	105,606,104.74	4,195,488.94	13,577,256.99		168,071,852.60
—计提	44,128,970.33	103,899,840.92	4,521,205.20	12,995,400.32		165,545,416.77
—汇率变动	564,031.60	1,706,263.82	-325,716.26	581,856.67		2,526,435.83
(3) 本期减少金额		6,192,163.74	1,264,725.06	4,305,144.16		11,762,032.96
—转入在建工程		2,234,537.24				2,234,537.24
—处置或报废		3,957,626.50	1,264,725.06	4,305,144.16		9,527,495.72
(4) 期末余额	148,498,600.75	314,798,482.99	21,519,361.84	52,030,014.37		536,846,459.95

浙江捷昌线性驱动科技股份有限公司  
二〇二三年度  
财务报表附注

项目	房屋及建筑物	机器设备	运输设备	电子设备及其他	土地所有权	合计
3. 减值准备						
(1) 上年年末余额	2,822.89		19,418.00	1,604.25		23,845.14
(2) 本期增加金额						
— 计提						
— 汇率变动						
(3) 本期减少金额						
— 处置或报废						
(4) 期末余额	2,822.89		19,418.00	1,604.25		23,845.14
4. 账面价值						
(1) 期末账面价值	948,987,307.24	511,253,596.74	7,989,176.52	27,174,164.03	88,674,381.44	1,584,078,625.97
(2) 上年年末账面价值	783,755,125.30	499,644,652.41	10,603,032.40	37,819,292.38	89,308,341.59	1,421,130,444.08

### 3、 未办妥产权证书的固定资产情况

项目	账面价值	未办妥产权证书的原因
梅渚二期厂房	139,010,181.16	尚在产权证手续办理中

## (十四) 在建工程

### 1、 在建工程及工程物资

项目	期末余额			上年年末余额		
	账面余额	减值准备	账面价值	账面余额	减值准备	账面价值
在建工程	59,542,986.46		59,542,986.46	181,004,959.03		181,004,959.03
工程物资						
合计	59,542,986.46		59,542,986.46	181,004,959.03		181,004,959.03

### 2、 在建工程情况

项目	期末余额			上年年末余额		
	账面余额	减值准备	账面价值	账面余额	减值准备	账面价值
捷昌驱动-待安装设备	19,477,565.44		19,477,565.44	75,000.00		75,000.00
海仕凯-待安装设备	584,100.00		584,100.00	270,000.00		270,000.00
美国 J-STAR 厂房及设备安装	7,373,276.47		7,373,276.47	42,787,190.97		42,787,190.97
马来西亚 J-STAR-待安装设备	1,493,675.25		1,493,675.25	426,014.38		426,014.38
马来西亚厂房工程	1,871,863.59		1,871,863.59	81,817.24		81,817.24
海仕凯厂房工程				31,131,717.99		31,131,717.99
梅渚智慧办公项目				78,254,281.21		78,254,281.21
METMO 新生产线工程	5,403,199.21		5,403,199.21	17,167,282.82		17,167,282.82
致优汽车-待安装设备	119,266.06		119,266.06	2,267,520.00		2,267,520.00
北森招聘管理软件实施工程				44,247.79		44,247.79
美国 J-Star 仓库建设工程				307,835.32		307,835.32
奥地利生产线安装	814,261.07		814,261.07	2,675,076.45		2,675,076.45
奥地利 LDAT SAP 实施项目	10,859,365.27		10,859,365.27	5,516,974.86		5,516,974.86
匈牙利厂房工程	9,952,942.67		9,952,942.67			
LEG-待安装设备	1,150,101.18		1,150,101.18			
LDNA-待安装设备	443,370.25		443,370.25			
合计	59,542,986.46		59,542,986.46	181,004,959.03		181,004,959.03

3、重要的在建工程项目本期变动情况

项目名称	预 算 数	上年年末余额	本期增加 金额	本期转入固定 资产金额	本期其他减 少金额	期末余额	工程累计 投入占预 算比例 (%)	工程 进度	利息资本 化累计 金额	其中：本 期利息资 本化金额	本期利息 资本化率 (%)	资金来源
美国 J-STAR 厂房及设备安装		42,787,190.97				42,787,190.97		在建				
海仕帆厂房工程		31,131,717.99				31,131,717.99		在建				
梅渚智慧办公项目		78,254,281.21	66,256,347.97	144,510,629.18				在建				
METMO 新生产线工程		17,167,282.82				17,167,282.82		在建				
合计		169,340,472.99	66,256,347.97	144,510,629.18		91,086,191.78						

### (十五) 使用权资产

#### 1、 使用权资产情况

项目	房屋及建筑物	合计
1. 账面原值		
(1) 上年年末余额	62,913,838.39	62,913,838.39
(2) 本期增加金额	1,570,381.69	1,570,381.69
—新增租赁	1,570,381.69	1,570,381.69
(3) 本期减少金额	2,595,061.48	2,595,061.48
—租赁到期	1,197,641.94	1,197,641.94
—汇率变动	1,397,419.54	1,397,419.54
(4) 期末余额	61,889,158.60	61,889,158.60
2. 累计折旧		
(1) 上年年末余额	16,319,922.94	16,319,922.94
(2) 本期增加金额	9,485,418.63	9,485,418.63
—计提	8,442,721.89	8,442,721.89
—计汇率变动	1,042,696.74	1,042,696.74
(3) 本期减少金额	1,197,641.94	1,197,641.94
—租赁到期	1,197,641.94	1,197,641.94
(4) 期末余额	24,607,699.63	24,607,699.63
3. 减值准备		
(1) 上年年末余额		
(2) 本期增加金额		
—计提		
(3) 本期减少金额		
(4) 期末余额		
4. 账面价值		
(1) 期末账面价值	37,281,458.97	37,281,458.97
(2) 上年年末账面价值	46,593,915.45	46,593,915.45

### (十六) 无形资产

#### 1、 无形资产情况

项目	土地使用权	软件	商标权	专利技术	客户关系	合计
1. 账面原值						

浙江捷昌线性驱动科技股份有限公司  
二〇二三年度  
财务报表附注

项目	土地使用权	软件	商标权	专利技术	客户关系	合计
(1) 上年年末余额	94,814,587.47	37,590,806.12	59,266,981.59	88,911,558.53	30,359,661.00	310,943,594.71
(2) 本期增加金额		10,456,238.30	712,252.74	5,084,639.45	1,784,467.00	18,037,597.49
—购置		3,046,172.48		42,887.86		3,089,060.34
—在建工程转入		4,207,490.21				4,207,490.21
—汇率变动		3,202,575.61	712,252.74	5,041,751.59	1,784,467.00	10,741,046.94
(3) 本期减少金额						
—处置						
(4) 期末余额	94,814,587.47	48,047,044.42	59,979,234.33	93,996,197.98	32,144,128.00	328,981,192.20
2. 累计摊销						
(1) 上年年末余额	11,874,246.81	11,192,334.56	10,274,606.77	28,445,429.91	9,609,833.48	71,396,451.53
(2) 本期增加金额	5,352,904.69	1,935,978.83	7,344,936.85	19,633,883.93	6,964,165.70	41,231,870.00
—计提	5,352,904.69	1,806,606.69	6,579,345.82	17,522,972.80	6,252,464.80	37,514,294.80
—汇率变动		129,372.14	765,591.03	2,110,911.13	711,700.90	3,717,575.20
(3) 本期减少金额						
—处置						
—汇率变动						
(4) 期末余额	17,227,151.50	13,128,313.39	17,619,543.62	48,079,313.84	16,573,999.18	112,628,321.53
3. 减值准备						
(1) 上年年末余额						
(2) 本期增加金额						
—计提						
—汇率变动						
(3) 本期减少金额						
—处置						
—汇率变动						
(4) 期末余额						
4. 账面价值						
(1) 期末账面价值	77,587,435.97	34,918,731.03	42,359,690.71	45,916,884.14	15,570,128.82	216,352,870.67
(2) 上年年末账面价值	82,940,340.66	26,398,471.56	48,992,374.82	60,466,128.62	20,749,827.52	239,547,143.18

(十七) 商誉

1、 商誉变动情况

被投资单位名称 或形成商誉的 事项	上年年末余额	本期增加		本期减少		期末余额
		企业合并形 成的	计提形成的	处置	汇率变动	
账面原值						
Logic Endeavor Group GmbH	213,679,201.88				-12,559,543.55	226,238,745.43
小计	213,679,201.88				-12,559,543.55	226,238,745.43
减值准备						
Logic Endeavor Group GmbH			90,749,360.96			90,749,360.96
小计			90,749,360.96			90,749,360.96
账面价值	213,679,201.88		-90,749,360.96		-12,559,543.55	135,489,384.47

2、 商誉所属资产组或资产组组合的构成、所属经营分部的相关信息

名称	所属资产组或资产组组 合的构成及依据	所属经营分部及依据	是否与以前年度保持 一致
Logic Endeavor Group GmbH 包含商誉的相关 资产组	所属资产组或资产组组 合是能够从企业合并 的协同效应中受益的资 产组或资产组组合：包 括：固定资产、在建工 程、无形资产、商誉	Logic Endeavor Group GmbH	是

### 3、可收回金额的具体确定方法

可收回金额按公允价值减去处置费用后的净额确定：

项目	账面价值	可收回金额	减值金额	预测期的年限	预测期内的关键参数（增长率、利润率等）	预测期内的关键参数的确定依据	稳定期的关键参数（增长率、利润率、折现率等）	稳定期的关键参数的确定依据
Logic Endeavor Group GmbH 包含商誉的相类资产组	534,008,240.96	443,258,880.00	90,749,360.96	2024-2028 年	增长率： 23.42%、 43.93%、 27.74%、 21.08%、3.96%； 利润率：- 22.19%、- 6.99%、4.02%、 9.87%、10.11%	增长率及利润率系管理层通过历史经营情况以及未来经营规划及目标销售情况进行预测；折现率通过对基准日无风险利率水平及风险调整值等影响因素的分析，同时考虑资产组经营单位的发展水平、竞争地位等因素综合分析确定	增长率：0%；利润率：10.54%；折现率：10.84%	增长率及利润率系管理层通过历史经营情况以及未来经营规划及目标销售情况，对公司营业收入及利润总额进行的预测；折现率通过对基准日无风险利率水平及风险调整值等影响因素的分析，同时考虑资产组经营单位的发展水平、竞争地位等因素综合分析确定

### 4、业绩承诺完成情况

无业绩承诺事项。

**(十八) 长期待摊费用**

项目	上年年末余额	本期增加金额	本期摊销金额	汇率变动	期末余额
厂区附属设施工程摊销	1,122,351.89	909,379.94	280,004.97		1,751,726.86
特许权使用费摊销	208,882.77		48,801.04		160,081.73
排污权摊销	1,012,602.83		250,394.00		762,208.83
装修工程及其他摊销	4,009,419.30	5,116,260.60	3,825,776.58	-21,305.35	5,321,208.67
合计	6,353,256.79	6,025,640.54	4,404,976.59	-21,305.35	7,995,226.09

**(十九) 递延所得税资产和递延所得税负债**

**1、 未经抵销的递延所得税资产**

项目	期末余额		上年年末余额	
	可抵扣暂时性差异	递延所得税资产	可抵扣暂时性差异	递延所得税资产
资产减值准备	31,450,549.24	9,242,011.44	37,263,726.91	7,389,179.78
内部交易未实现利润	122,603,093.88	26,153,430.27	87,126,948.82	19,505,051.52
可抵扣亏损	264,049,042.12	61,418,153.22	137,414,393.82	29,077,759.79
政府补助	45,873,619.04	7,035,902.82	32,329,041.03	4,972,343.82
股权激励	66,582.00	9,987.30	28,778,577.17	4,456,641.78
预提质保金	26,687,996.45	6,671,999.11	25,474,858.35	6,368,714.58
预提捐赠支出	1,500,000.00	225,000.00	3,000,000.00	450,000.00
交易性金融负债公允价值变动	2,155,250.00	538,812.50	2,340,600.00	585,150.00
租赁负债可抵扣差异	41,825,429.87	10,532,429.04		
合计	536,211,562.60	121,827,725.70	353,728,146.10	72,804,841.27

**2、 未经抵销的递延所得税负债**

项目	期末余额		上年年末余额	
	应纳税暂时性差异	递延所得税负债	应纳税暂时性差异	递延所得税负债
非同一控制企业合并资产评估增值	122,613,143.76	30,653,285.94	155,910,706.20	38,977,676.55
固定资产加速折旧	28,444,159.67	4,266,623.95	31,568,016.13	4,735,202.42
使用权资产可抵扣差异	37,281,458.97	9,395,135.34		
合计	188,338,762.40	44,315,045.23	187,478,722.33	43,712,878.97

### 3、以抵销后净额列示的递延所得税资产或负债

项目	期末		上年年末	
	递延所得税资产和负债互抵金额	抵销后递延所得税资产或负债余额	递延所得税资产和负债互抵金额	抵销后递延所得税资产或负债余额
递延所得税资产	25,128,716.64	96,699,009.06		72,804,841.27
递延所得税负债	25,128,716.64	19,186,328.59		43,712,878.97

### 4、未确认递延所得税资产明细

项目	期末余额	上年年末余额
可抵扣暂时性差异	14,713,992.42	1,594,271.43
可抵扣亏损	46,750,948.22	99,915,180.91
合计	61,464,940.64	101,509,452.34

### 5、未确认递延所得税资产的可抵扣亏损将于以下年度到期

年份	期末余额	上年年末余额	备注
2023年	1,964,233.67	13,808,667.20	
2024年	1,372,036.33	31,986,694.32	
2025年	649,939.51	20,749,585.48	
2026年	5,703,469.50	10,309,349.73	
2027年	1,051,196.38	23,060,884.18	
2028年	6,862,373.89		
2029年			
2030年			
2031年			
2032年	17,094,106.07		高新企业子公司亏损
2033年	12,053,592.87		高新企业子公司亏损
合计	46,750,948.22	99,915,180.91	

### (二十) 其他非流动资产

项目	期末余额			上年年末余额		
	账面余额	减值准备	账面价值	账面余额	减值准备	账面价值
预付设备工程款	11,663,440.76		11,663,440.76	3,311,070.43		3,311,070.43

浙江捷昌线性驱动科技股份有限公司  
二〇二三年度  
财务报表附注

项目	期末余额			上年年末余额		
	账面余额	减值准备	账面价值	账面余额	减值准备	账面价值
“内保外贷”保证金 存单及利息				796,986,226.61		796,986,226.61
定期存单及利息	210,995,068.49		210,995,068.49	43,224,958.93		43,224,958.93
合计	222,658,509.25		222,658,509.25	843,522,255.97		843,522,255.97

(三十一) 所有权或使用权受到限制的资产

项目	期末				上年年末			
	账面余额	账面价值	受限类型	受限情况	账面余额	账面价值	受限类型	受限情况
货币资金	40,519,043.51	40,519,043.51	承兑汇票保证金	受限	64,903,196.26	64,903,196.26	承兑汇票保证金	受限
货币资金	10,147,362.75	10,147,362.75	海关监管保证金	受限	9,889,732.00	9,889,732.00	海关监管保证金	受限
货币资金	16,000.00	16,000.00	支付宝-1688 保证金	受限	16,000.00	16,000.00	支付宝-1688 保证金	受限
货币资金	23,000.00	23,000.00	ETC 冻结款	受限				
应收票据	975,000.00	975,000.00	质押银行承兑汇票	受限				
应收票据	23,830,037.66	23,830,037.66	已背书或贴现承兑汇票	受限				
应收款项融资	5,107,828.55	5,107,828.55	质押银行承兑汇票	受限				
其他应收款	2,466,400.00	2,343,080.00	海关监管保证金	受限				
其他非流动资产					755,640,000.00	755,640,000.00	存单质押	受限
一年内到期的非流动资产	575,640,000.00	575,640,000.00	存单质押	受限				
固定资产	177,492,774.99	162,838,433.79	抵押借款	受限	181,535,604.11	172,038,128.70	抵押借款	受限
合计	836,217,447.46	821,439,786.26			1,011,984,532.37	1,002,487,056.96		

**(二十二) 短期借款**

**1、 短期借款分类**

项目	期末余额	上年年末余额
保证借款	328,204,276.65	719,741,385.00
信用借款	611,829,288.26	350,000,000.00
质押借款	9,094,281.66	181,597,481.25
合计	949,127,846.57	1,251,338,866.25

**(二十三) 交易性金融负债**

项目	期末余额	上年年末余额
交易性金融负债	4,495,850.00	2,340,600.00
其中：远期结售汇	4,495,850.00	2,340,600.00
合计	4,495,850.00	2,340,600.00

**(二十四) 应付票据**

种类	期末余额	上年年末余额
银行承兑汇票	207,396,701.37	146,343,414.29
合计	207,396,701.37	146,343,414.29

**(二十五) 应付账款**

**1、 应付账款列示**

项目	期末余额	上年年末余额
应付采购款	419,966,789.93	416,838,437.08
应付设备工程款	28,829,245.48	14,652,866.46
合计	448,796,035.41	431,491,303.54

2、 期末无账龄超过一年或逾期的重要应付账款。

**(二十六) 合同负债**

**1、 合同负债情况**

项目	期末余额	上年年末余额
预收货款	33,867,001.41	35,905,275.62
合计	33,867,001.41	35,905,275.62

(二十七) 应付职工薪酬

1、 应付职工薪酬列示

项目	上年年末余额	本期增加	本期减少	期末余额
短期薪酬	85,672,857.75	621,839,305.33	610,573,848.54	96,938,314.54
离职后福利-设定提存计划	3,744,666.14	44,362,988.03	43,468,060.60	4,639,593.57
合计	89,417,523.89	666,202,293.36	654,041,909.14	101,577,908.11

2、 短期薪酬列示

项目	上年年末余额	本期增加	本期减少	期末余额
(1) 工资、奖金、津贴和补贴	65,871,065.50	561,206,822.51	551,804,509.29	75,273,378.72
(2) 职工福利费	60,647.16	19,564,737.37	19,151,543.44	473,841.09
(3) 社会保险费	3,951,527.35	26,306,070.30	27,823,845.80	2,433,751.85
其中：医疗保险费	3,062,388.11	23,578,301.68	24,516,029.42	2,124,660.37
工伤保险费	685,687.08	2,524,635.41	2,901,231.01	309,091.48
生育保险费	203,452.16	203,133.21	406,585.37	
(4) 住房公积金	9,864.67	8,237,058.93	8,182,538.36	64,385.24
(5) 工会经费和职工教育经费	15,779,753.07	6,524,616.22	3,611,411.65	18,692,957.64
合计	85,672,857.75	621,839,305.33	610,573,848.54	96,938,314.54

3、 设定提存计划列示

项目	上年年末余额	本期增加	本期减少	期末余额
基本养老保险	3,558,619.02	40,482,205.13	39,878,009.35	4,162,814.80
失业保险费	186,047.12	3,880,782.90	3,590,051.25	476,778.77
合计	3,744,666.14	44,362,988.03	43,468,060.60	4,639,593.57

(二十八) 应交税费

税费项目	期末余额	上年年末余额
增值税	9,795,434.64	4,568,485.82
企业所得税	38,487,242.73	22,144,677.16
个人所得税	646,379.68	1,978,244.63
印花税	501,550.76	521,888.25
城市维护建设税	420,211.03	507,108.67
教育费附加	420,211.02	507,108.67

税费项目	期末余额	上年年末余额
土地使用税	1,563,744.26	1,625,339.02
房产税	4,822,819.11	3,832,507.96
残疾人保障金	1,953,162.29	2,290,240.00
合计	58,610,755.52	37,975,600.18

### (二十九) 其他应付款

项目	期末余额	上年年末余额
应付利息		
应付股利	134,364.44	109,241.16
其他应付款项	51,978,731.89	63,832,298.18
合计	52,113,096.33	63,941,539.34

#### 1、 应付股利

项目	期末余额	上年年末余额
普通股股利	134,364.44	109,241.16
合计	134,364.44	109,241.16

#### 2、 其他应付款项

##### (1) 按款项性质列示

项目	期末余额	上年年末余额
股权激励款	36,088,915.40	51,069,089.94
其他暂收款	15,889,816.49	12,763,208.24
合计	51,978,731.89	63,832,298.18

### (三十) 一年内到期的非流动负债

项目	期末余额	上年年末余额
一年内到期的应付捐赠款项	1,500,000.00	3,000,000.00
一年内到期的长期借款	295,902,266.61	72,514,514.64
一年内到期的股权收购递延支付款	74,673,440.76	70,527,977.86
一年内到期的租赁负债	9,574,337.71	10,926,002.37
合计	381,650,045.08	156,968,494.87

**(三十一) 其他流动负债**

项目	期末余额	上年年末余额
待转销项税额	1,907,540.50	1,128,157.51
已背书未到期银行承兑汇票	14,681,474.34	
已背书未到期商业承兑汇票	54,281.66	
合计	16,643,296.50	1,128,157.51

**(三十二) 长期借款**

项目	期末余额	上年年末余额
质押借款		437,466,745.28
信用借款	169,469,386.29	92,660,718.77
抵押、担保借款	31,634,339.93	
合计	201,103,726.22	530,127,464.05

**(三十三) 租赁负债**

项目	期末余额	上年年末余额
租赁付款额	35,154,854.55	43,356,908.75
未确认融资费用	-2,903,762.39	-3,429,317.03
合计	32,251,092.16	39,927,591.72

**(三十四) 预计负债**

项目	上年年末余额	本期增加	本期减少	期末余额	形成原因
产品质量保证	25,474,858.35	1,213,138.10		26,687,996.45	
合计	25,474,858.35	1,213,138.10		26,687,996.45	

**(三十五) 递延收益**

项目	上年年末余额	本期增加	本期减少	期末余额	形成原因
政府补助	32,558,747.70	18,559,276.24	5,061,418.23	46,056,605.71	
合计	32,558,747.70	18,559,276.24	5,061,418.23	46,056,605.71	

**(三十六) 股本**

项目	上年年末余额	本期变动增 (+) 减 (-)					期末余额
		发行新股	送股	公积金 转股	其他	小计	
股份总额	384,226,985.00	475,000.00			-106,630.00	368,370.00	384,595,355.00

其他说明:

1、根据公司 2023 年 4 月 23 日召开的第五届董事会第四次会议决议，同意对公司 2019 年限制性股票激励计划首次授予以及预留授予、公司 2022 年限制性股票激励计划首次授予的共计 10 名已离职激励对象已获授但尚未解除限售的限制性股票进行回购注销，其中 2019 年限制性股票激励计划首次授予部分回购价格为 6.25 元/股；2019 年限制性股票激励计划预留授予部分回购价格为 13.38 元/股；2022 年限制性股票激励计划首次授予部分回购价格为 15.94 元/股。公司已实际支付已获授但尚未解锁限制性股票的全部对价，减少注册资本人民币 68,930.00 元，减少资本公积 910,481.86 元。本次减资业经立信会计师事务所（特殊普通合伙）审验，并由其于 2023 年 6 月 12 日出具了信会师报字[2023]第 ZF10959 号验资报告。

2、根据公司 2022 年第一次临时股东大会决议以及第五届董事会第四次会议决议，贵公司向 41 名股权激励对象授予限制性股票 47.50 万股，授予价格为人民币 12.02 元/股。公司实际收到股权激励对象缴纳的认购款合计人民币 5,709,520.19 元，其中新增股本人民币 475,000.00 元，新增资本公积 5,234,500.19 元。本次增资业经立信会计师事务所（特殊普通合伙）审验，并由其于 2023 年 6 月 15 日出具了信会师报字[2023]第 ZF10975 号验资报告。

3、根据公司 2023 年 10 月 25 日召开的第五届董事会第十次会议决议，同意对公司 2022 年股权激励首次授予、公司 2022 年股权激励预留授予的共计 5 名已离职激励对象已获授但尚未解除限售的限制性股票进行回购注销，其中 2022 年股权激励首次授予部分回购价格为 15.68 元/股；2022 年股权激励预留授予部分回购价格为 11.76 元/股。公司已实际支付已获授但尚未解锁限制性股票的全部对价，减少注册资本人民币 37,700.00 元，减少资本公积 475,036.00 元。本次减资业经立信会计师事务所（特殊普通合伙）审验，并由其于 2024 年 1 月 5 日出具了信会师报字[2024]第 ZF10038 号验资报告。

**(三十七) 资本公积**

项目	上年年末余额	本期增加	本期减少	期末余额
股本溢价	2,240,772,121.35	27,327,348.13		2,268,099,469.48
其他资本公积	47,241,930.67	-3,904,347.30	23,106,354.32	20,231,229.05
合计	2,288,014,052.02	23,423,000.83	23,106,354.32	2,288,330,698.53

其他说明，包括本期增减变动情况、变动原因说明：

1、股本溢价本期增加详见附注五（三十六）；

2、其他资本公积本期的其他变动：

（1）当期以权益结算的股份支付费用计入其他资本公积-3,904,347.30元，并根据《国家税务总局关于我国居民企业实行股权激励计划有关企业所得税处理问题的公告》（国家税务总局公告2012年第18号）计算确认股权激励会计与税务纳税差异调整递延所得税资产计入资本公积372,011.48元。

（2）2023年4月23日，公司第五届董事会第四次会议《关于公司2019年限制性股票激励计划首次授予部分第四期和预留授予部分第三期解除限售条件成就的议案》，认为公司2019年限制性股票激励计划首次授予部分第四期和预留授予部分第三期解除限售条件已经成就，同意公司为符合解除限售条件的激励对象统一办理解除限售事宜，共计解除限售1,532,888.00股限制性股票。2023年7月17日，公司第五届董事会第七次会议审议通过了《关于公司2022年限制性股票激励计划首次授予部分第一类激励对象第一期解除限售条件成就的议案》，认为本激励计划首次授予部分第一类激励对象第一个解除限售期解除限售条件已经成就，同意公司为符合解除限售条件的第一类激励对象统一办理解除限售事宜，共计解除限售354,900股限制性股票。上述解除限售部分的股份支付费用23,478,365.80元转入股本溢价，解除限售部分的限制性股票对应的库存股14,041,220.20元冲抵其他应付款。

### （三十八）库存股

项目	上年年末余额	本期增加	本期减少	期末余额
限制性股票回购义务	51,569,889.27	5,709,500.19	21,190,474.06	36,088,915.40
合计	51,569,889.27	5,709,500.19	21,190,474.06	36,088,915.40

其他说明，包括本期增减变动情况、变动原因说明：

本期变动详见附注五（三十六）、（三十七）。

(三十九) 其他综合收益

项目	上年年末余额	本期金额						期末余额
		本期所得税前 发生额	减：前期计入其他 综合收益当期转入 损益	减：所得 税费用	税后归属于 母公司	税后归属 于少数 股东	减：前期计入其他综 合收益当期转入留存 收益	
1. 不能重分类进损 益的其他综合收益								
2. 将重分类进损益 的其他综合收益	-60,939,581.71	35,042,658.01			35,042,658.01			-25,896,923.70
其中：外币财务报 表折算差额	-60,939,581.71	35,042,658.01			35,042,658.01			-25,896,923.70
其他综合收益合计	-60,939,581.71	35,042,658.01			35,042,658.01			-25,896,923.70

**(四十) 盈余公积**

项目	上年年末余额	本期增加	本期减少	期末余额
法定盈余公积	161,556,882.78	30,740,794.72		192,297,677.50
合计	161,556,882.78	30,740,794.72		192,297,677.50

**(四十一) 未分配利润**

项目	本期金额	上期金额
调整前上年年末未分配利润	1,252,154,167.06	1,027,995,167.68
调整年初未分配利润合计数（调增+，调减-）		
调整后年初未分配利润	1,252,154,167.06	1,027,995,167.68
加：本期归属于母公司所有者的净利润	205,962,500.74	327,751,652.94
减：提取法定盈余公积	30,740,794.72	19,572,676.86
应付普通股股利	100,004,594.30	84,019,976.70
期末未分配利润	1,327,371,278.78	1,252,154,167.06

说明：根据公司 2023 年 5 月股东大会决议，以 2022 年年度权益分配股权登记日的总股本为基数，向全体股东每 10 股派发现金股利 2.60 元（含税），本次权益分派共派发现金红利 100,004,594.30 元。

**(四十二) 营业收入和营业成本**

**1、 营业收入和营业成本情况**

项目	本期金额		上期金额	
	收入	成本	收入	成本
主营业务	3,019,923,878.70	2,147,602,647.25	2,993,290,687.96	2,195,109,670.45
其他业务	14,067,161.84	1,692,514.12	13,301,157.69	3,256,866.88
合计	3,033,991,040.54	2,149,295,161.37	3,006,591,845.65	2,198,366,537.33

营业收入明细：

项目	本期金额	上期金额
主营业务收入	3,019,923,878.70	2,993,290,687.96
其中：线性驱动行业	3,019,923,878.70	2,993,290,687.96
其他业务收入	14,067,161.84	13,301,157.69
其中：房租收入	2,303,908.38	5,579,294.62
其他收入	11,763,253.46	7,721,863.07
合计	3,033,991,040.54	3,006,591,845.65

**(四十三) 税金及附加**

项目	本期金额	上期金额
城市维护建设税	4,506,839.03	3,683,894.23
教育费附加	4,506,838.98	3,683,894.16
房产税	5,779,460.70	4,024,540.53
土地使用税	1,292,876.16	899,149.50
印花税	2,537,606.33	1,733,864.25
其他	717,095.06	16,932.99
合计	19,340,716.26	14,042,275.66

**(四十四) 销售费用**

项目	本期金额	上期金额
职工薪酬	84,369,706.58	84,160,152.39
广告与宣传费	2,892,981.44	3,050,765.35
折旧与摊销	16,025,674.22	14,732,105.22
展览费	6,815,627.51	5,181,552.89
差旅费	10,472,843.85	7,330,240.00
业务招待费	2,851,394.91	1,837,855.73
办公费	2,962,761.15	3,335,752.45
租赁费	3,480,581.62	1,578,030.64
报关商检费用	6,025,630.30	3,188,220.08
股份支付费	-1,414,869.43	4,330,006.87
保险费	3,125,369.59	5,040,533.72
试验检测费	7,401,819.81	1,078,221.47
物料消耗费	5,100,372.77	3,326,150.30
其他	23,287,593.98	19,034,535.68
合计	173,397,488.30	157,204,122.79

**(四十五) 管理费用**

项目	本期金额	上期金额
职工薪酬	98,732,494.89	88,391,072.34
中介机构费	7,658,856.26	7,798,320.95
汽车费用	2,137,370.04	2,434,407.01

浙江捷昌线性驱动科技股份有限公司  
二〇二三年度  
财务报表附注

项目	本期金额	上期金额
办公费	10,434,438.00	12,138,516.97
差旅费	3,498,987.27	2,224,200.42
业务招待费	1,795,510.49	3,940,195.98
咨询费	10,827,239.98	10,965,291.51
折旧与摊销	58,359,973.79	42,767,307.58
股份支付费	-380,464.25	5,222,071.56
其他	29,670,928.70	23,706,651.96
合计	222,735,335.17	199,588,036.28

(四十六) 研发费用

项目	本期金额	上期金额
直接投入	33,771,023.80	43,984,243.78
职工薪酬	140,289,601.15	134,728,890.16
折旧及摊销	22,572,044.91	28,394,894.49
股份支付费	-1,368,102.95	5,619,215.77
其他	12,924,079.24	11,740,927.05
合计	208,188,646.15	224,468,171.25

(四十七) 财务费用

项目	本期金额	上期金额
利息费用	47,157,778.73	40,454,715.67
其中：租赁负债利息费用	1,132,222.90	1,252,128.30
减：利息收入	59,750,682.67	60,893,855.32
汇兑损益	7,130,152.24	-92,974,675.13
其他	5,299,438.20	9,868,857.33
合计	-163,313.50	-103,544,957.45

(四十八) 其他收益

项目	本期金额	上期金额
政府补助	53,414,513.29	45,243,674.32
代扣个人所得税手续费	220,921.98	371,278.65
合计	53,635,435.27	45,614,952.97

**(四十九) 投资收益**

项目	本期金额	上期金额
外汇合约及期权交易取得的投资收益	-20,890,988.92	-7,917,966.00
处置理财产品取得的投资收益		938,501.23
定期存单持有期间计提的利息收入	29,732,866.01	28,296,592.06
合计	8,841,877.09	21,317,127.29

**(五十) 公允价值变动收益**

产生公允价值变动收益的来源	本期金额	上期金额
外汇合约及期权公允价值变动	-2,155,250.00	-2,340,600.00
股权交易或有对价公允价值变动收益	7,467,344.08	
合计	5,312,094.08	-2,340,600.00

**(五十一) 信用减值损失**

项目	本期金额	上期金额
应收票据坏账损失	50,231.56	
应收账款坏账损失	2,679,558.05	3,980,696.63
其他应收款坏账损失	-101,129.57	-1,462,247.11
合计	2,628,660.04	2,518,449.52

**(五十二) 资产减值损失**

项目	本期金额	上期金额
存货跌价损失及合同履约成本减值损失	13,040,136.11	8,066,756.76
合同资产减值损失	1,195,979.54	
商誉减值损失	90,749,360.96	
合计	104,985,476.61	8,066,756.76

**(五十三) 资产处置收益**

项目	本期金额	上期金额	计入当期非经常性损益的金额
处置固定资产利得	-1,295,401.67	-4,539,927.35	-1,295,401.67
合计	-1,295,401.67	-4,539,927.35	-1,295,401.67

**(五十四) 营业外收入**

项目	本期金额	上期金额	计入当期非经常性损益的金额
其他	2,445,279.84	1,141,731.51	2,445,279.84
合计	2,445,279.84	1,141,731.51	2,445,279.84

**(五十五) 营业外支出**

项目	本期金额	上期金额	计入当期非经常性损益的金额
对外捐赠	188,428.54	150,000.00	188,428.54
非流动资产毁损报废损失	395,845.22	486,089.26	395,845.22
其他	2,645,073.47	1,454,801.67	2,645,073.47
合计	3,229,347.23	2,090,890.93	3,229,347.23

**(五十六) 所得税费用**

**1、 所得税费用表**

项目	本期金额	上期金额
当期所得税费用	63,358,299.69	62,112,725.91
递延所得税费用	-48,537,221.78	-21,148,853.66
合计	14,821,077.91	40,963,872.25

**2、 会计利润与所得税费用调整过程**

项目	本期金额
利润总额	219,292,807.52
按法定[或适用]税率计算的所得税费用	32,893,921.13
子公司适用不同税率的影响	-8,380,664.36
调整以前期间所得税的影响	-1,847,945.51
非应税收入的影响	
不可抵扣的成本、费用和损失的影响	14,211,839.53
使用前期未确认递延所得税资产的可抵扣亏损的影响	328,196.65
本期未确认递延所得税资产的可抵扣暂时性差异或可抵扣亏损的影响	-18,738,559.74
其他	-3,645,709.79
所得税费用	14,821,077.91

## (五十七) 每股收益

### 1、 基本每股收益

基本每股收益以归属于母公司普通股股东的合并净利润除以本公司发行在外普通股的加权平均数计算：

项目	本期金额	上期金额
归属于母公司普通股股东的合并净利润	205,346,716.74	326,900,733.40
本公司发行在外普通股的加权平均数	382,170,765.00	379,203,027.23
基本每股收益	0.54	0.86
其中：持续经营基本每股收益	0.54	0.86
终止经营基本每股收益		

### 2、 稀释每股收益

稀释每股收益以归属于母公司普通股股东的合并净利润（稀释）除以本公司发行在外普通股的加权平均数（稀释）计算：

项目	本期金额	上期金额
归属于母公司普通股股东的合并净利润（稀释）	205,962,500.74	327,751,652.94
本公司发行在外普通股的加权平均数（稀释）	382,317,837.75	380,687,976.12
稀释每股收益	0.54	0.86
其中：持续经营稀释每股收益	0.54	0.86
终止经营稀释每股收益		

## (五十八) 现金流量表项目

### 1、 与经营活动有关的现金

#### (1) 收到的其他与经营活动有关的现金

项目	本期金额	上期金额
暂收款及收回暂付款	16,250,865.30	13,324,531.37
政府补助	60,747,830.64	58,568,167.05
银行存款利息收入	59,750,682.67	60,893,855.32
其他	2,666,201.82	1,513,010.16
合计	139,415,580.43	134,299,563.90

(2) 支付的其他与经营活动有关的现金

项目	本期金额	上期金额
暂付款与偿还暂收款	15,212,526.37	11,180,881.29
付现成本费用	213,031,637.34	212,542,184.67
其他与经营活动有关的现金	8,132,940.21	1,604,801.67
合计	236,377,103.92	225,327,867.63

2、 与投资活动有关的现金

(1) 收到的其他与投资活动有关的现金

项目	本期金额	上期金额
收回已到期银行定期存单	770,000,000.00	20,000,000.00
存缴托管账户股权收购款		58,018,592.38
合计	770,000,000.00	78,018,592.38

(3) 收到的重要投资活动有关的现金

性质	现金流量表中的列报项目	本期金额	上期金额
收回持有到期定期存单	收回投资收到的现金	70,000,000.00	40,538,520.55
收回理财产品及收益	收回投资收到的现金		30,684,000.19
合计		70,000,000.00	71,222,520.74

(4) 支付的重要投资活动有关的现金

性质	现金流量表中的列报项目	本期金额	上期金额
购入持有到期银行定期存单	投资所支付的现金	250,000,000.00	40,000,000.00
购入远期外汇合约	投资所支付的现金	20,890,988.99	8,922,416.55
购入股权投资基金	投资所支付的现金		10,000,000.00
合计		270,890,988.99	58,922,416.55

3、 与筹资活动有关的现金

(1) 支付的其他与筹资活动有关的现金

项目	本期金额	上期金额
支付的限制性股票回购款	990,936.00	538,530.26
支付的长期租赁款	10,422,297.08	10,004,176.26
合计	11,413,233.08	10,542,706.52

(2) 筹资活动产生的各项负债的变动

项目	上年年末余额	本期增加		本期减少		期末余额
		现金变动	非现金变动	现金变动	非现金变动	
短期借款	1,251,338,866.25	944,240,260.74	1,907,912.47	1,246,943,124.16	1,416,068.73	949,127,846.57
一年内到期的长期借款	73,444,892.46		295,902,266.61	73,444,892.46		295,902,266.61
长期借款	530,127,464.05	143,410,216.92	15,992,708.40	195,066,271.45	293,360,391.70	201,103,726.22
租赁负债	39,927,591.72				7,676,499.56	32,251,092.16
一年内到期的捐赠承诺	1,500,000.00			1,500,000.00		
一年内到期的租赁负债	10,926,002.37		9,554,005.35	10,422,297.08	503,705.29	9,554,005.35

(五十九) 现金流量表补充资料

1、 现金流量表补充资料

补充资料	本期金额	上期金额
1、将净利润调节为经营活动现金流量		
净利润	204,471,729.61	324,020,974.75
加：信用减值损失	2,628,660.04	2,518,449.52
资产减值准备	104,985,476.61	8,066,756.76
固定资产折旧	165,545,416.77	147,094,253.24
使用权资产折旧	8,442,721.89	10,847,792.63
无形资产摊销	37,514,294.80	35,619,988.35
长期待摊费用摊销	4,404,976.59	1,046,109.98
处置固定资产、无形资产和其他长期资产的损失 (收益以“-”号填列)	1,295,401.67	4,789,885.25
固定资产报废损失(收益以“-”号填列)	395,845.22	236,131.36
公允价值变动损失(收益以“-”号填列)	-5,312,094.08	2,340,600.00
财务费用(收益以“-”号填列)	57,980,631.46	41,397,758.01
投资损失(收益以“-”号填列)	-8,841,877.09	-21,317,127.29
递延所得税资产减少(增加以“-”号填列)	-33,289,303.13	-4,190,606.80
递延所得税负债增加(减少以“-”号填列)	-15,131,415.04	-4,878,151.10
存货的减少(增加以“-”号填列)	52,200,037.58	24,896,732.29
经营性应收项目的减少(增加以“-”号填列)	-102,632,631.38	36,629,826.95
经营性应付项目的增加(减少以“-”号填列)	190,836,915.69	-302,076,392.43
其他	9,965,522.19	12,369,852.74
经营活动产生的现金流量净额	675,460,309.40	319,412,834.21
2、不涉及现金收支的重大投资和筹资活动		
债务转为资本		
一年内到期的可转换公司债券		
承担租赁负债方式取得使用权资产	1,570,381.69	10,847,792.63
3、现金及现金等价物净变动情况		
现金的期末余额	2,066,607,036.69	1,639,600,613.16
减：现金的期初余额	1,639,600,613.16	1,373,465,198.57
加：现金等价物的期末余额		
减：现金等价物的期初余额		
现金及现金等价物净增加额	427,006,423.53	266,135,414.59

## 2、 现金和现金等价物的构成

项目	期末余额	上年年末余额
一、现金	2,066,607,036.69	1,639,600,613.16
其中：库存现金	125,168.37	12,488.50
可随时用于支付的数字货币	176,249.75	
可随时用于支付的银行存款	2,065,774,306.31	1,639,588,124.66
可随时用于支付的其他货币资金	531,312.26	
可用于支付的存放中央银行款项		
存放同业款项		
拆放同业款项		
二、现金等价物		
其中：三个月内到期的债券投资		
三、期末现金及现金等价物余额	2,066,607,036.69	1,639,600,613.16
其中：持有但不能由母公司或集团内其他子公司使用的现金和现金等价物		

### 不属于现金及现金等价物的货币资金：

项目	期末余额	上年年末余额	不属于现金及现金等价物的理由
承兑汇票保证金	40,503,043.51	64,903,196.26	使用受限
支付宝-1688 保证金	16,000.00	16,000.00	使用受限
美国海关关税保证金	10,147,362.75	9,889,732.00	使用受限
三个月以上银行定期存单		770,000,000.00	流动性超过三个月
合计	50,666,406.26	844,808,928.26	

## (六十) 外币货币性项目

### 1、 外币货币性项目

项目	期末外币余额	折算汇率	期末折算人民币余额
货币资金			709,760,326.42
其中：美元	50,056,843.16	7.0827	354,537,603.05
欧元	42,722,110.49	7.8592	335,761,610.76
澳元	355,322.06	4.8484	1,722,743.48
日元	41,232,884.00	0.0502	2,070,426.80

浙江捷昌线性驱动科技股份有限公司  
二〇二三年度  
财务报表附注

项目	期末外币余额	折算汇率	期末折算人民币余额
印度卢比	51,413,825.80	0.0851	4,375,316.58
林吉特	4,530,718.75	1.5415	6,984,305.15
英镑	46,294.09	9.0411	418,549.50
港元	99,611.00	0.9062	90,269.48
捷克克朗	431,058.76	0.3184	137,268.11
新加坡元	68,030.31	5.3772	365,812.58
新台币	8,005,081.00	0.2309	1,848,278.96
匈牙利福林	70,539,719.22	0.0205	1,448,141.97
应收账款			259,603,807.94
其中：美元	26,123,587.92	7.08270	185,025,536.16
欧元	9,404,627.59	7.85920	73,912,849.16
日元	5,663,246.00	0.05021	284,368.57
印度卢比	2,794,934.00	0.08510	237,848.88
林吉特	10,232.00	1.54154	15,773.08
港元	62,505.30	0.90622	56,643.55
捷克克朗	218,040.15	0.31844	69,433.60
匈牙利福林	66,000.00	0.02053	1,354.94
应付账款			74,221,081.78
其中：美元	3,127,797.90	7.0827	22,153,254.19
欧元	3,589,417.49	7.8592	28,209,949.94
日元	275,201.00	0.0502	13,818.67
印度卢比	90,263.89	0.0851	7,681.46
林吉特	13,520,726.27	1.5415	20,842,802.94
港元	334,798.70	0.9062	303,401.28
捷克克朗	7,972,971.55	0.3184	2,538,945.62
匈牙利福林	7,366,375.68	0.0205	151,227.68
短期借款			70,829,288.26
其中：欧元	9,012,277.11	7.8592	70,829,288.26
长期借款			101,103,726.22
其中：美元	4,466,423.81	7.0827	31,634,339.93

浙江捷昌线性驱动科技股份有限公司  
二〇二三年度  
财务报表附注

项目	期末外币余额	折算汇率	期末折算人民币余额
欧元	8,839,243.98	7.8592	69,469,386.29
一年内到期的流动负债			295,902,266.61
其中：美元	1,959,947.94	7.0827	13,881,723.27
欧元	35,884,128.58	7.8592	282,020,543.34

(六十一) 租赁

1、 作为承租人

项目	本期金额	上期金额
租赁负债的利息费用	1,132,222.90	1,252,128.30
计入相关资产成本或当期损益的简化处理的短期租赁费用	4,863,502.29	2,884,806.03
计入相关资产成本或当期损益的简化处理的低价值资产租赁费用（低价值资产的短期租赁费用除外）		
计入相关资产成本或当期损益的未纳入租赁负债计量的可变租赁付款额		
其中：售后租回交易产生部分		
转租使用权资产取得的收入		
与租赁相关的总现金流出	15,285,799.37	12,888,982.29
售后租回交易产生的相关损益		
售后租回交易现金流入		
售后租回交易现金流出		

六、 研发支出

(一) 研发支出

项目	本期金额	上期金额
职工薪酬	140,289,601.15	134,728,890.16
耗用材料	33,771,023.80	43,984,243.78
折旧摊销	22,572,044.91	28,394,894.49
其他支出	11,555,976.29	17,360,142.82
合计	208,188,646.15	224,468,171.25
其中：费用化研发支出	208,188,646.15	224,468,171.25
资本化研发支出		

## 七、 合并范围的变更

### (一) 其他原因的合并范围变动

说明其他原因导致的合并范围变动及其相关情况：

公司本期注销巴西子公司 JSTAR DO BRASIL LTDA，自注销之日起不再纳入合并范围。并于 2023 年 12 月通过子公司新加坡 J-STAR MOTION (SINGAPORE) PTE. LTD 在巴西新设孙公司 J-STAR MOTION DO BRASIL TECHNOLOGY LTDA，注册资本 75 万雷亚尔，自成立之日起纳入合并范围。

八、 在其他主体中的权益

(一) 在子公司中的权益

1、 企业集团的构成

子公司名称	注册资本	主要经营地	注册地	业务性质	持股比例(%)		取得方式
					直接	间接	
宁波海仕凯驱动科技有限公司	30,000 万元人民币	宁波慈溪	宁波慈溪	生产	100.00		投资设立
J-STAR MOTION CORPORATION	4,000 万美元	美国	美国	生产、销售	100.00		投资设立
浙江居优智能科技有限公司	3,000 万元人民币	绍兴新昌	绍兴新昌	生产	100.00		投资设立
JIECANG EUROPE GMBH	200 万欧元	德国	德国	销售	100.00		投资设立
株式会社 J-STAR	1,8000 万日元	日本	日本	销售	100.00		投资设立
新昌县捷昌进出口有限公司	500 万元人民币	绍兴新昌	绍兴新昌	销售	100.00		投资设立
台湾捷事达有限公司	2,000 万元新台币	台湾	台湾	销售、研发	100.00		投资设立
浙江仕优驱动科技有限公司	1,500 万元人民币	宁波高新区	宁波高新区	生产	70.00		投资设立
浙江致优汽车科技有限公司	5,000 万元人民币	绍兴新昌	绍兴新昌	生产、销售	80.00		投资设立
J-STAR MOTION (SINGAPORE) PTE. LTD	6,886.1867 万美元	新加坡	新加坡	销售、投资	100.00		投资设立
J-STAR MOTION SDN. BHD.	10,539.1825 万林吉特	马来西亚	马来西亚	生产		100.00	投资设立
JIECANG PVT LTD	1,400 万印度卢比	印度	印度	销售		99.00	投资设立
Logic Endeavor Group GmbH	1.76 万欧元	奥地利	奥地利	投资		100.00	股权投资
LOGICDATA Electronic & Software Entwicklungs GmbH	4 万欧元	奥地利	奥地利	生产、销售		100.00	股权投资
LOGICDATA North America, Inc.	1 万美元	美国	美国	销售		100.00	股权投资
MEITMO s.r.o.	1.2 万捷克克朗	捷克	捷克	生产销售		100.00	股权投资

子公司名称	注册资本	主要经营地	注册地	业务性质	持股比例(%)		取得方式
					直接	间接	
LogicData International	1.75 万欧元	奥地利	奥地利	投资		100.00	股权投资
Logicdata Asia Limited	10 万港币	香港	香港	销售		100.00	股权投资
J-STAR MOTION DO BRASIL TECHNOLOGY LTDA	75 万雷亚尔	巴西	巴西	销售		100.00	投资设立
J-Star Motion Hungary Kft.	38.5 万欧元	匈牙利	匈牙利	生产		100.00	投资设立
LOGICDATA Hungary Kft.	300 万匈牙利福林	匈牙利	匈牙利	生产		100.00	投资设立

九、 政府补助

(一) 政府补助的种类、金额和列报项目

1、 计入当期损益的政府补助

与资产相关的政府补助

资产负债表列报项目	政府补助金额	计入当期损益或冲减相关成本费用 损失的金额		计入当期损益或冲 减相关成本费用损 失的项目
		本期金额	上期金额	
递延收益	54,875,448.35	5,061,418.23	3,254,407.27	其他收益
合计	54,875,448.35	5,061,418.23	3,254,407.27	

与收益相关的政府补助

计入当期损益或冲减相 关成本费用损失的项目	政府补助金额	计入当期损益或冲减相关成本费用损失的金额	
		本期金额	上期金额
与收益相关的政府补助	48,353,095.06	48,353,095.06	41,989,267.05
合计	48,353,095.06	48,353,095.06	41,989,267.05

2、涉及政府补助的负债项目

负债项目	上年年末余额	本期新增补助 金额	本期计入营业 外收入金额	本期转入其他 收益金额	本期冲减成本 费用金额	其他变动	期末余额	与资产相关/ 与收益相关
递延收益	32,558,747.70	18,559,276.24		5,061,418.23			46,056,605.71	与资产相关

## 十、与金融工具相关的风险

### (一) 金融工具产生的各类风险

本公司在经营过程中面临各种金融风险：信用风险、流动性风险和市场风险。上述金融风险以及本公司为降低这些风险所采取的风险管理政策如下所述：

董事会全面负责风险管理目标和政策的确定，并对风险管理目标和政策承担最终责任，但是董事会已授权本公司财务部门设计和实施能确保风险管理目标和政策得以有效执行的程序。董事会通过财务部门主管递交的月度报告来审查已执行程序的有效性以及风险管理目标和政策的合理性。本公司的内部审计师也会审计风险管理的政策和程序，并且将有关发现汇报给审计委员会。

本公司风险管理的总体目标是在不过度影响公司竞争力和应变力的情况下，制定尽可能降低风险的风险管理政策。

#### 1、信用风险

信用风险是指交易对手未能履行合同义务而导致本公司发生财务损失的风险。本公司信用风险主要产生于货币资金、应收票据、应收账款、应收款项融资、合同资产、其他应收款等。于资产负债表日，本公司金融资产的账面价值已代表其最大信用风险敞口。

本公司货币资金主要为存放于声誉良好并拥有较高信用评级的国有银行和其他大中型上市银行的银行存款，本公司认为其不存在重大的信用风险，几乎不会产生因银行违约而导致的重大损失。

此外，对于应收票据、应收账款、应收款项融资、合同资产和其他应收款等，本公司设定相关政策以控制信用风险敞口。本公司基于对客户的财务状况、从第三方获取担保的可能性、信用记录及其他因素诸如目前市场状况等评估客户的信用资质并设置相应信用期。本公司会定期对客户信用记录进行监控，对于信用记录不良的客户，本公司会采用书面催款、缩短信用期或取消信用期等方式，以确保本公司的整体信用风险在可控的范围内。

#### 2、流动性风险

流动性风险是指企业在履行以交付现金或其他金融资产的方式结算的义务时发生资金短缺的风险。

本公司的政策是确保拥有充足的现金以偿还到期债务。流动性风险由本公司的财务部门集中控制。财务部门通过监控现金余额、可随时变现的有价证券以及对未来 12 个月现金流量的滚动预测，确保公司在所有合理预测的情况下拥有充足的资金偿还债务。同时持续监控公司是否符合借款协议的规定，从主要金融机构获得提供足够备用资金的承诺，以满足短期和长期的资金需求。

本公司各项金融负债以未折现的合同现金流量按到期日列示如下：

项目	期末余额					未折现合同金额合计	账面价值
	即时偿还	1年以内	1-2年	2-5年	5年以上		
短期借款		949,127,846.57				949,127,846.57	949,127,846.57
交易性金融负债		4,495,850.00				4,495,850.00	4,495,850.00
应付票据		207,396,701.37				207,396,701.37	207,396,701.37
应付账款		448,796,035.41				448,796,035.41	448,796,035.41
其他应付款		51,978,731.89				51,978,731.89	51,978,731.89
租赁负债		9,574,337.71	11,143,699.33	24,011,155.22		44,729,192.26	41,825,429.87
长期借款		295,902,266.61	162,900,447.96	50,780,187.59	9,584,978.62	519,167,880.79	497,005,992.83
合计		1,967,271,769.56	174,044,147.29	74,791,342.81	9,584,978.62	2,225,692,238.28	2,200,626,587.94

项目	上年年末余额					未折现合同金额合计	账面价值
	即时偿还	1年以内	1-2年	2-5年	5年以上		
短期借款		1,251,338,866.25				1,251,338,866.25	1,251,338,866.25
交易性金融负债		2,340,600.00				2,340,600.00	2,340,600.00
应付票据		146,343,414.29				146,343,414.29	146,343,414.29
应付账款		431,491,303.54				431,491,303.54	431,491,303.54
其他应付款		63,832,298.18				63,832,298.18	63,832,298.18
长期应付款		73,527,977.86				73,527,977.86	73,527,977.86
租赁负债		10,926,002.37	17,860,126.70	19,858,193.28	2,209,271.74	50,853,594.09	39,927,591.72
长期借款		72,514,514.64	456,910,565.95	60,275,526.89	12,941,371.21	602,641,978.69	530,127,464.05
合计		2,052,314,977.13	474,770,692.65	80,133,720.17	15,150,642.95	2,622,370,032.90	2,538,929,515.89

### 3、 市场风险

金融工具的市场风险是指金融工具的公允价值或未来现金流量因市场价格变动而发生波动的风险，包括汇率风险、利率风险和其他价格风险。

#### (1) 利率风险

利率风险是指金融工具的公允价值或未来现金流量因市场利率变动而发生波动的风险。

固定利率和浮动利率的带息金融工具分别使本公司面临公允价值利率风险及现金流量利率风险。本公司根据市场环境来决定固定利率与浮动利率工具的比例，并通过定期审阅与监察维持适当的固定和浮动利率工具组合。必要时，本公司会采用利率互换工具来对冲利率风险。

于2023年12月31日，在其他变量保持不变的情况下，如果以浮动利率计算的借款利率上升或下降100个基点，则本公司的净利润将减少或增加1,289.41万元（2022年12月31日：1,528.41万元）。管理层认为100个基点合理反映了下一年度利率可能发生变动的合理范围。

#### (2) 汇率风险

汇率风险是指金融工具的公允价值或未来现金流量因外汇汇率变动而发生波动的风险。

本公司持续监控外币交易和外币资产及负债的规模，以最大程度降低面临的外汇风险。此外，公司还可能签署远期外汇合约或货币互换合约以达到规避汇率风险的目的。本公司面临的汇率风险主要来源于以美元计价的金融资产和金融负债，外币金融资产和外币金融负债折算成人民币的金额列示如下：

浙江捷昌线性驱动科技股份有限公司  
二〇二三年度  
财务报表附注

项目	期末余额				上年年末余额			
	美元	欧元	其他外币	合计	美元	欧元	其他外币	合计
外币金融资产：								
货币资金	354,537,603.05	335,761,610.76	19,461,112.61	709,760,326.42	402,885,506.67	208,842,326.23	12,353,813.33	624,081,646.23
应收账款	185,025,536.16	73,912,849.16	665,422.62	259,603,807.94	157,795,358.10	74,543,056.81	1,959,314.82	234,297,729.73
小计	539,563,139.21	409,674,459.92	20,126,535.23	969,364,134.36	560,680,864.77	283,385,383.04	14,313,128.15	858,379,375.96
外币金融负债：								
短期借款		70,829,288.26		70,829,288.26		96,601,874.17		96,601,874.17
应付账款	22,153,254.19	28,209,949.94	23,857,877.65	74,221,081.78	22,998,322.09	37,878,252.28	12,388,005.36	73,264,579.73
一年内到期的非流动负债	13,881,723.27	282,020,543.34		295,902,266.61	19,577,276.02	129,322,044.83	4,508,982.27	153,408,303.12
长期借款	31,634,339.93	69,469,386.29		101,103,726.22	241,781,464.70	288,632,881.57		530,414,346.27
小计	67,669,317.39	450,529,167.83	23,857,877.65	542,056,362.87	284,357,062.81	552,435,052.85	16,896,987.63	853,689,103.29

于 2023 年 12 月 31 日，在所有其他变量保持不变的情况下，如果人民币对美元及欧元升值或贬值 5%，则公司将增加或减少净利润 1,864.09 万元、-143.02 万元（2022 年 12 月 31 日：1,042.77 万元、-1,031.75 万元）。管理层认为 5%合理反映了下一年度人民币对美元可能发生变动的合理范围。

## (二) 金融资产转移

### 1、 金融资产转移情况

金融资产转移方式	已转移金融资产		终止确认情况	终止确认情况的判断依据
	性质	金额		
票据背书或贴现	银行承兑汇票	23,775,756.00	未终止确认	风险与控制权未转移
票据背书或贴现	商业承兑汇票	54,281.66	未终止确认	风险与控制权未转移
票据背书或贴现	银行承兑汇票	21,552,710.30	已终止确认	风险与控制权已转移
合计		45,382,747.96		

### 2、 因转移而终止确认的金融资产

项目	金融资产转移的方式	终止确认金额	与终止确认相关的利得或损失
银行承兑汇票	背书或贴现	21,552,710.30	
合计		21,552,710.30	

### 3、 转移金融资产且继续涉入

项目	金融资产转移的方式	继续涉入的类型	继续涉入形成的资产金额	继续涉入形成的负债金额
银行承兑汇票	背书或贴现	存在追索风险	23,775,756.00	23,775,756.00
商业承兑汇票	背书或贴现	存在追索风险	54,281.66	54,281.66
合计			23,830,037.66	23,830,037.66

## 十一、 公允价值的披露

公允价值计量所使用的输入值划分为三个层次：

第一层次输入值是在计量日能够取得的相同资产或负债在活跃市场上未经调整的报价。

第二层次输入值是除第一层次输入值外相关资产或负债直接或间接可观察的输入值。

第三层次输入值是相关资产或负债的不可观察输入值。

公允价值计量结果所属的层次，由对公允价值计量整体而言具有重要意义的输入值所属的最低层次决定。

**(一) 以公允价值计量的资产和负债的期末公允价值**

项目	期末公允价值			
	第一层次公允价值计量	第二层次公允价值计量	第三层次公允价值计量	合计
<b>一、持续的公允价值计量</b>				
◆交易性金融资产		8,863,781.75		8,863,781.75
1.以公允价值计量且其变动计入当期损益的金融资产		8,863,781.75		8,863,781.75
(1) 衍生金融资产		8,863,781.75		8,863,781.75
2.指定为以公允价值计量且其变动计入当期损益的金融资产				
1.以公允价值计量且其变动计入当期损益的金融资产			10,000,000.00	10,000,000.00
(1) 有限合伙企业份额			10,000,000.00	10,000,000.00

**(二) 持续和非持续第二层次公允价值计量项目，采用的估值技术和重要参数的定性及定量信息**

交易性金融资产基于金融机构提供的产品期末市场估值计算，交易性金融负债基于期末远期外汇合约公开市场报价计算。

**(三) 持续和非持续第三层次公允价值计量项目，采用的估值技术和重要参数的定性及定量信息**

公司期末持有的股权投资基金份额公允价值，参考报表日投资对象净资产确定。

**十二、关联方及关联交易**

**(一) 本公司的母公司情况**

公司的实际控制人为自然人胡仁昌，其直接持有公司 27.39%的股份，并通过新昌县众盛投资有限公司和浙江捷昌控股有限公司间接控制公司 7.33%的表决权，合计拥有公司的表决权比例为 34.72%。

**(二) 本公司的子公司情况**

本公司子公司的情况详见本附注“八、在其他主体中的权益”。

**(三) 其他关联方情况**

其他关联方名称	其他关联方与本公司的关系
浙江闻道智能装备有限公司	同一实际控制人
宁波友道金属制品有限公司	同一实际控制人
WENDAO INTELLIGENT EQUIPMENT KFT.	同一实际控制人

**(四) 关联交易情况**

**1、 购销商品、提供和接受劳务的关联交易**

采购商品/接受劳务情况表

关联方	关联交易内容	本期金额	获批的交易额度	是否超过交易额度	上期金额
浙江闻道智能装备有限公司	购买设备	25,153,590.01	45,000,000.00	否	31,683,260.41
WENDAO INTELLIGENT EQUIPMENT KFT.	购买设备	2,330,120.89	25,000,000.00	否	
宁波友道金属制品有限公司	购买材料	113,228,098.61	150,000,000.00	否	101,897,919.41

出售商品/提供劳务情况表

关联方	关联交易内容	本期金额	上期金额
浙江闻道智能装备有限公司	电力、设备及材料销售	328,567.27	63,517.08
宁波友道金属制品有限公司	废料及工装销售	12,648.32	13,433.63

**2、 关联租赁情况**

本公司作为出租方：

承租方名称	租赁资产种类	本期确认的租赁收入	上期确认的租赁收入
浙江闻道智能装备有限公司	房产	299,559.63	299,559.63
宁波友道金属制品有限公司	房产	1,461,793.76	1,637,330.97

**3、 关键管理人员薪酬**

项目	本期金额	上期金额
关键管理人员薪酬	7,539,480.36	5,737,016.72

(五) 关联方应收应付等未结算项目

1、 应收项目

项目名称	关联方	期末余额		上年年末余额	
		账面余额	坏账准备	账面余额	坏账准备
应收账款					
	浙江闻道智能装备有限公司	6,863.98	343.20	6,505.35	325.27

2、 应付项目

项目名称	关联方	期末账面余额	上年年末账面余额
应付账款			
	宁波友道金属制品有限公司	6,443,392.96	12,563,411.14
	浙江闻道智能装备有限公司	12,286,531.82	10,767,993.94
	WENDAO INTELLIGENT EQUIPMENT KFT.	947,893.05	
应付票据			
	宁波友道金属制品有限公司	5,323,500.00	

十三、 股份支付

(一) 股份支付总体情况

授予对象	本期授予的各项权益工具		本期解锁的各项权益工具		本期行权的各项权益工具		本期失效的各项权益工具	
	数量	金额	数量	金额	数量	金额	数量	金额
董事/高级管理人员、核心技术/业务人员	475,000.00	5,709,500.00	1,532,888.00	14,041,220.20				
合计	475,000.00	5,709,500.00	1,532,888.00	14,041,220.20				

(二) 以权益结算的股份支付情况

授予日权益工具公允价值的确定方法	参考公司股票市价
授予日权益工具公允价值的重要参数	授予数量及公司股价
可行权权益工具数量的确定依据	激励对象在职员工数量
本期估计与上期估计有重大差异的原因	不适用
以权益结算的股份支付计入资本公积的累计金额	20,231,229.05

(三) 股份支付费用

授予对象	本期金额			上期金额		
	以权益结算的 股份支付	以现金结算的 股份支付	合计	以权益结算的 股份支付	以现金结算 的股份支付	合计
董事/高级管理 人员、核心技 术/业务人员	-3,904,347.30		-3,904,347.30	17,377,028.10		17,377,028.10
合计	-3,904,347.30		-3,904,347.30	17,377,028.10		17,377,028.10

十四、承诺及或有事项

(一) 重要承诺事项

1、 资产负债表日存在的重要承诺

(1) 资产抵押情况

2022年9月28日，马来西亚孙公司 J-STAR MOTION SDN. BHD. 与 HSBC BANK MALAYSIA BERHAD 签订抵押借款协议，以原值为 73,266,479.77 林吉特，折合人民币 112,940,278.57 元的房屋建筑物、原值为 41,876,416.75 林吉特，折合人民币 64,552,496.42 元土地所有权进行抵押，为该公司在 HSBC BANK MALAYSIA BERHAD 的借款余额提供担保。截止 2023 年 12 月 31 日，抵押的房屋建筑物账面价值为 63,759,933.42 林吉特，折合人民币 98,285,937.37 元、土地所有权账面价值为 41,876,416.75 林吉特，折合人民币 64,552,496.42 元，J-STAR MOTION SDN. BHD. 在该银行的长期借款余额为 6,422,624.78 美元，折合人民币 31,634,339.93 元。此外，该笔借款由子公司 J-STAR MOTION (SINGAPORE) PTE.LTD. 提供保证担保，担保余额为 17,831,000.00 美元及 5,000,000 林吉特。

(2) 质押资产情况

1) 截止 2023 年 12 月 31 日，公司及子公司宁波海仕凯驱动科技有限公司已向银行缴付保证金的形式开具银行承兑汇票 145,898,795.47 元，相应缴存承

兑汇票保证金 40,519,043.51 元。

2) 截止 2023 年 12 月 31 日,公司在招商银行绍兴嵊州支行办理的低风险票据池业务中,用于质押的银行承兑汇票 6,082,828.55 元,其中:应收款项融资 5,107,828.55 元、应收票据 975,000.00 元。

3) 截止 2023 年 12 月 31 日,公司向平安银行、中信银行绍兴新昌支行贴现银行承兑汇票 9,040,000.00 元、商业承兑汇票 54,281.66 元,期末票据贴现对应的短期借款金额为 9,074,936.40 元。

4) 截止 2023 年 12 月 31 日,子公司美国 J-STAR 由于持有当地海关授权的执照,为保证其合规使用,向银行缴存保证金 1,432,696.96 美元,折合人民币 10,147,362.75 元。

5) 截止 2023 年 12 月 31 日,马来西亚孙公司 J-STAR MOTION SDN. BHD 由于持有当地海关授权的执照,为保证其合规使用,向银行缴存保证金 1,600,000.00 林吉特,折合人民币 2,466,400.00 元。

6) 公司与招商银行嵊州支行签订协议,以“内保外贷”形式,缴纳 575,640,000.00 元的定期存单作为保证金,为全资子公司 J-STAR MOTION (SINGAPORE) PTE. LTD 的借款提供担保,截止 2023 年 12 月 31 日,公司长期借款余额为 3,500 万欧元,折合人民币 275,072,000.00 元。

## (二) 或有事项

### 1、 资产负债表日存在的重要或有事项

2021 年 7 月,公司完成了对 Logic Endeavor Group GmbH 的 100%股权收购。根据公司与 Logic Endeavor Group GmbH 原股东签订的股权转让协议,本次收购价款 7,917.84 万欧元分两期支付,交易对价总额的 88%作为初始购买价在交割日一次性支付,剩余交易对价总额的 12%递延至交割日满两周年之后支付。2021 年 12 月 24 日,公司与招商银行嵊州支行签订《担保合作协议》(适用于银行担保项下——跨境非融资性保函),承诺不以保函履约形式支付 Logic Endeavor Group GmbH 股权交易尾款,并由该行向境外托管人开具跨境非融资性保函。境外托管人根据招商银行嵊州支行出具的保函分批退回公司已缴存在托管账户的股权交易递延支付款项 8,951,347.01 欧元。

## 十五、 资产负债表日后事项

### (一) 利润分配情况

根据公司 2024 年 4 月 22 日董事会决议,拟以 2023 年年度权益分配股权登记日的总股本为基数,向全体股东每 10 股派发现金股利 1.7 元(含税)。

十六、其他重要事项

无。

十七、母公司财务报表主要项目注释

(一) 应收账款

1、 应收账款按账龄披露

账龄	期末余额	上年年末余额
1年以内	835,336,143.76	632,929,768.09
1至2年	3,181,365.35	3,181,640.76
2至3年	697,679.50	1,274,292.10
3年以上		212,350.87
小计	839,215,188.61	637,598,051.82
减：坏账准备	42,530,325.67	33,132,313.47
合计	796,684,862.94	604,465,738.35

2、 应收账款按坏账计提方法分类披露

类别	期末余额				上年年末余额			
	账面余额		坏账准备	账面价值	账面余额		坏账准备	账面价值
	金额	比例 (%)			金额	比例 (%)		
按单项计提坏账准备								
按信用风险特征组合计提坏账准备	839,215,188.61	100.00	42,530,325.67	796,684,862.94	637,598,051.82	33,132,313.47	5.20	604,465,738.35
其中：								
账龄组合	839,215,188.61	100.00	42,530,325.67	796,684,862.94	637,598,051.82	33,132,313.47	5.20	604,465,738.35
合计	839,215,188.61	100.00	42,530,325.67	796,684,862.94	637,598,051.82	33,132,313.47		604,465,738.35

期末无重要的按单项计提坏账准备的应收账款。

按信用风险特征组合计提坏账准备：

组合计提项目：

名称	期末余额		
	应收账款	坏账准备	计提比例 (%)
1年以内	836,813,439.37	41,840,671.97	5.00
1至2年	1,704,069.74	340,813.95	20.00
2至3年	697,679.50	348,839.75	50.00
合计	839,215,188.61	42,530,325.67	

### 3、 本期计提、转回或收回的坏账准备情况

类别	上年年末余额	本期变动金额				期末余额
		计提	收回或转回	转销或核销	其他变动	
账龄组合	33,132,313.47	9,402,434.75		4,422.55		42,530,325.67
合计	33,132,313.47	9,402,434.75		4,422.55		42,530,325.67

### 4、 本期实际核销的应收账款情况

项目	核销金额
实际核销的应收账款	4,422.55

### 5、 按欠款方归集的期末余额前五名的应收账款和合同资产情况

单位名称	应收账款期末余额	合同资产期末余额	应收账款和合同资产期末余额	占应收账款和合同资产期末余额合计数的比例 (%)	应收账款坏账准备和合同资产减值准备期末余额
新昌县捷昌进出口有限公司	477,476,145.29		477,476,145.29	55.32	23,873,807.26
Jstar Motion Sdn Bhd	89,623,319.56		89,623,319.56	10.38	4,481,165.98

单位名称	应收账款期末余额	合同资产期末余额	应收账款和合同资产期末余额	占应收账款和合同资产期末余额合计数的比例(%)	应收账款坏账准备和合同资产减值准备期末余额
J-STAR MOTION CORPORATION	25,675,044.04		25,675,044.04	2.97	1,283,752.20
杭州南得智能科技有限公司	18,391,297.52		18,391,297.52	2.13	919,564.88
东方电气集团东方锅炉股份有限公司	2,131,475.19	12,486,240.00	14,617,715.19	1.69	730,885.76
合计	613,297,281.60	12,486,240.00	625,783,521.60	72.49	31,289,176.08

(二) 其他应收款

项目	期末余额	上年年末余额
应收利息		
应收股利		
其他应收款项	395,332,330.58	319,205,771.31
合计	395,332,330.58	319,205,771.31

1、 其他应收款项

(1) 按账龄披露

账龄	期末余额	上年年末余额
1年以内	90,250,984.40	335,794,680.00
1至2年	313,038,763.85	250,531.64
2至3年	40,000.00	800.00
3年以上	800.00	
小计	403,330,548.25	336,046,011.64
减：坏账准备	7,998,217.67	16,840,240.33
合计	395,332,330.58	319,205,771.31

(2) 按坏账计提方法分类披露

类别	期末余额				上年年末余额				
	账面余额		坏账准备		账面余额		坏账准备		
	金额	比例 (%)	金额	计提比例 (%)	金额	比例 (%)	金额	计提比例 (%)	
按单项计提坏账准备									
按信用风险特征组合计提坏账准备	403,330,548.25	100.00	7,998,217.67	1.98	336,046,011.64	100.00	16,840,240.33	5.01	319,205,771.31
其中：									
无风险组合	299,406,628.32	74.23							
账龄组合	103,923,919.93	25.77	7,998,217.67	7.70	336,046,011.64	100.00	16,840,240.33	5.01	319,205,771.31
合计	403,330,548.25	100.00	7,998,217.67		336,046,011.64	100.00	16,840,240.33		319,205,771.31

期末无重要的按单项计提坏账准备的其他应收款项。

按信用风险特征组合计提坏账准备：

无风险组合计提项目：

名称	期末余额				上年年末余额	
	账面余额	坏账准备	计提比例 (%)	计提依据	账面余额	坏账准备
Jstar Motion Sdn Bhd	180,608,850.00					
J-Star Motion (Singapore) Pte. Ltd.	118,797,778.32					
合计	299,406,628.32					

账龄组合计提项目：

名称	期末余额		
	其他应收款项	坏账准备	计提比例 (%)
1 年以内	85,328,042.09	4,266,402.10	5.00
1 至 2 年	18,555,077.84	3,711,015.57	20.00
2 至 3 年	40,000.00	20,000.00	50.00
3 年以上	800.00	800.00	100.00
合计	103,923,919.93	7,998,217.67	

(3) 坏账准备计提情况

坏账准备	第一阶段	第二阶段	第三阶段	合计
	未来 12 个月预期信用损失	整个存续期预期信用损失(未发生信用减值)	整个存续期预期信用损失(已发生信用减值)	
上年年末余额	16,840,240.33			16,840,240.33
上年年末余额在本期				
--转入第二阶段				
--转入第三阶段				
--转回第二阶段				
--转回第一阶段				
本期计提	-8,842,022.66			-8,842,022.66
本期转回				

坏账准备	第一阶段	第二阶段	第三阶段	合计
	未来 12 个月预期信用损失	整个存续期预期信用损失(未发生信用减值)	整个存续期预期信用损失(已发生信用减值)	
本期转销				
本期核销				
其他变动				
期末余额	7,998,217.67			7,998,217.67

其他应收款项账面余额变动如下：

账面余额	第一阶段	第二阶段	第三阶段	合计
	未来 12 个月预期信用损失	整个存续期预期信用损失(未发生信用减值)	整个存续期预期信用损失(已发生信用减值)	
上年年末余额	336,046,011.64			336,046,011.64
上年年末余额在本期				
--转入第二阶段				
--转入第三阶段				
--转回第二阶段				
--转回第一阶段				
本期新增	67,284,536.61			67,284,536.61
本期终止确认				
其他变动				
期末余额	403,330,548.25			403,330,548.25

(4) 本期计提、转回或收回的坏账准备情况

类别	上年年末余额	本期变动金额				期末余额
		计提	收回或转回	转销或核销	其他变动	
账龄组合	16,840,240.33	-8,842,022.66				7,998,217.67
合计	16,840,240.33	-8,842,022.66				7,998,217.67

(5) 本期无实际核销的其他应收款项情况。

(6) 按款项性质分类情况

款项性质	期末账面余额	上年年末账面余额
关联方往来	399,116,049.68	333,321,170.71
保证金	198,367.00	384,719.00
其他暂付款	4,016,131.57	2,340,121.93
合计	403,330,548.25	336,046,011.64

(7) 按欠款方归集的期末余额前五名的其他应收款项情况

单位名称	款项性质	期末余额	账龄	占其他应收 款项期末余 额合计数的 比例(%)	坏账准备 期末余额
Jstar Motion Sdn Bhd	关联方往来	180,608,850.00	2 年以内	44.78	
J-Star Motion (Singapore) Pte. Ltd.	关联方往来	118,797,778.32	2 年以内	29.45	
LOGICENDEAVORGROUPEGMBH	关联方往来	81,168,071.36	1 年以内	20.12	4,058,403.57
浙江致优汽车科技有限公司	关联方往来	10,000,000.00	2 年以内	2.48	1,926,796.88
浙江仕优驱动科技有限公司	关联方往来	5,000,000.00	2 年以内	1.24	976,305.65
合计		395,574,699.68		98.07	6,961,506.10

(三) 长期股权投资

项目	期末余额			上年年末余额		
	账面余额	减值 准备	账面价值	账面余额	减值准备	账面价值
对子公司投资	1,183,378,511.52		1,183,378,511.52	983,043,359.64		983,043,359.64
合计	1,183,378,511.52		1,183,378,511.52	983,043,359.64		983,043,359.64

浙江捷昌线性驱动科技股份有限公司  
二〇二三年度  
财务报表附注

1、 对子公司投资

被投资单位	上年年末余额	减值准备上年年末余额	本期增减变动			期末余额	减值准备期末余额
			追加投资	减少投资	本期计提减值准备 其他		
宁波海仕凯驱动科技有限公司	321,053,282.24					321,053,282.24	
J-STAR MOTION CORPORATION	274,495,371.89					274,495,371.89	
浙江居优智能科技有限公司	32,829,604.76					32,829,604.76	
JIECANG EUROPE GMBH	15,327,594.67					15,327,594.67	
株式会社 J-STAR	10,946,250.00					10,946,250.00	
新昌县捷昌进出口有限公司	8,894,771.25					8,894,771.25	
浙江仕优驱动科技有限公司	9,500,000.00		1,000,000.00			10,500,000.00	
浙江致优汽车科技有限公司	17,000,000.00		23,000,000.00			40,000,000.00	
J-STAR MOTION (SINGAPORE) PTE. LTD.	288,483,232.33		177,346,203.39			465,829,435.72	
台湾捷事达有限公司	4,513,252.50					4,513,252.50	
合计	983,043,359.64		201,346,203.39			1,184,389,563.03	

#### (四) 营业收入和营业成本

##### 1、营业收入和营业成本情况

项目	本期金额		上期金额	
	收入	成本	收入	成本
主营业务	2,071,341,008.93	1,568,770,962.38	1,931,286,760.21	1,570,846,847.87
其他业务	5,977,109.25	958,505.14	7,204,491.78	3,576,182.60
合计	2,077,318,118.18	1,569,729,467.52	1,938,491,251.99	1,574,423,030.47

##### 营业收入明细：

项目	本期金额	上期金额
主营业务收入	2,071,341,008.93	1,931,286,760.21
其中：线性驱动行业	2,071,341,008.93	1,931,286,760.21
其他业务收入	5,977,109.25	7,204,491.78
其中：房租收入	3,057,867.23	3,346,580.54
其他收入	2,919,242.02	3,857,911.24
合计	2,077,318,118.18	1,938,491,251.99

#### (五) 投资收益

项目	本期金额	上期金额
处置理财产品取得的投资收益		938,501.23
定期存单持有期间的利息收入	29,732,866.08	28,296,592.06
合计	29,732,866.08	29,235,093.29

### 十八、补充资料

#### (一) 当期非经常性损益明细表

项目	金额	说明
非流动性资产处置损益，包括已计提资产减值准备的冲销部分	-1,691,246.89	
计入当期损益的政府补助，但与公司正常经营业务密切相关、符合国家政策规定、按照确定的标准享有、对公司损益产生持续影响的政府补助除外	34,636,991.06	
除同公司正常经营业务相关的有效套期保值业务外，非金融企业持有金融资产和金融负债产生的公允价值变动损益以及处置金融资产和金融负债产生的损益	6,686,627.09	
计入当期损益的对非金融企业收取的资金占用费		
委托他人投资或管理资产的损益		
对外委托贷款取得的损益		

项目	金额	说明
因不可抗力因素，如遭受自然灾害而产生的各项资产损失		
单独进行减值测试的应收款项减值准备转回		
企业取得子公司、联营企业及合营企业的投资成本小于取得投资时应享有被投资单位可辨认净资产公允价值产生的收益		
同一控制下企业合并产生的子公司期初至合并日的当期净损益		
非货币性资产交换损益		
债务重组损益		
企业因相关经营活动不再持续而发生的一次性费用，如安置职工的支出等		
因税收、会计等法律、法规的调整对当期损益产生的一次性影响		
因取消、修改股权激励计划一次性确认的股份支付费用		
对于现金结算的股份支付，在可行权日之后，应付职工薪酬的公允价值变动产生的损益		
采用公允价值模式进行后续计量的投资性房地产公允价值变动产生的损益		
交易价格显失公允的交易产生的收益		
与公司正常经营业务无关的或有事项产生的损益	7,467,344.08	
受托经营取得的托管费收入		
除上述各项之外的其他营业外收入和支出	-167,300.19	
其他符合非经常性损益定义的损益项目		
小计	46,932,415.15	
所得税影响额	11,625,967.81	
少数股东权益影响额（税后）	153,123.42	
合计	35,153,323.92	

(二) 净资产收益率及每股收益

报告期利润	加权平均净资产收益 率（%）	每股收益（元）	
		基本每股收益	稀释每股收益
归属于公司普通股股东的净利润	5.07	0.54	0.54
扣除非经常性损益后归属于公司普通股 股东的净利润	4.21	0.45	0.45

浙江捷昌线性驱动科技股份有限公司  
(加盖公章)  
二〇二四年四月二十二日



330000050131

证书编号  
No. of Certificate

浙江省注册会计师协会

批准注册协会  
Authorized Institute of CPAs

1999 06 30

发证日期  
Date of Issuance

年 月 日

姓名 沈利刚  
Full name

性别 男  
Sex

出生日期 1972-08-24  
Date of birth

工作单位 立信会计师事务所(特殊普通合伙)浙江分所  
Work unit

Wofinghui  
Wofinghui  
Wofinghui

身份证号码 330102197208241212  
Id-arity card No



年度检验登记  
Annual Renewal Registration

本证书经检验合格，继续有效一年。  
This certificate is valid for another year after this renewal.

年度检验登记  
Annual Renewal Registration

本证书经检验合格，继续有效一年。  
This certificate is valid for another year after this renewal.



日

年 月 日



证书编号:  
No. of Certificate 310000062397

批准注册协会:  
Authorized Institute of CPAs 浙江省注册会计师协会

发证日期:  
Date of Issuance 〇 一 月 六 日 三 十 年

姓名  
Full name

陶书成

性别  
Sex

男

出生日期  
Date of birth

1986-10-27


工作单位  
Working unit

立信会计师事务所

特殊普通合伙(杭州分行)

身份证号码  
Identity card No.

420321198610272437



年度检验登记  
Annual Renewal Registration

本证书经检验合格, 继续有效一年。  
This certificate is valid for another year after



〇 一 月 〇 一 日 三 十 年

年度检验登记  
Annual Renewal Registration


本证书经检验合格, 继续有效一年。  
This certificate is valid for another year after



2021.01.01

年 月 日

证书序号:0001247



# 说明

- 1、《会计师事务所执业证书》是证明持有人经财政部门依法审批，准予执行注册会计师法定业务的凭证。
- 2、《会计师事务所执业证书》记载事项发生变动的，应当向财政部门申请换发。
- 3、《会计师事务所执业证书》不得伪造、涂改、出租、出借、转让。
- 4、会计师事务所终止或执业许可注销的，应当向财政部门交回《会计师事务所执业证书》。

# 会计师事务所 执业证书

名称:立信会计师事务所(特殊普通合伙)



首席合伙人:朱建弟

主任会计师:

经营场所:上海市黄浦区南京东路61号四楼

组织形式:特殊普通合伙制

执业证书编号:31000006

批准执业文号:沪财会〔2000〕26号(转制批文 沪财会[2010]82号)

批准执业日期:2000年6月13日(转制日期 2010年12月31日)

发证机关:



二〇一八年六月二日

中华人民共和国财政部制

